



# 2011~2015년 중기재정계획



**부산광역시**  
BUSAN METROPOLITAN CITY



# 목 차

<b>제1장 중기재정계획 개요</b> .....	1
I. 계획의 의의 .....	3
II. 계획수립 및 운영체계 .....	4
<b>제2장 부산의 여건과 발전전략</b> .....	7
I. 도시여건 .....	9
II. 도시 비전과 발전전략 .....	11
<b>제3장 재정운용 여건과 방향</b> .....	13
I. 국가재정 운용 .....	15
II. 우리시 재정운용 .....	18
<b>제4장 중기재정계획</b> .....	25
I. 세입·세출 계획 .....	27
II. 세입·세출 내역 .....	28
III. 회계별 계획 .....	35
IV. 분야별 투자 계획 .....	80
※ 주요사업 현황 .....	115



# 제 1 장

## 중기재정계획 개요



# 제1장 중기재정계획 개요

## I. 계획의 의의

### □ 개념

- 지방자치단체의 발전계획과 수요를 중·장기적으로 반영한 다년도 예산으로서, 효율적인 자원배분을 통한 계획적인 지방재정 운용을 위해 수립하는 5년간의 연동화 계획(Rolling Plan)

### □ 계획수립의 필요성

- 중·장기적 시계에서 시의 비전과 정책 우선순위를 반영하여 발전계획을 수립, 시 재정운용의 기본자료로 활용
- 단년도 예산편성 제도의 미비점 보완과 자원배분의 효율성 증진
- 국가재정운용계획에서 제시하는 중·장기 중점재원 투자방향, 주요사업계획을 반영하고 국가와 우리시의 재정적 연계성 확보

### □ 연혁 및 근거규정

- '88년 : 중기지방재정계획수립 법제화
- '93년 : 연동화계획으로 운영
- '07년 : 사업예산제도와 연계하여 수립

### [ 관련 근거 ]

- ◇ 지방재정법 제33조(중기지방재정계획의 수립 등)
  - 재정을 계획성 있게 운용하기 위하여 매년 중기지방재정계획을 수립
  - 지방자치단체장의 자문에 응하기 위하여 지방재정계획심의위원회 구성·운영
- ◇ 지방재정법 시행령 제45조(예산안의 첨부서류)
  - 지방의회에 제출하는 예산안에 지방재정계획서를 첨부 제출

## II. 계획수립 및 운용체계

계획기간 : 2011~2015(5년)



계획대상

- 대상 : 일반회계 및 특별회계
- 기준 : '11년도 최종예산안(잠정계상)을 기준으로 하되, '12년 이후는 성장률·증가율을 반영한 전망치를 적용

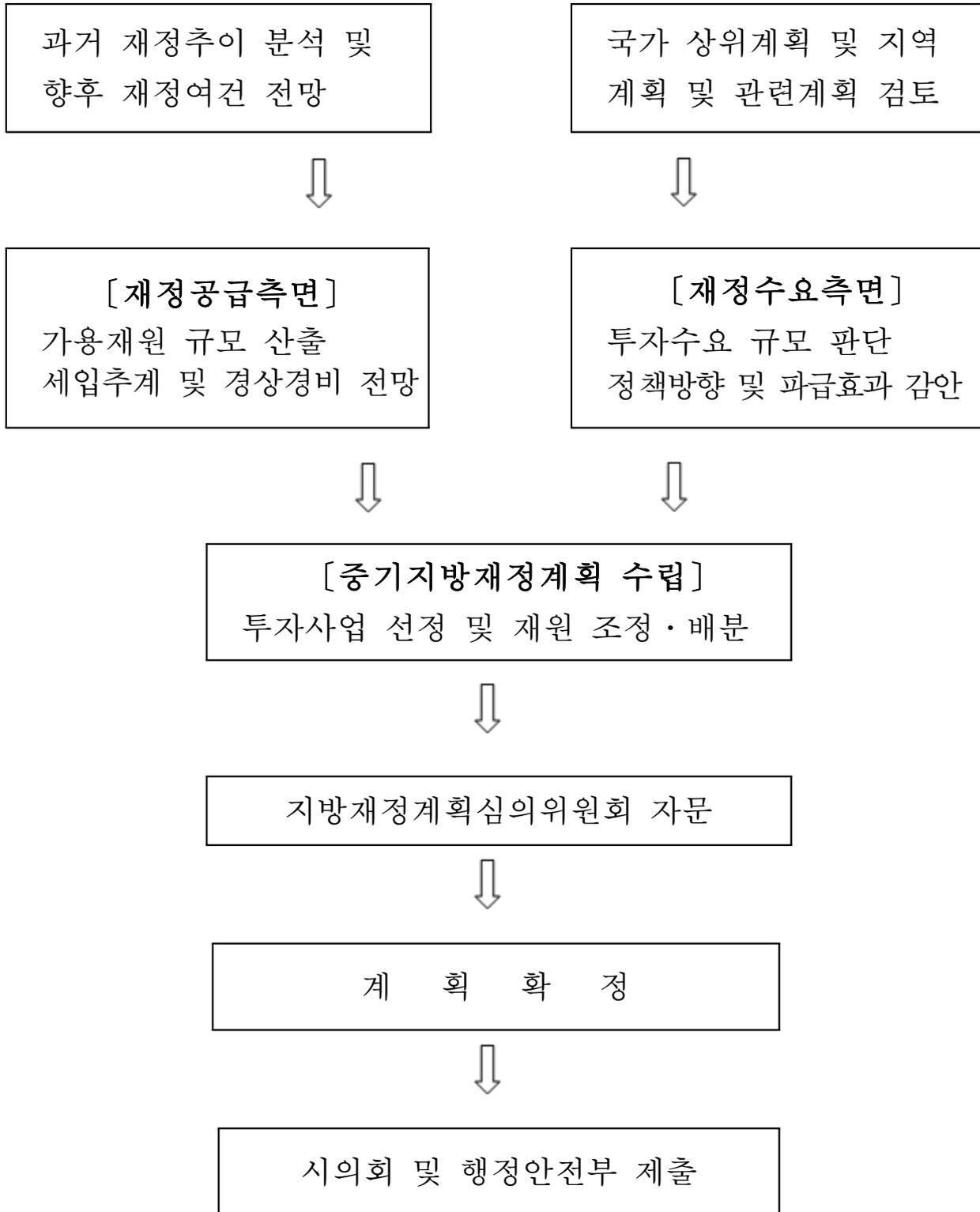
주요내용

- 재정목표 : 재정여건 및 재정운용 방향
- 재정전망 : 세입·세출 추계 및 투자가용재원 전망
- 투자계획 : 분야별 정책방향 및 투자계획 제시

계획방향

- 『2010~2014년 중기지방재정계획('10.11)』 및 『행정안전부 2011~2015년 중기지방재정계획 수립기준('11.7)』에 의거 계획 작성
- 국가 경제성장 추이와 전망, 재정여건 변동 등 재정에 영향을 미치는 제반변수를 종합적으로 분석·반영
- 국가정책 방향의 큰 틀 속에서 자치단체의 실정과 특성에 맞는 비전과 정책을 실현할 수 있는 계획 마련
- 지방재정 운용의 투명성·효율성을 제고하고 재정사업의 성과를 높이기 위해 사업예산제도와 연계하여 수립
- 부산경제 중흥사업에 우선 자원 확보 등 투자효과 극대화를 위한 탄력적 자원배분 주력
- 의회, 전문가, 시민단체 등 각계의 의견을 광범위하게 수렴 반영

## □ 계획수립 체계





## 제 2 장

# 부산의 여건과 발전전략



## 제2장 부산의 여건과 발전전략

### I. 도시여건<sup>1)</sup>

#### □ 기본현황

- 인 구 : 1,371천세대 3,600천명 (전국의 7.1%)
- 면 적 : 767.35km<sup>2</sup> (국토의 0.8%) ※GB 285.76km<sup>2</sup>(행정구역의 37.3%)
- 행정구역 : 15구·1군, 215읍·면·동, 4,468통·리
- 공 무 원 : 16,326명 (시 6,614명, 구·군 9,712명)
- 재정규모('11) : 11조 2,040억원(일반 8조 8,856억원, 특별 2조 3,184억원)

<표 2-1, 2011 제1회 추가경정예산>

(억원)

	계	시	자치구·군
계	112,040	79,251	32,789
일 반 회 계	88,856	58,123	30,733
특 별 회 계	23,184	21,128	2,056

\* 기금은 7,644억원, 지방채 잔액은 2조 8,467억원(2011년 6월말 기준)

#### □ 기반시설

- 도로('10) : 도로율 20.72%(총연장 3,721.<sup>095</sup>km)
- 주택('10) : 보급률 109.3%
- 상수도('10) : 보급률 99.9% (생산능력 2,643천m<sup>3</sup>/일)
- 하수도('10) : 보급률 99.1% (처리용량 2,186천m<sup>3</sup>/일)
- 도시철도('09) : 수송분담률 13.9% (연장 108.5km, 수송인원 86만명/일)

1) 작성기준은 2010. 12. 31. 임

## □ 지역경제

- 산업구조 ('09) : 서비스29%, 제조18.0%, 건설6.4%, 농림어업0.9%, 기타1.8%
- 지역총생산 ('09) : 55조 8,508억원 (전국의 5.2%, 6위)
- 제조업체 ('09) : 3,826개 (중소기업 99.4%), 125천명
- 수출 ('10) : 124억달러 (전국의 2.6%)

## □ 항만수산

- 항만시설('10) : 컨테이너 부두 38선석(북항 20, 신항 18)
- 컨테이너 처리 : 연간 1,418만TEU (전국의 73.6%, 세계 5위)
- 수 산 업 : 4,481척 313천톤 (어선세력, 전국의 52.7%)

## □ 생활환경

- 낙동강 수질 : 물금지역 BOD 2.5 mg/L(Ⅱ등급)
- 대기환경 : 오존 0.026 ppm (기준 0.06이하),  
아황산가스 0.006 ppm (기준 0.02이하)
- 생활폐기물 : 3,229톤/일, 1인당 1일 0.91kg  
재활용 1,442톤 (44.6%), 자원화 769톤 (23.8%)  
소각 691톤 (21.3%), 매립 327톤 (10.1%)

## □ 사회복지

- 기초생활보장수급자 : 145천명 (시 인구의 4%)
- 노인 : 402천명 (시 인구의 11.3%)
- 등록장애인 : 173천명 (시 인구의 4.8%)
- 여성경제활동 : 674천명 (여성 1,809천명의 37.2%)

## II. 도시비전과 발전전략

비  
전

동북아 시대의 해양수도

크고 강한 부산

목  
표

풍요로운 신경제

사람중심 창조도시

함께하는 선진복지

매력있는 생활문화

글로벌 일류부산

스마트  
성장

녹색  
성장

창조  
도시

역  
점  
시  
책

활력이 넘치는  
신경제 육성

동북아 해양물류  
중심도시 기반 강화

사람중심 녹색  
창조도시 구현

건강하고 따뜻한  
행복도시 부산 실현

매력있는 영상·문화  
관광도시 육성

안전하고 편리한  
선진 교통환경 구축

현장중심의 생활  
서비스 시정 구현



제 3 장

재정운용 여건과 방향



# 제3장 재정운용 여건과 방향

## I. 국가재정운용

### 1. 세계경제 전망<sup>2)</sup>

- (2011년) 4% 수준의 완만한 회복세가 이어질 전망이다, 불확실성 지속
  - 미국·유로 등 선진국은 경기회복세가 다소 둔화 예상
    - 미국은 고용·주택시장 회복이 지연되는 가운데, 재정적자, 인플레이 우려 등으로 재정·통화정책 여력이 제약
    - 유럽 주변국의 재정위기가 지속되는 가운데 독일, 프랑스 등 중심국의 경기 회복세도 둔화
  - 중국·인도 등 신흥국은 내수·수출호조로 높은 성장세와 물가 상승세가 지속될 전망
  
- (2012년 이후) 4%대의 완만한 회복세가 이어질 전망
  - 선진국 경기가 점차 회복되는 가운데, 신흥국의 내수확대 등으로 세계경제 성장을 뒷받침할 전망

<표 3-1 세계경제 성장률 전망('11.6월 IMF, %)>

구 분	'10	'11	'12	'13	'14	'15
세 계	5.0	4.3	4.5	4.5	4.6	4.7
선진국	3.0	2.2	2.6	2.5	2.5	2.4
개도국	7.3	6.6	6.4	6.5	6.7	6.7

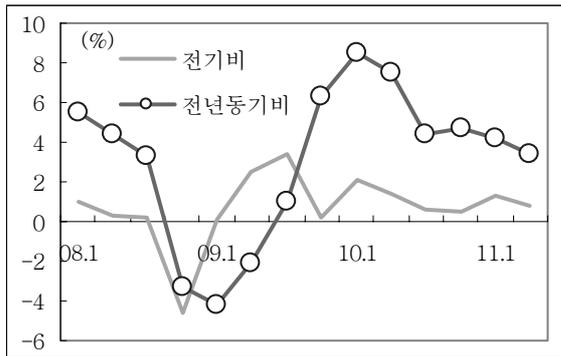
2) 2011~2015 국가재정운용계획 요약 p4 참고(기획재정부)

## 2. 국내경제 전망<sup>3)</sup>

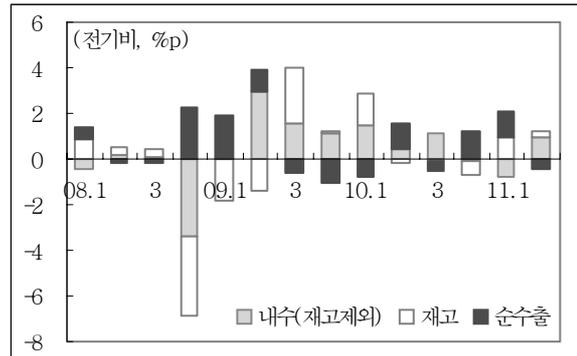
□ (2011년) 경기회복 흐름은 유지, 주요 선진국 재정위기 등에 따른 불확실성 증대

- 수출 호조세가 이어지고 있으나, 기상악화, 건설투자 부진 등으로 내수가 다소 둔화되면서 상반기 전년동기 대비 3.8% 성장
  - 하반기에는 신흥국 중심으로 수출 증가세<sup>4)</sup>가 유지되고, 고용·소득개선 등에 따라 내수가 점차 회복<sup>5)</sup>될 전망
- 다만, 선진국 경기회복 지연, 소비·투자 심리 위축 등 하방 위험도 상존

<그래프3-1> GDP 성장률 추이



<그래프3-2> GDP 성장에 대한 기여도



□ (2012년 이후) 대내외 불확실성 존재하나 잠재 수준 성장세 전망

- 세계경제가 완만한 성장세를 나타내고, 소비·투자 등 내수 회복세를 이어갈 것으로 예상되나, 당초<sup>6)</sup>보다 다소 낮아질 전망
- 생산가능인구 증가세<sup>7)</sup>가 이어지는 가운데, FTA 확대, R&D 투자, 규제완화 등에 힘입어 4% 중반의 성장세 지속 예상

3) 2011 ~ 2015년 국가재정운용계획 요약 p5 참조(기획재정부)

4) 우리나라 수출비중(%), '11. 1~6월) : 신흥국 71.7, 미국 10.1, 유로 11.1

5) 하반기 경제정책방향 발표시('11. 6. 30) 연간 4.5% 성장 전망

6) '10 ~ '14년 계획상 '12~'14년간 5% 내외 성장 전망

7) 생산가능인구 증가율(%) : ('10) 0.7 ('11) 0.6 ('12) 0.4 ('13) 0.2 ('14) 0.2 ('15) 0.2

### 3. 재정운용 방향<sup>8)</sup>

- ◇ 재정건전성을 금융위기 이전 수준으로 조기 복원
- ◇ 건전재정 기조 하에 서민생활 안정 및 지속성장을 위한 미래 대비 투자 등을 위한 지출소요를 차질없이 지원

#### □ 대내외 경제·재정여건 감안시, 균형재정 시기를 앞당겨 조기에 재정건전성을 회복할 필요

- 내년 양대 선거를 앞두고 확대되고 있는 복지요구, 급속한 저출산·고령화 등에 대비하여 재정규율 강화
- 최근 글로벌 재정위기 등에 따라 대외 여건의 불확실성이 높아지고 있어 또 다른 위기에 대한 재정여력 비축 필요
- '10년 재정수지가 당초 계획보다 빠르게 회복(GDP 대비 %, 예산  $\Delta 2.7 \rightarrow$  결산  $\Delta 1.1$ )되는 등 균형재정 조기 달성의 여건도 개선

- 재정수지: 당초 계획을 앞당겨 '13년에 균형재정을 달성
- 국가채무: '13년에 금융위기 이전 수준으로 회복하고, '14년 이후 20%대 후반(GDP 대비) 수준으로 관리

⇒ 세입기반 확충, 지출 생산성 제고, 재정 관리체계 개선 등 재정건전화 노력 강화

#### □ 서민생활 안정 및 지속성장을 위한 전략적 재원배분 강화

- 일자리 창출, 보육·교육 등 서민·취약계층에 대한 맞춤형 복지 서비스 확충 등을 통해 삶의 질 향상 지원
- 녹색성장, 성장동력 확충, 인적자원 개발 등 우리 경제의 성장 기반을 강화해 나가기 위한 분야 지속 지원

⇒ 선택과 집중의 원칙에 따른 전략적·선제적 지원

8) 2011~2015 국가재정운용계획 요약 p9 참고

## II. 우리시 재정운용

### 1. 재정여건

#### □ 사업수요의 급증으로 재정규모 큰 폭으로 신장

- 우리시 재정규모를 살펴보면 일반회계가 연평균 12%로 증가하였고, '09년 예산총계가 8조원을 넘어선 이후 지속적인 성장세를 유지하고 있음

<표 3-2, 재정규모 추이>

(억원, %)

구 분	'07	'08	'09	'10	'11
• 예산총계 (전년대비 %)	68,215 (11.3)	76,037 (11.5)	83,322 (9.6)	84,776 (1.7)	79,251
일반회계 (전년대비 %)	42,653 (10.8)	50,296 (17.9)	56,206 (11.8)	59,843 (6.4)	58,123
특별회계	25,562	25,741	27,116	24,933	21,128
공기업	5,886	6,139	6,551	6,329	5,885
기 타	19,676	19,602	20,565	18,604	15,243

\* 최종예산기준, '11년 1회 추경예산임

- 부산이 전국에서 차지하는 비중(인구 7.1%, GRDP 5.2%)에 비해 국가지원이 상대적으로 부족하고 부동산 중심의 취약한 지방세 구조로 인한 세수입 감소, 도시철도 운영적자 보전액 증가 등으로 투자 가용재원 부족현상이 일정기간 지속될 전망

<표 3-3, 지방교부세, 국고보조금 비율>

(억원, %)

구 분	'07	'08	'09	'10	'11
• 지방교부세(전국)	245,341	306,787	280,998	276,720	274,085
부산광역시 (전국대비 %)	6,751 (2.7)	9,084 (3.0)	10,369 (3.7)	10,527 (3.8)	10,725 (3.9)
• 국고보조금(전국)	425,156	512,201	649,664	626,626	601,031
부산광역시 (전국대비 %)	28,619 (6.7)	30,039 (5.9)	44,810 (6.9)	31,322 (4.9)	29,313 (4.8)

\* 자료 : 2007~ 2011년도 지방자치단체 예산개요 참고

최종예산기준('11년 당초예산기준), 부산광역시는 구·군 포함자료임

## □ 국가재정 의존도 높아지고 있는 추세

- 최근 수년간 중앙정부의 다양한 복지정책 추진으로 복지 분야에 대한 재정수요가 급증하여 국고보조금이 늘어나 세입(일반회계)에서 차지하는 의존수입 비중은 '06년 25.1%에서 '10년 39.4%로 점차 증가한 반면, 자체수입 비중은 감소하는 추세임
- 이는 재정의 경직성 증대와 만성적인 자원 부족현상을 초래하고 있어 지방재정 확충을 위해 자체 수입원을 늘려주는 제도개선과 다양한 자원조달 방안 마련이 절실

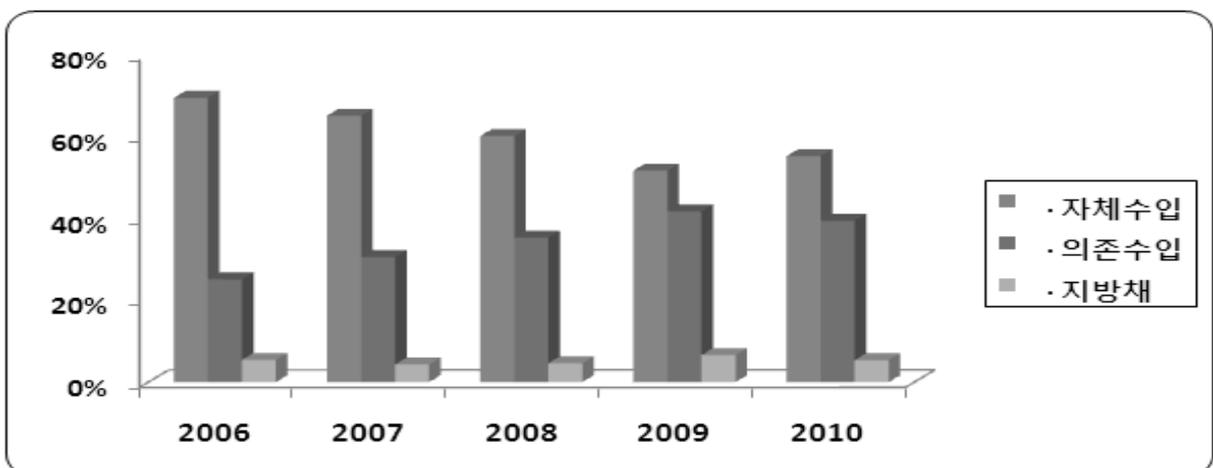
<표 3-4, 일반회계 최근 5년간 세입구성 추이>

(억원, %)

구 분	'06	'07	'08	'09	'10
• 세입총계	38,500	42,653	50,296	56,206	59,842
자체수입 (세입대비 %)	26,745 (69.5)	27,773 (65.1)	30,246 (60.1)	29,063 (51.7)	33,055 (55.2)
지방세 세외수입	22,131 4,614	21,647 6,126	22,824 7,422	23,747 5,316	27,022 6,033
의존수입 (세입대비 %)	9,664 (25.1)	13,035 (30.6)	17,740 (35.3)	23,436 (41.7)	23,578 (39.4)
지방교부세 국고보조금	2,843 6,821	5,022 8,013	6,338 11,402	8,194 15,242	8,879 14,699
지방채 (세입대비 %)	2,091 (5.4)	1,845 (4.3)	2,310 (4.6)	3,707 (6.6)	3,209 (5.4)

\* 최종예산기준

<그래프 3-3, 일반회계 최근 5년간 세입구성 추이>



## □ 경제위기 극복과정과 지역현안 사업 추진으로 지방채 증가

- 최근 5년간('06~'10) 연평균 지방채 발행액은 4,166억원이며 '05년 이후 사회복지비의 급격한 증가로 투자가용 재원 잠식, '06년 부산교통공사 인수, 버스준공영제 도입으로 재정부담 급증. 경제위기 극복과정 및 SOC 등 지역현안 사업 추진과정에서 재정수입 부족분을 보충하기 위한 자금차입의 영향으로 지방채무는 증가 추세이나 '11년 이후에는 발행 대비 상환 규모 증가로 감소 예상

<표 3-5, 최근 5년간 지방채 발행 현황>

(억원)

구 분	'06	'07	'08	'09	'10	평균액
• 총계	2,987	3,982	3,255	5,133	5,475	4,166
일반회계	1,501	2,540	2,230	3,735	3,304	2,662
특별회계	1,486	1,442	1,025	1,398	2,171	1,504
공기업	52	1	-	200	500	151
기타	1,434	1,441	1,025	1,198	1,671	1,354

\* 결산기준

- 지방채무상환비 비율<sup>9)</sup>은 행정안전부의 지방재정분석 결과 바람직한 상태<sup>10)</sup>이며 이는 지방채 상환기금과 통합관리기금의 여유재원 등을 최대한 활용하여 지방채를 조기상환하고 지방채 상환범위 내에서 적정발행 하는 등 지속적인 노력에 따른 결과임

<표 3-6, 지방채무상환비 비율>

(%)

구 분	'06	'07	'08	'09	'10
지방채무상환비 비율	12.24	12.34	11.85	7.11	6.95

\* 자료 : '07 ~ '11년 재정분석 결과보고서(행정안전부)

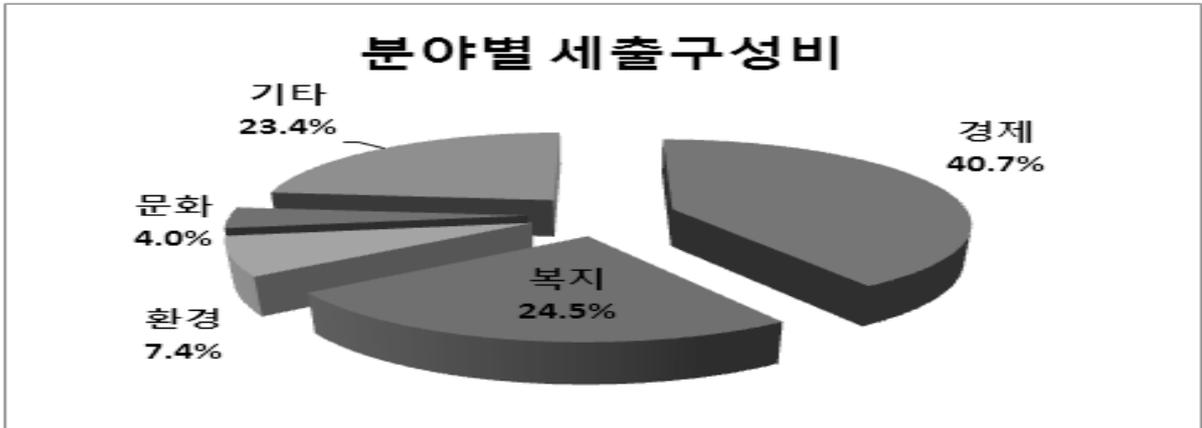
9) 채무상환에 따른 단기적 재정운영의 안정도를 측정하는 지표로서 비율이 일정 수준이하일수록 재무구조가 좋은 것을 의미함(\* 지방채무상환비비율 = 최근4년간 평균 순지방비 채무상환액/최근4년간 일반재원결산액×100)

10) 행정안전부 「2011년도 지방자치단체 재정분석 편람」의 적정기준은 15%이하, 바람직한 상태는 10%미만

□ 그동안 SOC 중심의 경제 분야에 자원배분 중점

- 최근 5년간 세출현황을 살펴보면, 경제 40.7%, 복지 24.5%, 환경 7.4%, 문화 4.0%로 SOC 비중이 높은 경제 분야에 재원이 집중 배분

<그래프 3-4, '06~'10 분야별 세출구성>



□ 선진복지 실현을 위한 복지예산 투자 지속 확대

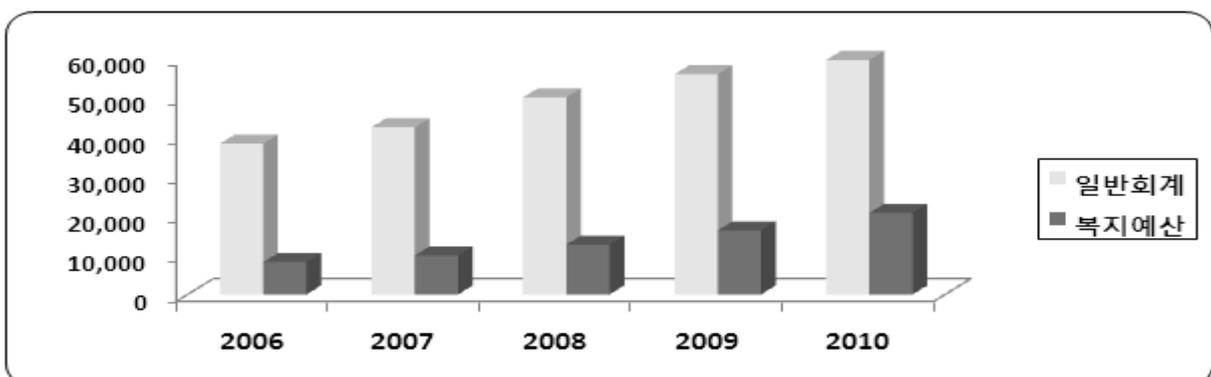
- 저출산·고령화 등 환경변화에 선제적으로 대응하는 국가의 적극적인 복지정책의 영향으로 복지예산은 일반회계 연평균 증가율(11.7% 증가)보다 2배(26.0% 증가) 넘게 증가하는 추세임

<표 3-7, 복지분야 예산 추이>

(억원, %)

구분	'06	'07	'08	'09	'10	연평균증가율
• 일반회계(A)	38,500	42,653	50,296	56,206	59,842	11.7
• 복지예산(B)	8,258	9,937	12,705	16,350	20,796	26.0
비율(B/A)	21.4	23.3	25.3	29.1	34.8	

<그래프 3-5, 복지분야 예산 추이>



## 2. 재정운용 방향

### 기본목표

- ◇ 중장기적으로 동북아시아 해양수도로 나아가기 위한 신부산발전 2020 비전 실현 및 부산경제 중흥을 위한 지속가능한 성장기반 확충에 자원배분 확대
- ◇ 단기적으로 일자리 창출, 서민생활 안정, 시민 삶의 질 향상 등 당면 현안 해결을 위해 우선적으로 자원배분

### □ 재정운용의 건전화 도모

- 보유 중인 처분 가능한 일반재산에 대한 실재 가액 평가 또는 현황 파악을 통해 재산의 이용가능성을 면밀히 검토하여, 이용가능성이 낮은 재산에 대해서는 매각을 적극 추진하는 한편, 기 추진 중인 지방세 및 세외수입 체납액에 대한 징수 노력을 강화하여 세입을 적극적으로 확보
- 우선순위에 따라서 재원을 배분하는 한편, 급증하고 있는 복지수요의 면밀한 검토와 책임성 강화를 위한 조치가 필요
  - 크고 강한 부산 건설을 위한 대규모 투자사업 및 마무리 사업에 따른 가용재원 부족으로 채무발행이 불가피 하나, 매년 상환액 범위 내에서 지방채를 발행하는 지방채 목표관리제를 운영하고 지방채상환기금을 활용하여 지속적인 채무감축을 추진하여 ‘14년까지 예산대비 채무 비율 30% 이하 수준으로 하향 안정화 추진

## □ 지속가능한 성장기반 확충

- 창조적 R&D 지원, 전문인력 양성, 기술혁신형 중소기업 육성 등을 통해 중장기적 경쟁력 강화
- 서비스 산업을 선진화하고 문화콘텐츠·환경 등 고부가가치 창출이 가능한 신성장산업을 미래 전략산업으로 육성

## □ 일자리 창출 및 서민생활 안정 도모

- 민간부문의 고용창출기반을 확충하고, 여성·노인·장애인 등 취업취약계층을 중심으로 맞춤형 고용지원 강화
- 서민부담 경감을 위한 교육·주거·의료 지원을 보완하고 저소득층의 자립·자활을 통한 탈수급 추진



## 제 4 장

# 중기재정계획



# 제4장 중기재정계획

## I. 세입·세출계획 (일반회계 + 특별회계)

□ 계획기간 중 총 재정규모 : 44조 6,379억원 (연평균 8조 9,276억원)

<표 4-1, 총괄 규모>

(백만원, %)

구 분	'11	'12	'13	'14	'15	연평균 규 모	연평균 신장률 <sup>1)</sup>
① 세 입	8,009,933	8,190,428	8,737,875	8,931,992	9,155,335	8,605,113	3.4
지방세	2,731,390	2,641,634	2,978,665	3,081,766	3,189,386	2,924,568	4.0
세외수입	1,854,692	1,657,770	1,889,502	1,941,266	1,894,486	1,847,543	0.5
경상적세외수입	570,487	582,190	626,168	630,829	636,155	609,166	2.8
임시적세외수입	1,284,205	1,075,580	1,263,334	1,310,437	1,258,331	1,238,377	△0.5
의존재원	3,423,851	3,891,024	3,869,708	3,908,960	4,071,463	3,833,001	4.4
지방교부세	991,964	1,081,382	1,175,215	1,253,022	1,322,176	1,164,752	7.4
국고보조금	2,151,765	2,507,160	2,354,283	2,380,856	2,461,826	2,371,178	3.4
기금보조금	69,217	71,691	74,917	78,288	81,811	75,185	4.3
광특보조금	210,905	230,791	265,293	196,794	205,650	221,887	△0.6
② 경상지출	2,572,691	2,500,692	2,718,890	2,772,766	2,684,128	2,649,833	1.1
행정운영경비	470,103	486,978	503,403	518,468	535,055	502,801	3.3
인력운영비	447,871	463,942	479,756	494,108	508,954	478,926	3.2
기본경비	22,232	23,036	23,647	24,360	26,101	23,875	4.1
재무활동	2,070,573	1,950,674	2,143,745	2,175,046	2,073,278	2,082,663	0.0
내부거래지출	1,546,708	1,422,162	1,696,766	1,721,884	1,616,084	1,600,721	1.1
보전지출	523,865	528,512	446,979	453,162	457,194	481,942	△3.3
예비비	32,015	63,040	71,742	79,252	75,795	64,369	24.0
③ 투자가용재원(①-②)	5,437,242	5,689,736	6,018,985	6,159,226	6,471,207	5,955,279	4.4
④ 사업수요	5,799,607	6,039,736	6,318,985	6,459,226	6,771,207	6,277,752	3.9
⑤ 부족재원(④-③)	362,365	350,000	300,000	300,000	300,000	322,473	△4.6
지방채⑥	362,365	350,000	300,000	300,000	300,000	322,473	△4.6
재정규모(①+⑥)	8,372,298	8,540,428	9,037,875	9,231,992	9,455,335	8,927,586	3.1

1) 행정안전부 지침에 의거 중기재정계획의 세입, 세출 연평균 증감률은 기하평균으로 연평균증가율을 계산함. 공식은 ((최종연도금액/기준연도금액)^(1/(기준연도-최종연도))-1)\*100 임

## II. 세입·세출 내역

### 1. 세입

□ 총 세입은 일반회계와 특별회계를 합친 총계 규모로서 연평균 3.4% 수준 증가 전망

○ 일반회계 세입은 연평균 4.5% 증가 예상

- 지방세 수입은 취득세, 지방소득세를 중심으로 연평균 4.0% 증가
- 세외수입은 임시적 세외수입 중 재산매각수입, 잉여금, 이월금, 예탁금 및 예수금의 감소로 연평균 3.8% 감소
- 국고보조금등은 광역경제권 성장기반 구축을 위한 선도사업 등 지원과 저소득층의 자활·자립을 지원하는 맞춤형·예방적 복지 확충 등으로 연평균 6.4% 증가

○ 특별회계 세입은 각종 수수료, 부담금 등 세외수입과 국고보조금을 중심으로 연평균 0.1% 증가 전망

- 특별회계의 경우는 사업의 특수성·한시성, 재원의 의존성(타 회계 전입금) 등으로 사실상 증감률은 큰 의미가 없음

<표 4-2, 세입전망>

(백만원, %)

구 분	'11	'12	'13	'14	'15	신장률
• 총 세 입	8,009,933	8,190,428	8,737,875	8,931,992	9,155,335	3.4
일반회계	5,876,969	6,035,614	6,392,741	6,686,042	7,015,376	4.5
특별회계	2,132,964	2,154,814	2,345,134	2,245,950	2,139,959	0.1
공기업	622,747	621,643	690,329	621,277	594,298	△1.2
기 타	1,510,217	1,533,171	1,654,805	1,624,673	1,545,661	0.6

\* 지방채 제외

□ 총 세입(지방채 포함)의 재원구조를 살펴보면,

자체수입은 57.1%, 의존수입은 42.9% 로 구성

○ 자체수입은 지방세 32.8%, 세외수입 20.7%, 지방채 3.6%

○ 의존수입은 국고보조금 29.9%, 지방교부세 13.0%로 구성

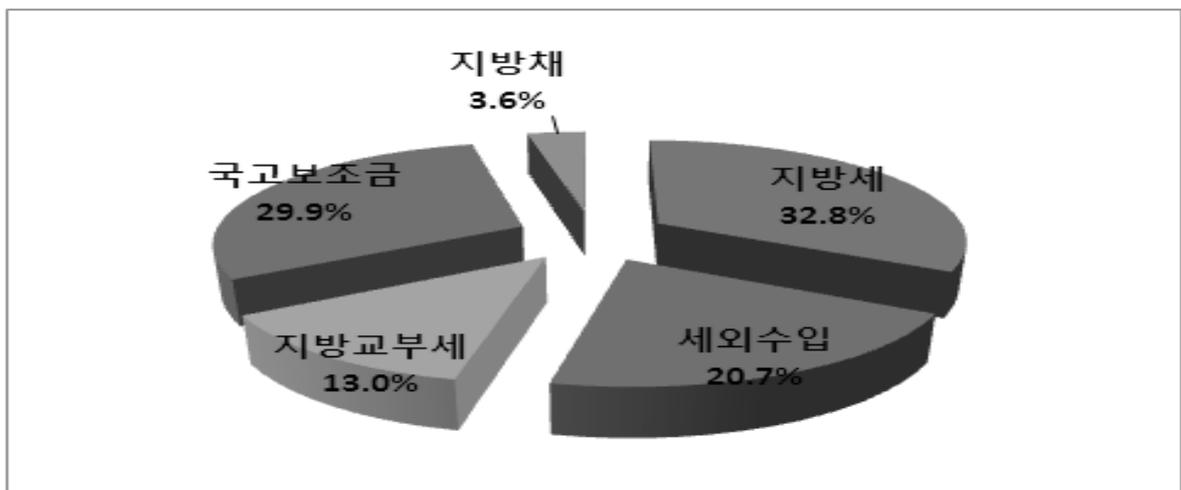
<표 4-3, 세입구성>

(백만원)

연도별	합계	자체수입			의존수입			지방채
		소계	지방세	세외수입	소계	지방교부세	국고보조금	
'11	8,372,298	4,586,082	2,731,390	1,854,692	3,423,851	991,964	2,431,887	362,365
'12	8,540,428	4,299,404	2,641,634	1,657,770	3,891,024	1,081,382	2,809,642	350,000
'13	9,037,875	4,868,167	2,978,665	1,889,502	3,869,708	1,175,215	2,694,493	300,000
'14	9,231,992	5,023,032	3,081,766	1,941,266	3,908,960	1,253,022	2,655,938	300,000
'15	9,455,335	5,083,872	3,189,386	1,894,486	4,071,463	1,322,176	2,749,287	300,000

\* 지방채 포함

<그래프 4-1, 세입구성>



## 2. 세 출

□ 세출예산 총계규모는 향후 연평균 3.1% 증가 전망

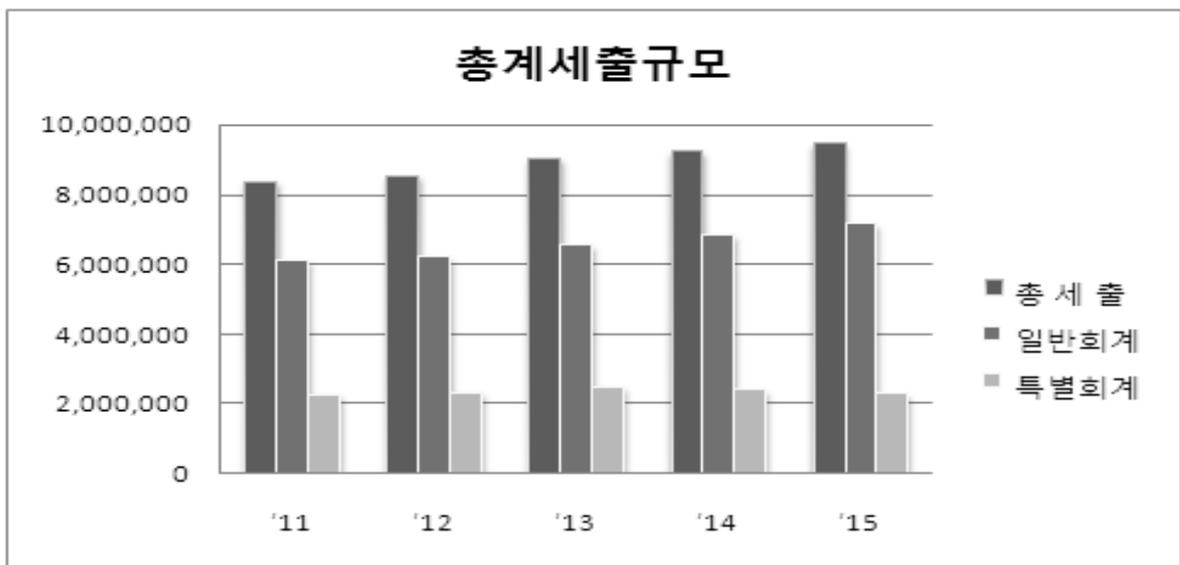
- 일반회계는 연평균 4.1% 증가
- 특별회계는 연평균 0.2% 증가
  - 공기업 특별회계는 1.2% 감소, 기타 특별회계는 0.7% 증가

<표 4-4, 총계 세출규모>

(백만원, %)

구 분	'11	'12	'13	'14	'15	신장률
• 총 세 출	8,372,298	8,540,428	9,037,875	9,231,992	9,455,335	3.1
일반회계	6,097,334	6,205,614	6,542,741	6,836,042	7,165,376	4.1
특별회계	2,274,964	2,334,814	2,495,134	2,395,950	2,289,959	0.2
공기업	622,747	651,643	690,329	621,277	594,298	△1.2
기 타	1,652,217	1,683,171	1,804,805	1,774,673	1,695,661	0.7

<그래프 4-2, 총계 세출규모>



□ 총 세출 중 회계간의 내부거래와 차입금상환 등 보전지출을 제외한 순계 세출규모는 연평균 4.0% 증가 전망

○ 일반회계는 연평균 5.1% 증가

○ 특별회계는 연평균 0.3% 감소

- 공기업 특별회계는 2.0% 감소, 기타 특별회계는 0.8% 증가

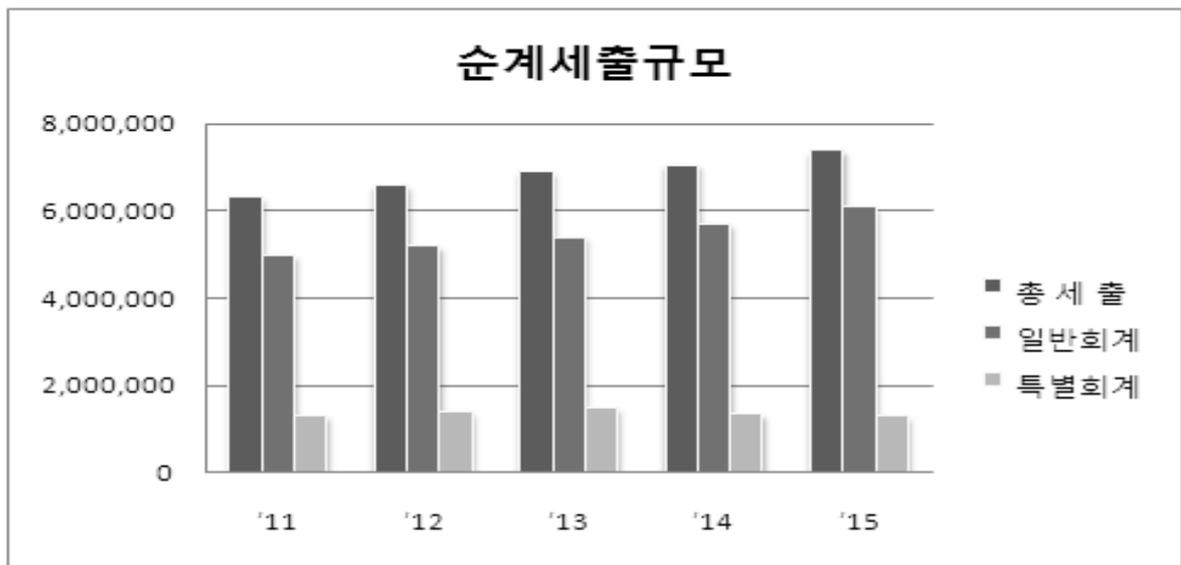
<표 4-5, 순계 세출규모>

(백만원, %)

구 분	'11	'12	'13	'14	'15	신장률
• 총 세 출	6,301,725	6,589,753	6,894,130	7,056,946	7,382,057	4.0
일반회계	4,985,940	5,185,449	5,404,775	5,704,033	6,081,117	5.1
특별회계	1,315,785	1,404,304	1,489,355	1,352,913	1,300,940	△0.3
공기업	525,173	542,497	543,943	480,953	484,582	△2.0
기 타	790,612	861,807	945,412	871,960	816,358	0.8

\* 총 세출 = 경상지출(재무활동 제외)+사업수요

<그래프 4-3, 순계 세출규모>



### 3. 채 무

#### □ 이전 5년간 발생 및 상환 추이

- 평균 채무 발생액은 5,070억원이며, 평균 상환액은 3,693억원임.
- 지방채의 경우
  - 평균 발생액이 4,054억원에 반해, 평균 상환액은 1,978억원으로
  - '05년부터 사회복지 수요 대폭증가, '06년 도시철도 지방공사화에 따른 운영적자 보전, '09년 글로벌 경기침체에 따라 경기부양을 위한 재정지출 확대와 세수감소로 지방채 증가 초래

<표 4-6, 이전 5년간 채무발생 및 상환>

(백만원)

구 분	'06	'07	'08	'09	'10	평균액
• 발 생	417,866	493,709	400,307	631,157	591,923	506,992
지방채	298,746	398,210	325,508	513,300	491,114	405,376
채무부담	119,120	95,499	74,799	117,857	100,809	101,617
• 상 환	357,880	337,715	352,018	348,888	449,791	369,258
지방채	183,593	143,978	208,253	221,692	231,337	197,771
채무부담	174,287	193,737	143,765	127,196	218,454	171,488

\* 결산기준

<표 4-7, 지방채 현재액 연도별 증감추이>

(백만원, %)

구 분	'06	'07	'08	'09	'10	평균액
연도말 현재액	2,004,660	2,258,892	2,376,147	2,667,755	2,925,532	2,446,597
증감률	6.1	12.7	5.2	12.3	9.7	

#### ○ 채무부담행위의 경우

- 평균 발생액은 1,016억원이고, 평균 상환액은 1,715억원임.
- 참고로 채무부담행위는 통상 익년도 상환을 전제로 하고 있어 주된 채무발생 요인은 아님.

## □ 향후 5년간 전망 및 관리

- 5년간 평균 채무 발생액은 4,525억원이며, 평균 상환액은 5,192억원임.
- 지방채의 경우,
  - 평균 상환액이 3,835억원임에 반해 평균 발생액은 3,225억원으로 매년 지방채 규모는 줄어들 것으로 전망

<표 4-8, 향후 5년간 채무발생 및 상환>

(백만원, %)

구 분	'11	'12	'13	'14	'15	평균액
• 발생	537,311	525,131	400,000	400,000	400,000	452,488
지방채	362,365	350,000	300,000	300,000	300,000	322,473
채무부담	174,946	175,131	100,000	100,000	100,000	130,015
• 상 환	514,857	544,632	534,169	476,161	526,302	519,224
지방채	408,500	364,137	353,489	370,612	420,753	383,498
채무부담	106,357	180,495	180,680	105,549	105,549	135,726

- 지방채는 계획기간 중 2조 7천억원대 수준으로 감소될 것으로 예상

<표 4-9, 지방채 현재액 전망>

(백만원, %)

구 분	'11	'12	'13	'14	'15	평균액
연도말 현재액	2,881,397	2,867,260	2,813,771	2,743,159	2,622,406	2,785,599
증감률	△1.6	△0.5	△1.9	△2.5	△4.4	

- 채무부담행위는 1천억원 수준으로 유지될 것으로 전망
  - 채무부담행위는 한정된 재원을 효율적으로 운영하면서 시급한 현안사업을 추진하는 과정에서 익년도 이후의 경비지출은 본래 예정되어 있는 사업이 주종을 이룸.

## ○ 채무관리는

- 북항대교 건설, 시민공원조성, 광역도로 건설 등 현안 SOC사업 추진, 부산교통공사 이관에 따른 운영적자 지원 및 도시철도 건설비 부담, 도시 철도 매출채권 발행, 사회복지 수요 대폭 증가 등 부족 재원 확보를 위해 계획기간 내 지방채 발행은 불가피 하나
- 매년 상환액보다 지방채를 적게 발행하는 “지방채 목표 관리제”를 추진, '14년까지 예산대비 채무비율을 30%이하로 하향 안정화 하겠으며
- 지방채 발행에 앞서 사업진도 분석, 자금수요 파악, 적기 발행 및 매년 일반회계 순세계잉여금의 30% 이상을 채무 상환 재원으로 활용하여 재정 건전성을 강화

### Ⅲ. 회계별 계획

#### 1. 총괄 규모

<표 4-10, 회계별 규모>

(백만원, %)

구 분	'11	'12	'13	'14	'15	연평균 규 모	연평균 신장률
• 합 계	8,372,298	8,540,428	9,037,875	9,231,992	9,455,335	8,927,586	3.1
• 일반회계	6,097,334	6,205,614	6,542,741	6,836,042	7,165,376	6,569,421	4.1
• 특별회계	2,274,964	2,334,814	2,495,134	2,395,950	2,289,959	2,358,164	0.2
공기업	622,747	651,643	690,329	621,277	594,298	636,059	△1.2
수도사업	276,161	275,729	281,853	262,364	263,222	271,866	△1.2
하수도사업	244,466	285,776	296,776	266,776	256,076	269,974	1.2
지역개발기금	102,120	90,138	111,700	92,137	75,000	94,219	△7.4
기타	1,652,217	1,683,171	1,804,805	1,774,673	1,695,661	1,722,105	0.7
집단에너지공급사업	29,234	28,845	29,872	30,934	31,996	30,176	2.3
경륜사업	42,885	40,898	40,464	41,274	42,099	41,524	△0.5
의료급여기금	463,737	499,680	509,668	520,881	531,294	505,052	3.5
교통사업	64,827	58,210	88,257	42,162	40,923	58,876	△10.9
광역교통시설	71,897	58,201	74,625	40,183	14,183	51,818	△33.4
공영터미널조성사업	1,145	10,312	1,282	10,312	10,312	6,673	73.2
도시철도사업	767,372	717,447	756,142	805,559	782,643	765,833	0.5
장기미집행도시계획시설 대지보상	6,406	11,708	11,708	20,000	20,000	13,964	32.9
기반시설	1,529	478	480	480	480	689	△25.1
유료도로	41,061	43,418	39,977	32,731	31,057	37,649	△6.7
항만배후도로건설사업	112,409	106,792	147,559	137,460	97,487	120,341	△3.5
원자력발전지역개발	17,920	19,645	17,570	17,590	17,600	18,065	△0.4
재정비축진	31,795	87,537	87,200	75,107	75,587	71,445	24.2

## 2. 일반회계

□ 일반회계 총 규모 : 32조 8,471억원(연평균 6조 5,694억원)

<표 4-11, 일반회계 규모>

(백만원, %)

구 분	'11	'12	'13	'14	'15	연평균 규 모	연평균 신장률
① 세 입	5,876,969	6,035,614	6,392,741	6,686,042	7,015,376	6,401,348	4.5
지 방 세	2,731,390	2,641,634	2,978,665	3,081,766	3,189,386	2,924,568	4.0
세 외 수입	496,863	462,333	420,412	423,081	426,064	445,751	△3.8
경상적세외수입	61,134	63,208	65,775	68,458	71,269	65,969	3.9
임시적세외수입	435,729	399,125	354,637	354,623	354,795	379,782	△5.0
의존재원	2,648,716	2,931,647	2,993,664	3,181,195	3,399,926	3,031,030	6.4
지방교부세	991,964	1,081,382	1,175,215	1,253,022	1,322,176	1,164,752	7.4
국고보조금	1,412,957	1,598,363	1,555,212	1,653,091	1,790,289	1,601,982	6.1
기금보조금	69,217	71,691	74,917	78,288	81,811	75,185	4.3
광특보조금	174,578	180,211	188,320	196,794	205,650	189,111	4.2
② 경상지출	1,530,139	1,484,713	1,621,130	1,631,807	1,601,120	1,573,782	1.1
행정운영경비	392,478	407,061	421,063	433,684	447,695	420,396	3.3
인력운영비	376,056	390,141	403,640	415,744	428,216	402,759	3.3
기본경비	16,422	16,920	17,423	17,940	19,479	17,637	4.4
재무활동	1,111,394	1,020,165	1,137,966	1,132,009	1,084,259	1,097,159	△0.6
내부거래지출	928,179	834,707	1,018,250	1,027,559	988,812	959,501	1.6
보전지출	183,215	185,458	119,716	104,450	95,447	137,657	△15.0
예비비	26,267	57,487	62,101	66,114	69,166	56,227	27.4
③ 투자가용재원(①-②)	4,346,830	4,550,901	4,771,611	5,054,235	5,414,256	4,827,567	5.6
④ 사업수요	4,567,195	4,720,901	4,921,611	5,204,235	5,564,256	4,995,640	5.1
⑤ 부족재원(④-③)	220,365	170,000	150,000	150,000	150,000	168,073	△9.2
지방채⑥	220,365	170,000	150,000	150,000	150,000	168,073	△6.6
재정규모(①+⑥)	6,097,334	6,205,614	6,542,741	6,836,042	7,165,376	6,569,421	4.1

## 가. 세 입

### □ 지 방 세

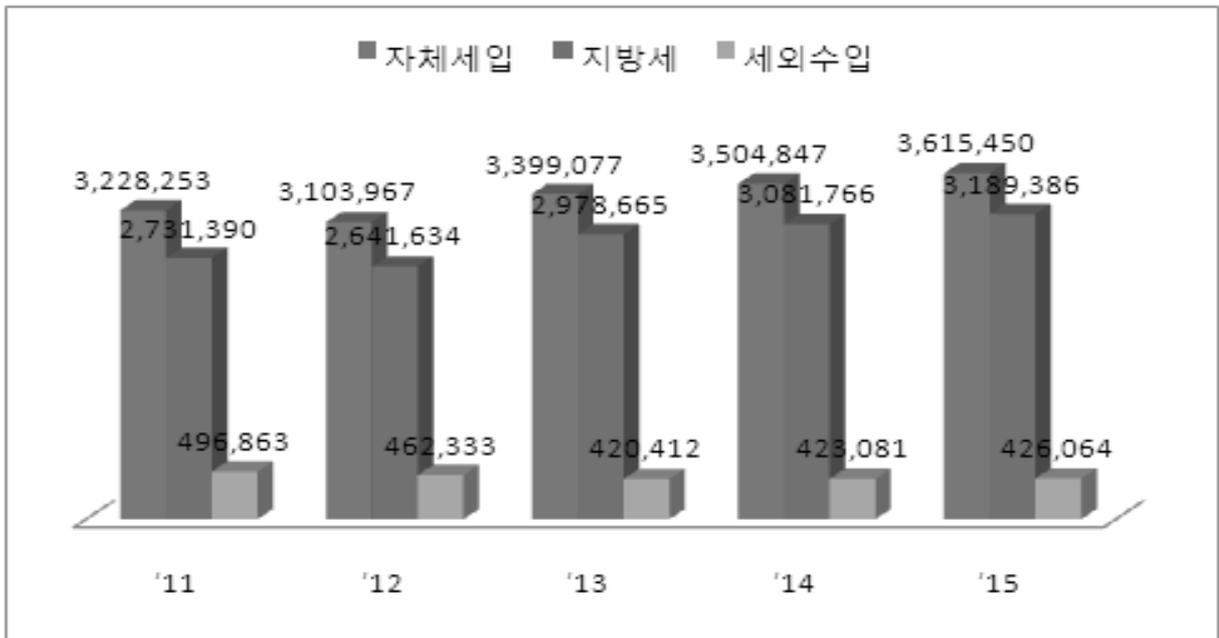
- '11년은 부동산 거래증가 및 가격 상승에 따라 거래세가 대폭 증가될 것으로 보이며, 자동차세 및 담배소비세는 목표액 대비 감소할 전망이나 전반적으로 목표 대비 증수가 예상됨
- '12년도는 '10년부터 이어진 지역 부동산 가격 상승에 의한 분양물량 증가세가 축소되어 거래 감소가 예상되며, 또한 '12년 입주 예정인 아파트가 소형 및 임대아파트 중심이므로 거래세 관련 세수는 감소될 전망이다
- '13년 이후는 지방소비세율 부가가치세의 5 → 10% 도입('13)으로 세수가 확대될 전망
- 지방세 추계
  - 취·등록세는 과세객체별 거래신장추세 및 대단지 공동주택 및 대형건축물 준공 등 세입특수요인을 반영
  - 지방소득세는 금년도 경기동향 및 내년도 경기전망, 국세법령 개정 여부 등을 감안하여 세수추계
  - 자동차세는 자동차 증감률(2.5%), 차령 감액률(5%)을 반영하여 추계
  - 레저세는 '12년도 이후 경제성장률을 감안하여 추계, 다만 사행행위 감독위원회의 총량규제 및 교차투표 축소 등 규제강화 요인 존재
  - 지방소비세는 경제성장률 반영하여 추계하고, '13년부터 세율을 5%에서 10%로 상향하여 산정
  - 지역자원시설세는 특정부동산분은 연평균 신장률(5.0%) 반영, 특정자원분은 '11년 원자력발전 신고리 1호기, '12년 신고리 2호기 가동에 따른 세수를 반영함

<표 4-12, 지방세 세목별 추계>

(백만원, %)

구 분	'11	'12	'13	'14	'15	연평균 규 모	연평균 신장률
지 방 세	2,731,390	2,641,634	2,978,665	3,081,766	3,189,386	2,924,568	4.0
취 득 세	930,807	868,252	911,665	957,248	1,005,110	934,616	1.9
등 록 면 허 세	5,300	3,112	3,143	3,175	3,206	3,587	△11.8
지역자원시설세	61,416	68,972	71,341	73,829	76,441	70,400	5.6
특정부동산분	43,666	47,385	49,754	52,242	54,854	49,580	5.9
특정자원분	17,750	21,587	21,587	21,587	21,587	20,820	5.0
자 동 차 세	492,672	465,198	473,066	481,093	489,283	480,262	△0.2
주 민 세	10,782	11,506	11,598	11,691	11,784	11,472	2.2
지 방 소득세	394,020	398,276	414,207	430,775	448,006	417,057	3.3
지 방 소비세	234,729	238,258	495,577	515,400	536,016	403,996	22.9
담 배 소비세	175,577	169,256	168,071	166,895	165,726	169,105	△1.4
레 저 세	93,370	96,215	100,064	104,066	108,229	100,389	3.8
지 방 교육세	302,612	291,986	298,871	306,066	313,584	302,624	0.9
지난년도수입	30,105	30,603	31,062	31,528	32,001	31,060	1.5

<그래프 4-4, 자체수입 전망>



## □ 세외수입

- '11년은 임시적 수입의 큰 부분을 차지하는 재산매각수입 및 예수금 수입 감소로 목표액 미달 전망
- '12년 이후에는 불규칙적이고 수입원이 일회성에 그치는 경우가 많은 임시적 수입이 80% 이상을 차지하여 재원조달이 불안정적일 뿐만 아니라 공유재산 매각 수입 등이 감소할 전망이므로 세입여건은 악화되고 있음
- 세외수입 추계
  - 경상적 수입은 매년 계속적으로 반복하여 조달되는 비교적 예측 가능한 수입이므로 지난 5년간의 징수실적과 정부의 경제성장 증가율 전망치를 평균한 신장률을 산정하여 추계
  - 임시적 수입은 이월금·전입금·예수금 등 내부회계간의 단순한 재원이전이 대부분으로 세입추계가 곤란한 수입이므로 최근 5년간의 과징실적과 주관부서의 향후 사업계획 등을 감안하여 추계

### [ 추 계 기 준 ]

- ◇ 『지방세 세수추계 기법 편람』을 기본으로 활용하고, 진도비 분석, 시계열 분석 등 각종 분석 방법을 혼합하여 추계
- ◇ 법령 개정, 공동주택 준공현황 등 각종 산정지표와 지역 특수요인 등을 종합적으로 분석하여 세입 추계

<표 4-13, 세외수입 세입추계>

(백만원, %)

구 분	'11	'12	'13	'14	'15	연평균 규 모	연평균 신장률
총 계	496,863	462,333	420,412	423,081	426,064	445,751	△3.8
경상적세외수입	61,134	63,208	65,775	68,458	71,269	65,969	3.9
재산임대수입	778	788	835	885	938	845	4.8
사용료수입	34,571	36,211	37,881	39,629	41,458	37,950	4.6
도로사용료	9,712	9,500	9,956	10,434	10,934	10,107	3.0
하천사용료	692	627	626	626	626	639	△2.5
시장사용료	8,651	8,991	9,396	9,818	10,260	9,423	4.4
입장료수입	3,623	3,635	3,839	4,054	4,280	3,886	4.3
기타사용료	11,893	13,458	14,064	14,697	15,358	13,894	6.6
수수료수입	10,126	10,048	10,500	10,973	11,467	10,623	3.2
사업수입	319	317	317	317	317	317	△0.2
징수교부금	4,730	4,980	4,890	4,790	4,690	4,816	△0.2
이자수입	10,609	10,864	11,353	11,863	12,398	11,417	4.0
임시적세외수입	435,729	399,125	354,637	354,623	354,795	379,782	△5.0
재산매각수입	70,219	82,538	35,434	32,694	30,000	50,177	△19.2
국유재산매각수입	1,000	1,000	1,000	1,000	1,000	1,000	0.0
공유재산매각수입	69,219	81,538	34,434	31,694	29,000	49,177	△19.5
잉여금	118,101	90,000	90,000	90,000	90,000	95,620	△6.6
이월금	6,878	6,800	6,800	6,800	6,800	6,816	△0.3
전입금	17,208	39,694	41,481	43,348	45,298	37,406	27.4
예탁금및예수금	139,000	150,000	150,000	150,000	150,000	147,800	1.9
융자금원금수입	0	1,000	1,000	1,000	1,000	800	
부담금	15,100	8,936	8,929	8,914	8,918	10,159	△12.3
기타수입	65,988	18,575	19,411	20,285	21,197	29,091	△24.7
지난년도수입	3,236	1,582	1,582	1,582	1,582	1,913	△16.4

## □ 국고보조금

- 정부 「국가재정운용계획」 등을 종합, 재원별 연평균 증가율을 반영하여 최근 의존재원 확보실적 등 세입환경의 특성을 감안 추계
- 보조금은 포괄보조금 제도 도입을 통해 지방재정 자율성 제고 차등보조율 확대를 통해 지자체간 재정격차를 완화될 전망이며,
  - 국고보조금은 최근 수년간 확보실적, 국가경제전망 등을 감안 연평균 6.1% 수준으로 증가할 것으로 전망
  - 기금보조금은 보조금 확보실적 등 연도별 증감 추이를 감안 연평균 4.3% 수준으로 증가 전망
  - 광역·지역발전특별회계는 지역중심의 개발과 전략적 국가재원 배분의 조화를 통한 지역경쟁력 제고에 목적이 있으며, 지역별 재정사업의 안정성 유지를 위해 재원배분액의 변동폭을 관리함에 따라 4.2% 수준 증가 전망

## □ 지방교부세

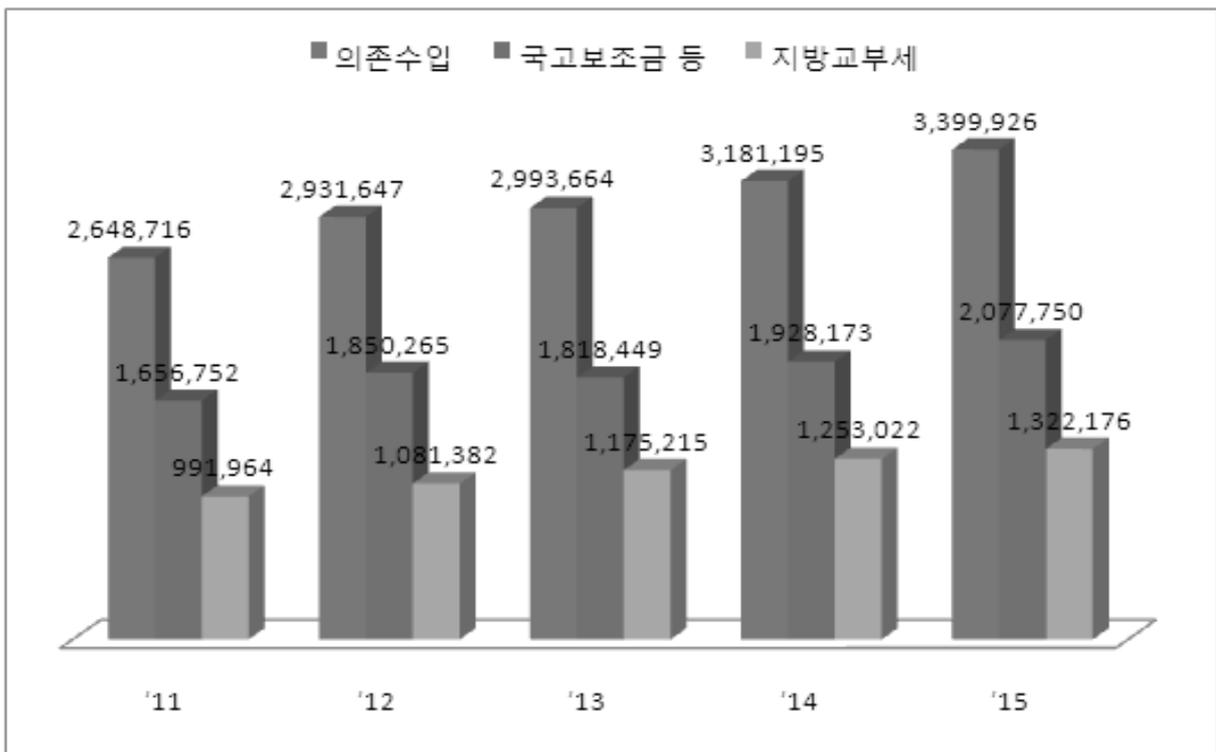
- 지방교부세는 지자체의 부족재원 보전을 위해 내국세의 일정률(총액의 19.24%)을 국가가 지자체에 지원하는 재원으로 내국세 증가 및 제도변경 사항(분권교부세 통합)을 감안, 보통교부세는 연평균 10.2% 수준 증가
- 특별교부세는 특별한 재정수요(재해대책, 지역현안, 시책수요)시 교부되는 재원으로 예측이 곤란하나 연평균 4.0% 수준 증가가 예상
- 분권교부세는 국고보조사업 지방이양에 따른 이양사업 추진재원으로 '14년까지 한시적 운영('15년부터 보통교부세에 통합)

<표 4-14, 국고보조금, 지방교부세 추계>

(백만원, %)

구 분	'11	'12	'13	'14	'15	연평균 규 모	연평균 신장률
계	2,648,716	2,931,647	2,993,664	3,181,195	3,399,926	3,031,030	6.4
국고보조금 등	1,656,752	1,850,265	1,818,449	1,928,173	2,077,750	1,866,278	5.8
국고보조금	1,412,957	1,598,363	1,555,212	1,653,091	1,790,289	1,601,982	6.1
기금보조금	69,217	71,691	74,917	78,288	81,811	75,185	4.3
광특보조금	174,578	18,0211	188,320	196,794	205,650	189,111	4.2
지방교부세	991,964	1,081,382	1,175,215	1,253,022	1,322,176	1,164,752	7.4
보통교부세	884,990	971,146	1,061,379	1,135,467	1,307,374	1,072,071	10.2
특별교부세	12,634	12,971	13,555	14,165	14,802	13,625	4.0
분권교부세	94,340	97,265	100,281	103,390		98,819	3.1

<그래프 4-5, 의존수입 전망>



## 나. 세 출

### □ 경상지출

- 행정운영경비 중 인력운영비는 총액인건비 항목에 포함되는 경비를 의미하며, 기본경비는 정책사업 수행부서의 운영을 위한 기본 행정 사무비로서, 행정운영경비는 연평균 3.3% 증가 전망
- 재무활동 중 내부거래지출은 기관내의 회계간 전출·입금 등이며, 보전지출은 주로 차입금 원금·이자상환금으로서 재무활동 연평균 증가율은 △0.6% 수준
- 예비비는 일반회계 당초 예산규모(지방교육세의 세입액 제외)의 100분의 1이상을 세출예산에 계상

### □ 투자가용재원

- 지방세, 세외수입과 정부 재정지원 등 총 세입에서 경상지출(행정운영경비, 재무활동, 예비비)을 제외한 재원이며, 연평균 4조 8천억원 수준으로 전망
- 가용재원은 우선적으로 사업수요에 충당하고 그 부족분에 대하여는 지방채로 조달

### □ 사업수요

- 사업부서(실·과, 사업소)에서 사업추진에 필요한 재원으로 세입·경상지출 규모, 지방채 발행 능력 등을 감안하여 조정

<표 4-15, 사업수요 및 조정(일반회계) >

(백만원)

구 분	'11	'12	'13	'14	'15	연평균 규모
요구액(①)	4,447,446	5,558,112	5,747,240	5,482,293	5,769,775	5,400,973
조정액(②)	4,567,195	4,720,901	4,921,611	5,204,235	5,564,256	4,995,640
증감액(②-①)	119,749	-837,211	-825,629	-278,058	-205,519	-405,334

### 3. 특별회계

#### 가. 총괄규모

□ 특별회계 총 규모는 11조 7,908억원(연평균 2조 3,582억원) 임.

<표 4-16, 특별회계 규모>

(백만원, %)

구 분	'11	'12	'13	'14	'15	연평균 규 모	연평균 신장률
① 세 입	2,132,964	2,154,814	2,345,134	2,245,950	2,139,959	2,203,764	0.1
지 방 세							
세외수입	1,357,829	1,195,437	1,469,089	1,518,185	1,468,422	1,401,792	2.0
경상적세외수입	509,352	518,982	560,393	562,371	564,886	543,197	2.6
임시적세외수입	848,477	676,455	908,696	955,814	903,536	858,596	1.6
의존재원	775,135	959,377	876,045	727,765	671,537	801,972	△3.5
지방교부세							
국고보조금	738,808	908,797	799,071	727,765	671,537	769,196	△2.4
기금보조금							
광특보조금	36,327	50,580	76,974	0	0	32,776	45.6
② 경상지출	1,042,553	1,015,982	1,097,762	1,140,959	1,083,009	1,076,053	1.0
행정운영경비	77,626	79,918	82,341	84,784	87,360	82,406	3.0
인력운영비	71,815	73,801	76,116	78,364	80,738	76,167	3.0
기본경비	5,811	6,117	6,225	6,420	6,622	6,239	3.3
재무활동	959,179	930,510	1,005,779	1,043,037	989,019	985,505	0.8
내부거래지출	618,529	587,456	678,516	694,325	627,272	641,220	0.4
보전지출	340,650	343,054	327,263	348,712	361,747	344,285	1.5
예비비	5,748	5,554	9,642	13,138	6,630	8,142	3.6
③ 투자가용재원(①-②)	1,090,411	1,138,832	1,247,372	1,104,991	1,056,950	1,127,711	△0.8
④ 사업수요	1,232,411	1,318,832	1,397,372	1,254,991	1,206,950	1,282,111	△0.5
⑤ 부족재원(④-③)	142,000	180,000	150,000	150,000	150,000	154,400	1.4
지방채⑥	142,000	180,000	150,000	150,000	150,000	154,400	1.4
재정규모(①+⑥)	2,274,964	2,334,814	2,495,134	2,395,950	2,289,959	2,358,164	0.2

□ 특별회계는 3개 공기업특별회계와 13개 기타특별회계로 구성

- 공기업특별회계를 제외한 기타특별회계의 재정규모를 볼 때
  - 도시철도사업 44.5%, 의료급여기금 29.3%, 항만배후도로건설사업 7.0% 순
- 세입은 통행료, 사용료, 수수료, 부담금, 토지매각대금, 일반회계 전입금 등 자주재원과 의존재원인 국고보조금이 있으며, 회계별로 사업추진의 특수성과 한시성 등 변동요인을 감안할 때 일반회계의 증가율과 같이 실질 성장률과 같은 일정한 증가율을 기대할 수 없음
- 세출은 '13년까지 교통망 확충을 위한 기반시설의 투자수요를 반영하기 위하여 지속적으로 증가하나 완공 이후부터 감소 전망
  - 광역교통시설특별회계 「덕천(화명)~양산간 도로확장」, 「조정~화명간 연결도로 건설」, 「구포대교~대동수문간 도로확장」
  - 도시철도사업특별회계 「도시철도 1호선(다대선), 사상~하단간 건설」
  - 항만배후도로건설사업특별회계 「북항대교 건설」, 「남북항대교 영도 연결도로(평면포함) 건설」, 「북항대교~동명오거리간 고가·지하차도 건설」, 「천마산터널 건설」
- 부족재원 규모는 계획기간 중 7,420억원으로 사업비의 17.4%에 달함.
  - 지방채는 도시철도사업특별회계에서 총 7,420억원

## 나. 공기업특별회계

□ 총 규모 : 3조 1,803억원(연평균 6,361억원)

<표 4-17, 공기업특별회계>

(백만원, %)

구 분	'11	'12	'13	'14	'15	연평균 규 모	연평균 신장률
① 세 입	622,747	621,643	690,329	621,277	594,298	630,059	△1.2
지 방 세							
세외수입	588,397	582,577	644,945	598,562	571,558	597,208	△0.7
경상적세외수입	418,664	425,193	464,605	464,636	464,636	447,547	2.6
임시적세외수입	169,733	157,384	180,340	133,926	106,922	149,661	△10.9
의존재원	34,350	39,066	45,384	22,715	22,740	32,851	△9.8
지방교부세							
국고보조금	28,668	26,223	25,689	22,715	22,740	25,207	△5.6
기금보조금							
광특보조금	5,682	12,843	19,695			12,740	86.2
② 경상지출	178,894	192,504	236,043	235,777	201,159	208,875	3.0
행정운영경비	77,626	79,918	82,341	84,784	87,360	82,406	3.0
인력운영비	71,815	73,801	76,116	78,364	80,738	76,167	3.0
기본경비	5,811	6,117	6,225	6,420	6,622	6,239	3.3
채무활동	97,574	109,146	146,386	140,324	109,716	120,629	3.0
내부거래지출	4,803	4,926	5,302	5,302	5,334	5,133	2.7
보전지출	92,771	104,220	141,084	135,022	104,382	115,496	3.0
예비비	3,694	3,440	7,316	10,669	4,083	5,840	2.5
③ 투자가용재원(①-②)	443,853	429,139	454,286	385,500	393,139	421,183	△3.0
④ 사업수요	443,853	459,139	454,286	385,500	393,139	210,642	△3.0
⑤ 부족재원(④-③)	0	30,000	0	0	0	6,000	△8.9
지방채⑥	0	30,000	0	0	0	6,000	
재정규모(①+⑥)	622,747	651,643	690,329	621,277	594,298	636,059	△1.2

# 1 수도사업특별회계 - 상수도사업본부

## □ 투자방향

- 깨끗하고 안전한 수돗물 생산 및 수돗물의 안정적 공급
- 경영관리의 합리적 개선과 수돗물의 대민 신뢰도 제고
- 산업단지 용수공급으로 차질 없는 기업 활동 지원

## □ 설치목적(근거)

- 목 적 : 상수도의 안정적 공급과 사업의 전문성 및 공공성 확보
- 근 거 : 부산광역시 수도사업 설치 조례('89. 8. 29)

## □ 주요사업계획 (백만원)

사업명	사업기간	총사업비	기투자 ('10까지)	연차별 투자계획						향후 투자
				소계	'11	'12	'13	'14	'15	
계		1,059,923	57,530	911,129	187,601	187,774	192,658	171,946	171,150	91,264
깨끗하고 안전한 수돗물 생산	'05~'17	386,147	23,573	330,853	69,233	72,488	71,214	57,973	59,945	31,721
수돗물의 안정적공급	'06~'18	537,282	25,357	452,382	95,833	84,054	84,199	95,620	92,676	59,543
경영관리의 합리적 개선	'11~'15	81,624	-	81,624	13,447	17,250	16,417	17,170	17,340	-
수돗물의 대민신뢰도 제고	'11~'15	8,080	-	8,080	3,406	1,139	1,163	1,183	1,189	-
산업단지 용수공급	'08~'13	46,790	8,600	38,190	5,682	12,843	19,665	-	-	-

## □ 주요 성과지표

구 분	단위	'11	'12	'13	'14	'15
먹는물 수질검사 항목	항목	174	183	203	263	263
상수도 보급율	%	99.9	99.9	100		
유수율(有收率)	%	91.1	91.35	91.6	91.8	92.0
사용료 징수율	%	현년도 97.88 과년도 92.18	97.89 92.20	97.90 92.25	97.91 92.30	97.92 92.35
수돗물 음용률	%	54.3	54.4	54.5	54.6	54.7

## □ 세입·세출 추계

<표 4-18, 수도사업 특별회계>

(백만원, %)

구 분	'11	'12	'13	'14	'15	연평균 규모	연평균 증가율
① 세 입	276,161	275,729	281,853	262,364	263,222	271,866	△1.2
지 방 세							
세외수입	269,694	261,663	261,469	261,649	262,482	263,391	△0.7
경상적세외수입	259,270	252,247	251,659	251,690	251,690	253,311	△0.7
임시적세외수입	10,424	9,416	9,810	9,959	10,792	10,080	0.9
의존재원	6,467	14,066	20,384	715	740	8,474	△41.8
지방교부세							
국고보조금	785	1,223	689	715	740	830	△1.5
기금보조금							
광특보조금	5,682	12,843	19,695			12,740	86.2
② 경상지출	88,560	87,955	89,195	90,418	92,072	89,640	1.0
행정운영경비	75,111	77,316	79,685	82,078	84,540	79,746	3.0
인력운영비	70,401	72,381	74,687	76,930	79,238	74,727	3.0
기본경비	4,710	4,935	4,998	5,148	5,302	5,019	3.0
재무활동	10,437	7,881	6,691	5,716	4,899	7,125	△17.2
내부거래지출	2,933	3,056	3,432	3,432	3,434	3,257	4.0
보전지출	7,504	4,825	3,259	2,284	1,465	3,867	△33.5
예비비	3,012	2,758	2,819	2,624	2,633	2,769	△3.3
③ 투자가용재원(①-②)	187,601	187,774	192,658	171,946	171,150	182,226	△2.3
④ 사업수요	187,601	187,774	192,658	171,946	171,150	182,226	△2.3
⑤ 부족재원(④-③)							
지방채⑥							
재정규모(①+⑥)	276,161	275,729	281,853	262,364	263,222	271,866	△1.2

## 2 하수도사업특별회계 - 환경국 물관리과

### □ 투자방향

- 하수처리시설의 능력 제고를 통한 쾌적한 도시환경 조성
- 투자재원의 계획적 배분을 통한 재정운용 건전화 도모
- 선택된 필수사업에 집중 투자하여 긴축적이고 실용적인 예산편성

### □ 설치목적(근거)

- 목 적 : 공중위생의 향상 및 공공수역의 수질보전
- 근 거 : 부산광역시 하수도사업 설치 조례('08. 2. 1)

### □ 주요사업계획

(백만원)

사업명	사업기간	총사업비	기투자 ('10까지)	연차별 투자계획					향후 투자	
				소계	'11	'12	'13	'14		'15
계		620,980	110,472	457,108	74,307	114,532	95,369	93,100	79,800	
환경시설공단하수처리위탁운영	'11~'15	300,000		300,000	56,000	61,000	61,000	61,000	61,000	
수영하수처리시설개선사업	'07~'12	118,980	107,135	11,845		11,845				
남부하수처리시설개선사업	'10~'16	127,000		73,600	600	5,147	16,953	32,100	18,800	53,400
하수슬러지처리시설설치	'07~'12	75,000	3,337	71,663	17,707	36,540	17,416			

### □ 주요 성과지표

구분		단위	'11	'12	'13	'14	'15
하수도 보급	보급률 (A/B)×100	%	99.1	99.1	99.1	99.1	99.2
	처리구역내인구(A)	천명	3,641	3,655	3,670	3,684	3,702
	전체인구(B)	천명	3,677	3,691	3,706	3,720	3,734
하수 관거 보급	보급률 (A/B)×100	%	76.8	77.7	79.8	81.9	83.9
	시설하수도연장(A)	km	7,606	7,696	7,901	8,106	8,312
	계획하수도연장(B)	km	9,903	9,903	9,903	9,903	9,903
하수처리시설		개소	12	13	13	13	13

## □ 세입·세출 추계

<표 4-19, 하수도사업 특별회계>

(백만원, %)

구 분	'11	'12	'13	'14	'15	연평균 규모	연평균 증가율
① 세 입	244,466	255,776	296,776	266,776	256,076	263,974	1.2
지 방 세							
세외수입	216,583	230,776	271,776	244,776	234,076	239,597	2.0
경상적세외수입	159,394	172,946	212,946	212,946	212,946	194,236	7.5
임시적세외수입	57,189	57,830	58,830	31,830	21,130	45,362	△22.0
의존재원	27,883	25,000	25,000	22,000	22,000	24,377	△5.8
지방교부세							
국고보조금	27,883	25,000	25,000	22,000	22,000	24,377	△5.8
기금보조금							
광특보조금							
② 경상지출	69,249	66,536	64,864	64,088	54,700	63,887	△5.7
행정운영경비	2,495	2,582	2,634	2,686	2,800	2,639	2.9
인력운영비	1,414	1,420	1,427	1,434	1,500	1,439	1.5
기본경비	1,081	1,162	1,207	1,252	1,300	1,200	4.7
재무활동	66,072	63,272	57,733	53,357	50,450	58,177	△6.5
내부거래지출	1,870	1,870	1,870	1,870	1,900	1,876	0.4
보전지출	64,202	61,402	55,863	51,487	48,550	56,301	△6.7
예비비	682	682	4,497	8,045	1,450	3,071	20.8
③ 투자가용재원(①-②)	175,217	189,240	231,912	202,688	201,376	200,087	3.5
④ 사업수요	175,217	219,240	231,912	202,688	201,376	206,087	3.5
⑤ 부족재원(④-③)	0	30,000	0	0	0	6,000	
지방채⑥		30,000				30,000	
재정규모(①+⑥)	244,466	285,776	296,776	266,776	256,076	269,974	1.2

### 3 지역개발기금특별회계 - 기획재정관실 예산담당관

#### □ 투자방향

- 장기저리 자금공급을 통한 기금용자사업의 활성화 및 지역개발사업의 원활한 추진
  - 용자이자율 : 3.5%(2003년까지 용자금 4.0%)
  - 용 자 기 간 : 2년거치 10년 균분상환

#### □ 설치목적(근거)

- 목 적 : 주민복리증진과 지방공기업 및 지역개발사업추진 자금조달
- 근 거 : 부산광역시 지역개발기금 설치 조례('89. 5. 11)

#### □ 주요사업계획

(백만원)

사업명	기투자 ('10까지)	연차별 투자계획						향후투자
		소계	'11	'12	'13	'14	'15	
지역개발 기금용자	770,953	122,300	52,300	30,000	10,000	10,000	20,000	

#### □ 주요 성과지표

구 분	단위	'11	'12	'13	'14	'15
기금용자액	백만원	52,300	30,000	10,000	10,000	20,000

## □ 세입·세출 추계

<표 4-20, 지역개발기금 특별회계>

(백만원, %)

구 분	'11	'12	'13	'14	'15	연평균 규모	연평균 증가율
① 세 입	102,120	90,138	111,700	92,137	75,000	94,219	△7.4
지 방 세							
세외수입	102,120	90,138	111,700	92,137	75,000	94,219	△7.4
경상적세외수입							
임시적세외수입	102,120	90,138	111,700	92,137	75,000	94,219	△7.4
의존재원							
지방교부세							
국고보조금							
기금보조금							
광특보조금							
② 경상지출	49,820	60,138	101,700	82,137	55,000	69,759	26.7
행정운영경비	20	20	20	20	20	20	0.0
인력운영비							
기본경비	20	20	20	20	20	20	0.0
재무활동	21,065	37,993	81,962	81,251	54,367	55,328	26.7
내부거래지출							
보전지출	21,065	37,993	81,962	81,251	54,367	55,328	26.7
예비비	28,735	22,125	19,718	866	613	14,411	△61.8
③ 투자가용재원(①-②)	52,300	30,000	10,000	10,000	20,000	24,460	△21.4
④ 사업수요	52,300	30,000	10,000	10,000	20,000	24,460	△21.4
⑤ 부족재원(④-③)							
지방채⑥							
채무부담행위							
재정규모(①+⑥)	102,120	90,138	111,700	92,137	75,000	94,219	△7.4

## 다. 기타 특별회계

□ 총 규모는 8조 6,105억원(연평균 1조 7,221억원) 임.

<표 4-21, 기타 특별회계>

(백만원, %)

구 분	'11	'12	'13	'14	'15	연평균 규 모	연평균 신장률
① 세 입	1,510,217	1,533,171	1,654,805	1,624,673	1,545,661	1,573,705	0.6
지 방 세							
세외수입	769,431	612,860	824,144	919,623	896,864	804,584	3.9
경상적세외수입	90,688	93,789	95,788	97,735	100,250	95,650	2.5
임시적세외수입	678,743	519,071	728,356	821,888	796,614	708,934	4.1
의존재원	740,786	920,311	830,661	705,050	648,797	769,121	△3.3
지방교부세							
국고보조금	710,140	882,574	773,382	705,050	648,797	743,989	△2.2
기금보조금							
광특보조금	30,646	37,737	57,279			41,887	36.7
② 경상지출	863,660	823,478	861,720	905,182	881,850	867,178	0.5
행정운영경비							
인력운영비							
기본경비							
채무활동	861,605	821,364	859,393	902,713	879,303	864,876	0.5
내부거래지출	613,726	582,530	673,214	689,023	621,938	636,086	0.3
보전지출	247,879	238,834	186,179	213,690	257,365	228,789	0.9
예비비	2,055	2,114	2,327	2,469	2,547	2,302	5.5
③ 투자가용재원(①-②)	646,557	709,693	793,085	719,491	663,811	706,527	0.7
④ 사업수요	788,557	859,693	943,085	869,491	813,811	854,927	0.8
⑤ 부족재원(④-③)	142,000	150,000	150,000	150,000	150,000	148,400	1.4
지방채⑥	142,000	150,000	150,000	150,000	150,000	148,400	1.4
재정규모(①+⑥)	1,652,217	1,683,171	1,804,805	1,774,673	1,695,661	1,722,105	0.7

# 1 집단에너지공급사업특별회계 - 경제산업본부 신성장산업과

## □ 투자방향

- 공급시설의 효율적인 유지관리 및 안정적 냉·난방열 공급
- 시설 노후대비 시설개량에 필요한 집단에너지공급시설기금 적립
- 공급대상지역내 공급확대(공동주택, 건물), 에너지 절약 및 대기환경 개선

## □ 설치목적(근거)

- 목 적 : 집단에너지공급시설 관리·운영
- 근 거 : 집단에너지공급시설의 관리·운영에 관한 조례('96.2.23)

## □ 주요사업계획

(백만원)

사업명	사업기간	총사업비	기투자 ('10까지)	연차별 투자계획					향후 투자	
				소계	'11	'12	'13	'14		'15
집단에너지 공급사업	'99~ 계속	354,510	190,475	134,211	27,193	25,383	26,271	27,190	28,174	29,824

## □ 주요 성과지표

구 분	단위	'11	'12	'13	'14	'15
집단에너지 안정적 공급 -아파트 및 공공, 업무용 건물	세대수	38,567	38,800	39,200	39,600	40,000
	건물수	92	94	96	98	100
시설노후 대비 기금적립 (적립액/목표액)	억원 (%)	22 (87.3)	22 (91.7)	22 (96.0)	20 (100.0)	-

## □ 세입·세출 추계

<표 4-22, 집단에너지공급사업 특별회계>

(백만원, %)

구 분	'11	'12	'13	'14	'15	연평균 규 모	연평균 신장률
<b>① 세 입</b>	29,234	28,845	29,872	30,934	31,996	30,176	<b>2.3</b>
지 방 세							
세외수입	29,234	28,845	29,872	30,934	31,996	30,176	2.3
경상적세외수입	25,823	25,893	26,336	27,257	28,178	26,697	2.2
임시적세외수입	3,411	2,952	3,536	3,677	3,818	3,479	2.9
의존재원							
지방교부세							
국고보조금							
기금보조금							
광특보조금							
<b>② 경상지출</b>	2,041	3,462	3,601	3,744	3,822	3,334	<b>17.0</b>
행정운영경비							
인력운영비							
기본경비							
재무활동	1,870	3,300	3,300	3,300	3,300	3,014	15.3
내부거래지출	1,870	3,300	3,300	3,300	3,300	3,014	15.3
보전지출							
예비비	171	162	301	444	522	320	32.2
<b>③ 투자가용재원(①-②)</b>	27,193	25,383	26,271	27,190	28,174	26,842	0.9
<b>④ 사업수요</b>	27,193	25,383	26,271	27,190	28,174	26,842	0.9
<b>⑤ 부족재원(④-③)</b>							
지방채⑥							
<b>재정규모(①+⑥)</b>	29,234	28,845	29,872	30,934	31,996	30,176	<b>2.3</b>

## 2 경륜사업특별회계 - 문화체육관광국 체육진흥과

### □ 정책방향

- 완벽한 경륜운영시스템 구축으로 경륜의 선진화 구현
- 체육공원과 연계한 시민 친화적 복합 레포츠 공간 조성
- 지방재정 확충 및 지역경제 활성화 기여

### □ 설치목적(근거)

- 목 적 : 경륜사업의 수입·지출관리
- 근 거 : 부산광역시 경륜사업특별회계 설치 조례('03. 5. 1)

### □ 주요사업계획

(백만원)

사업명	사업기간	총사업비	연차별 투자계획					
			소계	'11	'12	'13	'14	'15
경륜공단 관리위탁	'11~'15	205,392	205,392	42,885	38,671	40,464	41,273	42,099

### □ 주요 성과지표

구 분	단위	'11	'12	'13	'14	'15
경륜장 운영 활성화(A/B×100)	%	100	100	100	100	100
· 사업수입(A)	백만원	42,885	38,671	40,464	41,273	42,099
· 사업비용(B)	백만원	42,885	38,671	40,464	41,273	42,099

## □ 세입·세출 추계

<표 4-23, 경륜사업 특별회계>

(백만원, %)

구분	'11	'12	'13	'14	'15	연평균 규모	연평균 신장률
① 세입	42,885	40,898	40,464	41,274	42,099	41,524	△0.5
지방세							
세외수입	42,885	40,898	40,464	41,274	42,099	41,524	△0.5
경상적세외수입	28,729	32,452	33,142	33,845	34,561	32,546	4.7
임시적세외수입	14,156	8,446	7,322	7,429	7,538	8,978	△14.6
의존재원							
지방교부세							
국고보조금							
기금보조금							
광특보조금							
② 경상지출	36,885	38,398	40,464	41,274	42,099	39,824	3.4
행정운영경비							
인력운영비							
기본경비							
재무활동	36,885	38,398	40,464	41,274	42,099	39,824	3.4
내부거래지출	36,885	38,398	40,464	41,274	42,099	39,824	3.4
보전지출							
예비비							
③ 투자가용재원(①-②)	6,000	2,500				4,250	
④ 사업수요	6,000	2,500				4,250	
⑤ 부족재원(④-③)							
지방채⑥							
재정규모(①+⑥)	42,885	40,898	40,464	41,274	42,099	41,524	△0.5

### 3 의료급여기금특별회계 - 복지건강국 사회복지과

#### □ 투자방향

- 의료급여 대상 확대로 의료사각지대 해소
- 저소득층 의료비 부담완화로 사회보장성 확대
- 수급권자 합리적 의료이용과 의료급여 재정 안정화

#### □ 설치목적(근거)

- 목 적 : 생활이 어려운 자에게 의료급여를 실시함으로써  
시민보건의 향상과 사회복지 증진에 이바지
- 근 거 : 의료급여법 제25조(기금설치 및 조성), 제26조(관리 및 운용)

#### □ 주요사업계획

(백만원)

사업명	사업기간	연차별 투자계획					
		소계	'11	'12	'13	'14	'15
의료급여사업 (직접)	계속	2,026,851	457,068	491,334	501,120	512,105	522,292
의료급여사업 (지원)	계속	29,320	6,451	7,012	7,211	7,437	7,660

#### □ 주요 성과지표

구 분	단위	'11	'12	'13	'14	'15
의료급여 수급자 관리	명	155,009	155,261	158,366	161,533	164,763

## □ 세입·세출 추계

<표 4-24, 의료급여기금 특별회계>

(백만원, %)

구 분	'11	'12	'13	'14	'15	연평균 규 모	연평균 신장률
① 세 입	463,737	499,680	509,668	520,881	531,294	505,052	3.5
지 방 세							
세외수입	94,190	100,550	102,557	105,628	107,736	102,132	3.4
경상적세외수입	65	180	180	180	180	157	29.0
임시적세외수입	94,125	100,370	102,377	105,448	107,556	101,975	3.4
의존재원	369,547	399,130	407,111	415,253	423,558	402,920	3.5
지방교부세							
국고보조금	369,547	399,130	407,111	415,253	423,558	402,920	3.5
기금보조금							
광특보조금							
② 경상지출	200	1,312	1,313	1,313	1,313	1,090	60.1
행정운영경비							
인력운영비							
기본경비							
재무활동							
내부거래지출							
보전지출							
예비비	200	1,312	1,313	1,313	1,313	1,090	60.1
③ 투자가용재원(①-②)	463,537	498,368	508,355	519,568	529,981	503,962	3.4
④ 사업수요	463,537	498,368	508,355	519,568	529,981	503,962	3.4
⑤ 부족재원(④-③)							
지방채⑥							
재정규모(①+⑥)	463,737	499,680	509,668	520,881	531,294	505,052	3.5

## 4 교통사업특별회계 - 교통국 교통정책과

### □ 투자방향

- 교통시설의 확충 및 개선을 통한 사람중심의 교통환경 조성
- 효율적인 교통운영체계 개선을 통한 안전하고 원활한 교통운영체계 구축
- 주차장 시설 확충 및 선진교통문화 조성

### □ 설치목적(근거)

- 목 적 : 도시교통정비촉진법, 주차장법에 의한 수입·지출 관리
- 근 거 : 부산광역시 교통사업특별회계 설치 조례('90. 11. 17)

### □ 주요사업계획

(백만원)

사업명	사업기간	총사업비	기투자('10까지)	연차별 투자계획						향후투자
				소계	'11	'12	'13	'14	'15	
계		223,750	78,423	145,327	31,070	25,267	53,616	17,632	17,742	
어린이보호구역 개선사업	'03~'12	59,435	49,826	9,609	6,153	3,456	-	-	-	
교통사업 위험도로 구조개선 사업	'04~'13	64,810	19,082	45,728	4,568	5,466	35,694	-	-	
교통시설물관리	'11~'15	34,576	-	34,576	6,602	6,808	7,222	6,922	7,022	
노외공영 주차장 건설	'11~'15	39,272	4,450	34,822	10,962	5,860	6,000	6,000	6,000	
그린주차장확충	'11~'15	18,680	4,000	14,680	1,700	2,480	3,500	3,500	3,500	
운수종사자 교육	'11~'15	6,977	1,065	5,912	1,085	1,197	1,200	1,210	1,220	

### □ 주요 성과지표

구분	단위	'11	'12	'13	'14	'15
승용차요일제 참여율	%	15.0	18.0	20.0	22.0	25.0

## □ 세입·세출 추계

<표 4-25, 교통사업 특별회계>

(백만원, %)

구 분	'11	'12	'13	'14	'15	연평균 규 모	연평균 신장률
① 세 입	64,827	58,210	88,257	42,162	40,923	58,876	△10.9
지 방 세							
세외수입	55,546	47,923	69,557	41,462	40,663	51,030	△7.5
경상적세외수입	9,169	9,679	10,179	10,179	10,679	9,977	3.9
임시적세외수입	46,377	38,244	59,378	31,283	29,984	41,053	△10.3
의존재원	9,281	10,287	18,700	700	260	7,846	△59.1
지방교부세							
국고보조금	810	700	700	700	260	634	△24.7
기금보조금							
광특보조금	8,471	9,587	18,000			12,019	45.8
② 경상지출	10,617	10,085	10,085	10,085	10,085	10,191	△1.3
행정운영경비							
인력운영비							
기본경비							
재무활동	10,617	10,085	10,085	10,085	10,085	10,191	△1.3
내부거래지출	10,617	10,085	10,085	10,085	10,085	10,191	△1.3
보전지출							
예비비							
③ 투자가용재원(①-②)	54,210	48,125	78,172	32,077	30,838	48,684	△13.2
④ 사업수요	54,210	48,125	78,172	32,077	30,838	48,684	△13.2
⑤ 부족재원(④-③)							
지방채⑥							
재정규모(①+⑥)	64,827	58,210	88,257	42,162	40,923	58,876	△10.9

## 5 광역교통시설 특별회계 - 교통국 교통정책과

### □ 투자방향

- 광역시·도간 전철망 확충으로 대량수송수단의 경쟁력 강화
- 광역간선도로망 확충으로 광역시·도간 주행속도 향상 도모
- 교통수단간 효율적 수송 분담 구조 확립으로 도로서비스 개선

### □ 설치목적 및 근거

- 목 적 : 대도시권광역교통관리에관한특별법에 의한 수입·지출 관리
- 근 거 : 광역교통시설부담금부과징수 등에 관한 조례('02.2.21)

### □ 주요사업계획

(백만원)

사업명	사업기간	총사업비	기투자('10까지)	연차별 투자계획					향후 투자	
				소계	'11	'12	'13	'14		'15
계		700,631	448,319	238,220	67,728	54,050	70,442	36,000	10,000	14,092
동해남부선 복선전철건설	'93~'15	198,662	143,083	41,487	21,487			10,000	10,000	14,092
화명~양산간 도로확장	'01~'13	191,436	116,108	75,328	9,900	21,150	23,278	21,000		
장유~가락간 연결도로 건설	'03~'11	36,290	28,835	7,455	7,455					
김해 부원동~가락간 도로확장	'03~'11	62,204	51,896	10,308	9,108	1,200				
초정~화명간 연결도로 건설	'03~'16	125,575	106,397	19,178	16,878	2,300				
구포대교~대동수문간도로확장	'09~'13	86,464	2,000	84,464	2,900	29,400	47,164	5,000		

### □ 주요 성과지표

구분	단위	'11	'12	'13	'14	'15
동해남부선 복선전철건설	공정률(%)	35	41	53	67	82
화명~양산간 도로건설사업	공정률(%)	65	75	85	100	
장유~가락간연결도로 건설	공정률(%)	100				
김해 부원동~가락간 도로확장	공정률(%)	100				
초정~화명간 연결도로건설사업	공정률(%)	82	100			
구포대교~대동수문간도로확장	공정률(%)	5	30	100		

## □ 세입·세출 추계

<표 4-26, 광역교통시설 특별회계>

(백만원, %)

구 분	'11	'12	'13	'14	'15	연평균 규모	연평균 신장률
① 세 입	71,897	58,201	74,625	40,183	14,183	51,818	△33.4
지 방 세							
세외수입	49,723	30,051	35,347	40,183	14,183	33,897	△26.9
경상적세외수입	200	150	150	100	100	140	△15.9
임시적세외수입	49,523	29,901	35,197	40,083	14,083	33,757	△27.0
의존재원	22,174	28,150	39,278	0		22,401	33.1
지방교부세							
국고보조금							
기금보조금							
광특보조금	22,174	28,150	39,278			29,867	33.1
② 경상지출	1,302	1,268	1,300	1,300	1,300	1,294	0.0
행정운영경비							
인력운영비							
기본경비							
재무활동	1,302	1,268	1,300	1,300	1,300	1,294	0.0
내부거래지출							
보전지출	1,302	1,268	1,300	1,300	1,300	1,294	0.0
예비비							
③ 투자가용재원(①-②)	70,595	56,933	73,325	38,883	12,883	50,524	△34.6
④ 사업수요	70,595	56,933	73,325	38,883	12,883	50,524	△34.6
⑤ 부족재원(④-③)							
지방채⑥							
재정규모(①+⑥)	71,897	58,201	74,625	40,183	14,183	51,818	△33.4

## 6

## 공영터미널조성사업 특별회계 - 교통국 대중교통과

## □ 투자방향

- 2020년까지 지역내 5개권역 9개소 시내버스 공영차고지 조성
- 시 재정여건 감안, 비행정청 도시계획사업과 병행 추진

## □ 설치목적(근거)

- 목 적 : 공영터미널의 조성 자금의 효율적 관리·운영
- 근 거 : 부산광역시 공영터미널 관리 및 운영 조례('09.4.1)

## □ 주요사업계획

(백만원)

사업명	사업기간	총사업비	기투자 ('09까지)	연차별 투자계획					향후 투자	
				소계	'11	'12	'13	'14		'15
시내버스 공영차고지 조성	'08~'20	84,689	20,130	31,559	589	10,000	970	10,000	10,000	33,000

## □ 주요 성과지표

구분	단위	'11	'12	'13	'14	'15
시내버스 공영차고지 조성	개소	1	보상완료	1	1	1

## □ 세입·세출 추계

<표 4-27, 공영터미널조성사업 특별회계>

(백만원, %)

구 분	'11	'12	'13	'14	'15	연평균 규모	연평균 신장률
① 세 입	1,145	10,312	1,282	10,312	10,312	6,673	73.2
지 방 세							
세외수입	1,145	10,312	1,282	10,312	10,312	6,673	73.2
경상적세외수입		312	312	312	312	312	
임시적세외수입	1,145	10,000	970	10,000	10,000	6,423	71.9
의존재원							
지방교부세							
국고보조금							
기금보조금							
광특보조금							
② 경상지출	556	312	312	312	312	361	△13.4
행정운영경비							
인력운영비							
기본경비							
재무활동							
내부거래지출							
보전지출							
예비비	556	312	312	312	312	361	△13.4
③ 투자가용재원(①-②)	589	10,000	970	10,000	10,000	6,312	103.0
④ 사업수요	589	10,000	970	10,000	10,000	6,312	103.0
⑤ 부족재원(④-③)							
지방채⑥							
재정규모(①+⑥)	1,145	10,312	1,282	10,312	10,312	6,673	73.2

# 7

## 도시철도사업 특별회계 - 교통국 교통정책과

### □ 투자방향

- 도시철도사업의 자율, 책임경영을 통한 운영의 효율성 제고
- 도시철도 건설 및 운영재원 등 특정자금 관리
- '06년 이후 정부 및 시 인수부채에 대한 부채상환 업무 지속적 관리

### □ 설치목적(근거)

- 목 적 : 도시철도사업의 원활한 추진을 위한 재원조달 및 회계관리
- 근 거 : 부산광역시 도시철도사업특별회계 설치 조례('05.9.21)

### □ 주요사업계획

(백만원)

사업명	사업 기간	총사업비	기투자 ('10까지)	연차별 투자계획					향후 투자		
				소계	'11	'12	'13	'14		'15	
계		8,037,167	3,188,231	4,331,979	754,873	716,723	755,836	805,253	782,337	516,957	
내부거래지출	도시철도 1호선 연장(다대선)건설	'06~'16	720,100	76,631	643,469	81,479	91,667	176,393	192,264	101,666	
	도시철도 사상~하단간 건설	'10~'16	459,441	1,600	361,767	1,667	3,333	89,000	118,267	149,500	96,074
	이동편의시설 확충	'08~'14	246,662	95,614	151,048	31,400	25,000	30,000	64,648		
	도시철도 공기질 개선	'10~'12	19,660	4,800	14,860	3,860	8,125	2,875			
	교통공사 경상운영지원	'06~	1,085,269	454,109	631,160	181,280	67,162	117,815	129,987	134,916	
	교통공사인수 부채상환	'06~	3,620,903	2,302,770	1,019,941	238,034	316,547	186,962	114,142	164,256	298,192
보전지출	지방채 증권 원금상환	'06~	617,955	6,960	610,995	134,270	124,157	80,027	112,487	160,054	
	지방채 증권 이자상환	'06~	80,450	852	79,598	17,878	16,535	10,722	14,988	19,475	
	중앙정부차입금 원금상환	'06~21	483,800	136,100	231,280	49,600	50,360	50,400	43,460	37,460	116,420
	중앙정부차입금 이자상환	'06~21	185,970	108,795	70,904	15,405	13,837	11,642	15,010	15,010	6,271

### □ 주요 성과지표

구 분	단 위	'11	'12	'13	'14	'15
도시철도 1호선(다대선) 건설	공정(%)	21	44	60	85	100
도시철도 사상~하단간 건설	공정(%)	0.8	3.2	22.6	46.6	79.2

## □ 세입·세출 추계

<표 4-28, 도시철도사업 특별회계>

(백만원, %)

구 분	'11	'12	'13	'14	'15	연평균 규 모	연평균 신장률
① 세 입	625,372	567,447	606,142	655,559	632,643	617,433	0.3
지 방 세							
세외수입	341,229	199,003	367,191	439,300	479,582	365,261	8.9
경상적세외수입	300	300	300	300	300	300	
임시적세외수입	340,929	198,703	366,891	439,000	479,282	364,961	8.9
의존재원	284,143	368,444	238,951	216,259	153,061	252,172	△14.3
지방교부세							
국고보조금	284,143	368,444	238,951	216,259	153,061	252,172	△14.3
기금보조금							
광특보조금							
② 경상지출	767,363	716,723	755,836	805,253	782,337	765,502	0.5
행정운영경비							
인력운영비							
기본경비							
재무활동	767,363	716,723	755,836	805,253	782,337	765,502	0.5
내부거래지출	551,695	511,834	603,045	619,308	550,338	567,244	△0.1
보전지출	215,668	204,889	152,791	185,945	231,999	198,258	1.8
예비비							
③ 투자가용재원(①-②)	-141,991	-149,276	-149,694	-149,694	-149,694	-148,070	1.3
④ 사업수요	9	724	306	306	306	330	141.4
⑤ 부족재원(④-③)	142,000	150,000	150,000	150,000	150,000	148,400	1.4
지방채⑥	142,000	150,000	150,000	150,000	150,000	148,400	1.4
재정규모(①+⑥)	767,372	717,447	756,142	805,559	782,643	765,833	0.5

## 8

## 장기미집행도시계획시설대지보상 특별회계 - 도시개발본부 시설계획과

## □ 투자방향

- 도시계획시설부지 조기 확보에 따른 난개발 방지, 예산 절감 등 원활하고 효율적인 도시계획사업 추진

## □ 설치목적(근거)

- 목 적 : 장기미집행시설 매수청구부지 보상재원의 안정적 확보를 통해 장기간 사유재산권 침해에 따른 민원 해소
- 근 거 : 국토의 계획 및 이용에 관한 법률 제47조, 장기미집행 도시계획시설 대지보상특별회계 설치 조례('04.7.8)

## □ 주요사업계획

(백만원)

사업명	사업기간	총사업비	기투자 ('10까지)	연차별 투자계획						향후 투자
				소계	'11	'12	'13	'14	'15	
도시계획시설 매수청구부지보상	'05~	132,494	62,672	69,822	6,406	11,708	11,708	20,000	20,000	

## □ 주요 성과지표

구분	단위	'11	'12	'13	'14	'15
매수청구부지 매수 면적	m <sup>2</sup>	4,600	9,000	15,000	10,000	10,000

## □ 세입·세출 추계

<표 4-29, 장기미집행도시계획시설대지보상특별회계>

(백만원, %)

구 분	'11	'12	'13	'14	'15	연평균 규모	연평균 신장률
① 세 입	6,406	11,708	11,708	20,000	20,000	13,964	32.9
지 방 세							
세외수입	6,406	11,708	11,708	20,000	20,000	13,964	32.9
경상적세외수입	10	8	8	8	8		△5.3
임시적세외수입	6,396	11,700	11,700	19,992	19,992	13,956	33.0
의존재원							
지방교부세							
국고보조금							
기금보조금							
광특보조금							
② 경상지출							
행정운영경비							
인력운영비							
기본경비							
재무활동							
내부거래지출							
보전지출							
예비비							
③ 투자가용재원(①-②)	6,406	11,708	11,708	20,000	20,000	13,964	32.9
④ 사업수요	6,406	11,708	11,708	20,000	20,000	13,964	32.9
⑤ 부족재원(④-③)							
지방채⑥							
재정규모(①+⑥)	6,406	11,708	11,708	20,000	20,000	13,964	32.9

## 9

## 기반시설특별회계 - 도시개발본부 시설계획과

## □ 투자방향

- '08. 3. 28. 기반시설부담금 제도 폐지로 '10년도 이후 신규부담금 수입이 발생하지 않으나 국토해양부의 폐지법률 부칙에 의거 동법 시행 당시 부과 또는 환급하여야 할 기반시설부담금에 대해서는 종전의 규정에 의거하여 환급신청에 대해서는 환급 조치
- '12년 이후 환급신청액 감소로 소요 예산액 증가율 둔화

## □ 설치목적(근거)

- 목 적 : 종전 기반시설부담금에 관한 법률 제17조 제1항에 의거 건축 허가 취소 등 환급사유가 발생할 경우 그에 상당하는 부담금을 환급하여 기반시설부담금 납부자에 대한 행정신뢰 구축
- 근 거 : 기반시설부담금에 관한 법률('08. 3. 28 폐지)  
부산광역시 기반시설특별회계 설치 조례('06. 9. 20)

## □ 주요사업계획

(백만원)

사업명	사업기간	총사업비	기투자 ('09까지)	연차별 투자계획						향후 투자
				소계	'11	'12	'13	'14	'15	
기반시설 용지 보상 및 설치	'05~'15	40,156	36,709	3,447	1,529	478	480	480	480	-

## □ 주요 성과지표

구분	단위	'11	'12	'13	'14	'15
기반시설 부담금 환급	%	70	80	90	95	100

## □ 세입·세출 추계

<표 4-30, 기반시설 특별회계>

(백만원, %)

구분	'11	'12	'13	'14	'15	연평균 규모	연평균 신장률
① 세입	1,529	478	480	480	480	689	△25.1
지방세							
세외수입	1,529	478	480	480	480	689	△25.1
경상적세외수입	1	3	3	3	3	3	31.6
임시적세외수입	1,528	475	477	477	477	687	△25.2
의존재원							
지방교부세							
국고보조금							
기금보조금							
광특보조금							
② 경상지출							
행정운영경비							
인력운영비							
기본경비							
재무활동							
내부거래지출							
보전지출							
예비비							
③ 투자비용재원(①-②)	1,529	478	480	480	480	689	△25.1
④ 사업수요	1,529	478	480	480	480	689	△25.1
⑤ 부족재원(④-③)							
지방채⑥							
재정규모(①+⑥)	1,529	478	480	480	480	689	△25.1

## 10 유료도로특별회계 - 건설방재관실 건설정책담당관

### □ 투자방향

- 유료도로 유지 개·보수
  - 시설물의 안전관리에 관한 특별법에 의한 시설물 안전관리
  - 시설물 노후화에 따른 보수·보강
- 관리운영 위탁
  - 기술력 있는 전문기관에 유료도로 관리 및 통행료 징수 위탁
  - 적절한 시설물 유지관리로 재해·재난예방 및 시설물의 효용 증대
- 광안대로 건설 지방채 원리금 적기 상환

### □ 설치목적(근거)

- 목 적 : 유료도로의 신설·개축에 대한 비용의 원리금과 시직영 유료도로의 운영·관리를 위한 비용 충당
- 근 거 : 유료도로 통행료 징수 등에 관한 조례('99. 5. 27)

### □ 주요사업계획

(백만원)

사업명	사업기간	총사업비	연차별 투자계획					
			소계	'11	'12	'13	'14	'15
유료도로 운영관리	계속	4,278	4,278	4,264	3	3	4	4
광안대로 관리위탁	'03~계속	79,064	79,064	12,659	18,913	16,320	15,056	16,116
지방채 원리금 상환	계속	103,147	103,147	23,883	24,144	23,285	17,290	14,545

### □ 주요 성과지표

구 분	단위	'11	'12	'13	'14	'15
유료도로 건설 지방채 상환	억원	199	199	199	149	129

## □ 세입·세출 추계

<표 4-31, 유료도로 특별회계>

(백만원, %)

구 분	'11	'12	'13	'14	'15	연평균 규 모	연평균 신장률
① 세 입	41,061	43,418	39,977	32,731	31,057	37,649	△4.9
지 방 세							
세외수입	41,061	43,418	39,977	32,731	31,057	37,649	△4.9
경상적세외수입	25,181	24,572	24,938	25,311	25,689	25,138	4.0
임시적세외수입	15,880	18,846	15,039	7,420	5,368	12,511	△24.0
의존재원							
지방교부세							
국고보조금							
기금보조금							
광특보조금							
② 경상지출	36,797	43,416	39,974	32,727	31,053	36,793	△5.1
행정운영경비							
인력운영비							
기본경비							
재무활동	36,542	43,057	39,605	32,346	30,661	36,442	△5.1
내부거래지출	12,659	18,913	16,320	15,056	16,116	15,813	6.2
보전지출	23,883	24,144	23,285	17,290	14,545	20,629	△12.8
예비비	255	359	369	381	392	351	11.3
③ 투자가용재원(①-②)	4,264	2	3	4	4	855	11.4
④ 사업수요	4,264	2	3	4	4	855	11.4
⑤ 부족재원(④-③)							
지방채⑥							
재정규모(①+⑥)	41,061	43,418	39,977	32,731	31,057	37,649	△4.9

## 11 항만배후도로건설사업특별회계 - 건설방재관실 도로계획담당관

### □ 투자방향

- 항만 및 산업물동량의 원활한 수송을 위한 배후도로 건설
- 국가기간 교통망의 동서 교통축 보강
- 고속도로 및 연결 순환도로망 구축으로 도심 교통난 완화

### □ 설치목적(근거)

- 목 적 : 항만배후도로 조기건설
- 근 거 : 항만배후도로건설사업 특별회계설치조례('91.12.31)

### □ 주요사업계획

(백만원)

사업명	사업 기간	총 사업비	기투자 ('10까지)	연차별 투자계획					향후 투자	
				소계	'11	'12	'13	'14		'15
계		1,111,825	299,376	556,949	104,660	98,000	138,510	128,059	87,720	255,500
북항대교 건설 (민자)	'07~'14	203,800	108,676	95,124	47,300	44,000	3,824			
남·북항대교 영도연결도로 (평면포함)건설	'07~'13	294,885	140,700	154,185	32,400	18,000	37,766	41,019	25,000	
북항대교~동명 오거리간고가, 지하차도건설	'07~'13	210,600	41,300	169,300	22,300	16,000	56,680	54,320	20,000	
천마터널 건설 (민자)	'07~'15	99,040	8,700	90,340	2,660	20,000	32,240	17,720	17,720	
을숙도대교~장림 고개간도로건설	'10~'18	303,500		48,000	0	0	8,000	15,000	25,000	255,500

### □ 주요 성과지표

구 분	단위	'11	'12	'13	'14	'15
북항대교 건설	%	61	80	90	100	
남·북항대교 영도연결도로(평면포함) 건설	%	30	50	70	100	
북항대교~동명오거리간고가, 지하차도 건설	%	30	45	70	100	
천마산터널건설(민자)	%	실시계획 승인및착공	공사추진 40	70	90	100

## □ 세입·세출 추계

<표 4-32, 항만배후도로건설사업 특별회계>

(백만원, %)

구 분	'11	'12	'13	'14	'15	연평균 규모	연평균 증가율
① 세 입	112,409	106,792	147,559	137,460	97,487	120,341	△3.5
지 방 세							
세외수입	72,409	66,792	98,139	129,729	86,756	90,765	4.6
경상적세외수입	200	200	200	200	200	200	0.0
임시적세외수입	72,209	66,592	97,939	129,529	86,556	90,565	4.6
의존재원	40,000	40,000	49,420	7,731	10,731	29,576	△28.0
지방교부세							
국고보조금	40,000	40,000	49,420	7,731	10,731	29,576	△28.0
기금보조금							
광특보조금							
② 경상지출	7,745	8,745	9,003	9,355	9,721	8,914	5.8
행정운영경비							
인력운영비							
기본경비							
재무활동	7,026	8,533	8,803	9,155	9,521	8,608	7.9
내부거래지출							
보전지출	7,026	8,533	8,803	9,155	9,521	8,608	7.9
예비비	719	212	200	200	200	306	△27.4
③ 투자가용재원(①-②)	104,664	98,047	138,556	128,105	87,766	111,428	△4.3
④ 사업수요	104,664	98,047	138,556	128,105	87,766	111,428	△4.3
⑤ 부족재원(④-③)							
지방채⑥							
채무부담행위							
재정규모(①+⑥)	112,409	106,792	147,559	137,460	97,487	120,341	△3.5

## 12 원자력발전지역개발특별회계 - 건설방재관실 재난안전담당관

### □ 투자방향

- 원자력발전소 주변지역 재난예방
- 주변지역 개발을 통한 균형발전과 지역주민의 삶의 질 향상

### □ 설치목적(근거)

- 목 적 : 원자력발전시설의 안전 및 재난예방과 그 인근지역의 개발을 효율적으로 추진하기 위함
- 근 거 : 원자력발전지역개발 특별회계 설치조례('06. 11. 1)

### □ 주요사업계획

(백만원)

사업명	사업 기간	총 사업비	기투자 ('10까지)	연차별 투자계획					향후 투자	
				소계	'11	'12	'13	'14		'15
계		89,295	0	86,477	17,041	20,094	17,370	17,390	17,400	
방사능방재 관리운영	'10~'15	2,407		2,407	80	567	570	590	600	
재정보전금 지급	'10~'15	60,538		60,538	11,561	12,977	12,000	12,000	12,000	
중입자 가속기 개발사업	'10~'15	21,200		21,200	3,000	5,300	4,300	4,300	4,300	
신재생에너지 설비 보급	'10~'15	2,400		2,400	400	500	500	500	500	
기장읍 생활체육공원 조성	'10~'15	2,750		2,750	2,000	750				

### □ 주요 성과지표

구 분	단위	'11	'12	'13	'14	'15
그린홈 100만호 보급 지원	가구	200	200	200	200	200

## □ 세입·세출 추계

<표 4-33, 원자력발전지역개발특별회계>

(백만원, %)

구 분	'11	'12	'13	'14	'15	연평균 규모	연평균 증가율
① 세 입	17,920	19,645	17,570	17,590	17,600	18,065	△0.4
지 방 세						0	
세외수입	17,920	19,645	17,570	17,590	17,600	18,065	△0.4
경상적세외수입	923	40	40	40	40	217	△54.4
임시적세외수입	16,997	19,605	17,530	17,550	17,560	17,848	0.8
의존재원							
지방교부세							
국고보조금							
기금보조금							
광특보조금							
② 경상지출	408	115	200	200	200	225	△16.3
행정운영경비							
인력운영비							
기본경비							
재무활동							
내부거래지출							
보전지출							
예비비	408	115	200	200	200	225	△16.3
③ 투자가용재원(①-②)	17,512	19,530	17,370	17,390	17,400	17,840	△0.2
④ 사업수요	17,512	19,530	17,370	17,390	17,400	17,840	△0.2
⑤ 부족재원(④-③)							
지방채⑥							
재정규모(①+⑥)	17,920	19,645	17,570	17,590	17,600	18,065	△0.4

## 13 재정비촉진특별회계 - 창조도시본부 도시재생과

### □ 투자방향

- 도시재정비촉진사업 활성화 및 기반시설의 설치·지원
- 쾌적한 보행환경 및 녹색 교통체계 구축

### □ 설치목적(근거)

- 목 적 : 도시재정비사업, 기반시설의 설치 지원 등
- 근 거 : 도시재정비촉진을 위한 특별법 제24조 및 부산광역시 도시재정비촉진조례('06. 12. 27)

### □ 주요사업계획

(백만원)

사업명	사업기간	총사업비	기투자('10까지)	연차별 투자계획					향후투자	
				소계	'11	'12	'13	'14		'15
계		401,503	31,842	343,071	17,640	87,537	87,200	75,107	75,587	26,590
충무재정비촉진지구기반시설설치사업	'09~'20	106,213	5,940	79,683	2,267	14,719	18,000	7,107	17,000	20,590
영도제1재정비촉진지구기반시설설치사업	'10~'15	122,400	14,458	107,942	5,311	25,081	20,000	20,000	37,550	-
서·금사재정비촉진지구기반시설설치사업	'09~'20	102,550	8,404	94,146	5,379	22,437	25,000	35,000	6,330	-
시민공원주변재정비촉진지구기반시설설치사업	'09~'15	90,930	3,040	81,890	4,683	25,300	24,200	13,000	14,707	6,000

### □ 주요 성과지표

구분	단위	'11	'12	'13	'14	'15
재정비촉진 4개지구 기반시설 설치 공정률	공정(%)	실시설계 100%	공사5%	공사10%	공사15%	공사25%

## □ 세입·세출 추계

<표 4-34, 재정비축진 특별회계>

(백만원, %)

구 분	'11	'12	'13	'14	'15	연평균 규모	연평균 신장률
① 세 입	31,795	87,537	87,200	75,107	75,587	71,445	24.2
지 방 세							
세외수입	16,155	13,237	10,000	10,000	14,400	12,758	△2.8
경상적세외수입	87						
임시적세외수입	16,068	13,237	10,000	10,000	14,400	12,741	△2.7
의존재원	15,640	74,300	77,200	65,107	61,187	58,687	40.6
지방교부세							
국고보조금	15,640	74,300	77,200	65,107	61,187	58,687	40.6
기금보조금							
광특보조금							
② 경상지출							
행정운영경비							
인력운영비							
기본경비							
재무활동							
내부거래지출							
보전지출							
예비비							
③ 투자가용재원(①-②)	31,795	87,537	87,200	75,107	75,587	71,445	24.2
④ 사업수요	31,795	87,537	87,200	75,107	75,587	71,445	24.2
⑤ 부족재원(④-③)							
지방채⑥							
재정규모(①+⑥)	31,795	87,537	87,200	75,107	75,587	71,445	24.2

## IV 분야별 투자계획

### 1. 총괄

- 부산경제 중흥·그린도시기반 구축을 위한 R&D, 산업·중소기업육성, 산업용지 확충과 국내외 기업유치 등 통해 지속가능한 성장기반 확충
- 일자리 창출, 서민생활 안정, 시민 삶의 질 향상 등 현안 해결을 위해 우선적으로 자원 배분

<표 3-35, 분야별(일반회계+특별회계) 투자계획>

(억원, %)

분야별	'11	'12	'13	'14	'15	구성비
사업수요(계)	57,996	60,397	63,190	64,592	67,712	100.0
1. 일반공공행정	8,050	6,843	7,186	7,311	7,637	11.8
2. 공공질서 및 안전	866	936	961	958	1,043	1.5
3. 교육	5,546	5,379	5,411	5,452	5,639	8.7
4. 문화 및 관광	2,740	2,765	3,027	3,231	3,588	4.9
5. 환경보호	4,800	4,822	5,144	4,998	5,215	8.0
6. 사회복지	19,358	21,459	22,045	22,749	23,544	34.7
7. 보건	919	912	921	915	928	1.5
8. 농림해양수산	1,423	2,048	2,351	2,459	2,650	3.5
9. 산업중소기업	2,602	3,124	3,215	3,518	3,983	5.2
10. 수송 및 교통	7,584	7,476	7,946	7,946	8,186	12.5
11. 국토 및 지역개발	4,108	4,633	4,983	5,055	5,299	7.7

## 2. 11대 분야별 투자계획

### 1 일반공공행정 분야

#### □ 투자방향

- 시정 비전 확산 및 시민과 소통하는 홍보 강화
- 행정환경 변화에 부응하는 새로운 조정기능 및 도시브랜드 가치 강화
- 협치행정의 기반 확충 및 시민참여 활성화
- 광역행정 활성화 및 고객가치 창출 CS행정 구현
- 그린 u-City 건설로 도시 경쟁력 확보
- 부산경제 중흥 및 시민복리 증진에 의정역량 집중
- 시와 자치구·군 상호간의 합리적인 자원조정과 균형발전 도모

#### □ 투자중점

##### [입법 및 선거관리 부문]

- 합리적이고 생산적인 의사운행을 위한 의정활동 지원
  - \* 의정활동 홍보(회) : ('11) 255 → ('15) 513
  - \* 인터넷 생방송 중계채널 전 분야 확대
- 완벽한 선거관리
  - \* 제19대 국회의원 선거('12)

##### [지방행정·재정지원 부문]

- 자치구·군 재정지원
  - \* 조정교부금 지원 : 취득세의 55%
  - \* 재정보전금 지원 : 기장군 징수 광역시세의 27%
  - \* 징수교부금 지원 : 광역시세 징수액의 3%
  - \* 자동차 면허세 폐지에 따른 재정보전금 지원

##### [재정·금융 부문]

- 장기저리 자금공급을 통한 지역개발사업의 원활한 추진
  - \* 융자이자율 : 3.5%, 융자기간 : 2년거치 10년 균분상환

## [일반행정 부문]

- 부산발전 비전제시 및 전략 추진
  - \* 시정 주요현안 건의 : ('11) 100건 → ('15) 118건
  - \* 정책과제 연구개발 : ('11) 105건 → ('15) 105건
- 해외도시 자매결연 체결 확대를 통한 국제중심 도시로 변모
  - \* 자매결연 체결 도시수 : ('11) 24개 → ('15) 28개
- 고객가치를 창출하는 고객만족 행정 구현
  - \* 고객만족도(%) : ('11) 95.5 → ('15) 96.0
- 자원봉사 참여 활성화 지원
  - \* 시 인구 대비 자원봉사자 회원 등록률 : ('11) 14.5% → ('15) 19.0%
- 화합과 상생의 협력시정을 위한 시민사회단체 지원 강화
  - \* 시민사회단체 및 비영리민간단체 공익사업 지원('11 ~) : 220건
  - \* 제95차 라이온스 부산 세계대회 지원 : 2012. 6월
- 첨단 Green u-City 건설기반 조성
  - \* 모바일 앱(App) 개발지원 환경구축 및 앱 개발자 전문교육  
지원자수(명) : ('11) 1,000명 → ('14) 1,121명
  - \* 미아찾기 서비스 이용자 만족도(%) : ('11) 92 → ('15) 95
- 고품격 다이내믹 부산 방송 운영
  - \* 시민 만족도(%) : ('11) 85 → ('15) 87
- 창의·실용 중심의 인재 양성을 위한 인재개발원 운영
  - \* 교육훈련 종합만족도(등급) : ('11) S → ('15) S
- 공정하고 투명한 회계제도 확립
  - \* 전자서명 계약율 증대(%) : ('11) 95.0 → ('15) 96.0

## □ 투자계획

(억원)

구 분	'11	'12	'13	'14	'15	연평균
• 일반공공행정	8,050	6,843	7,186	7,311	7,637	7,405
입법 및 선거관리	59	68	69	71	71	68
지방행정·재정지원	6,094	5,236	5,832	6,105	6,390	5,931
재정·금융	523	300	100	100	200	245
일반행정	1,374	1,239	1,185	1,035	976	1,162

## □ 주요지표

구 분	단위	'11	'12	'13	'14	'15
• 시민제안 접수건수	건	545	600	660	726	799
• 시보만족도 제고	%	85.0	85.5	86.6	86.5	87.0
• 공무원 청렴도	점	8.80	8.80	8.80	8.80	8.80
• 시정주요현안 중앙부처 건의	건	100	102	104	106	118
• 민원고객만족도	%	95.5	96	96	96	96
• 자매결연도시	개 도시	24	25	26	27	28
• 지방채규모 증감률	%	10.0	△0.3	△0.7	△0.7	△1.0
• 숨은 세원 발굴	억원	84	86	89	92	94
• 지방세 징수율	%	91.7	91.9	92.0	92.1	92.2
• 마이찾기서비스 이용자 만족도	%	92.0	92.0	93.0	94.0	95.0

## 2 공공질서 및 안전 분야

### □ 투자방향

- 24시간 체계적·과학적 방재대책으로 안전한 도시 보장
- 초기 현장대응 역량 강화와 재난현장 통합지휘체계 확립
- 도시규모에 적합한 소방력 보강과 근무환경 개선
- 생활민방위 구축으로 시민의 생명과 재산 보호

### □ 투자중점

#### [재난방재·민방위 부문]

- 재해 위험지 정비 등 사전 예방적 방재활동 강화
  - \* 재해위험지 정비(상습침수지·붕괴위험지) : '15년까지 8개소 103억 투입
  - \* 재난취약가구 안전점검 및 정비 : '15년까지 6,956가구를 대상으로 11억원 투입
- 지역특성과 연계한 재난 취약지역 소방관서 보강
  - \* 북부소방서 분서('14 ~ '15)
  - \* 119안전센터 4개소 신설('12 ~ '14) ⇒ 센텀119안전센터(초고층), 장안 119안전센터(방사능) 등
- 소방공무원 근무환경 개선
  - \* 청사 현대화(개소) : ('11) 1, ('12) 2, ('13) 2, ('14) 2, ('15) 2
- 각종 재난에 능동적으로 대처할 수 있는 생활민방위 구현을 위해 내실 있는 민방위 운영
  - \* 민방위 교육 참여율(99.9%), 비상대비훈련 참여율(100%)

## □ 투자계획

(억원)

구 분	'11	'12	'13	'14	'15	연평균
• 공공질서 및 안정	866	936	961	958	1,043	953
재난방재·민방위	866	936	961	958	1,043	953

## □ 주요지표

구 분	단위	'11	'12	'13	'14	'15
• 재난취약가구 안전점검 및 정비 수혜가구수	가구	3,661	3,175	3,700	3,700	3,800
• 자연재해 위험지구 정비	개소	2	2	2	2	2
• 민방위 비상급수 시설 개선율	%	50	80	82	82	85
• 전문 소방인 양성률	%	28	28.5	29	29.5	30
• 출동지령 소요시간 단축	초	66.8	66.6	66.4	66.2	66.0

### 3 교육 분야

#### □ 투자방향

- 시민과 함께 교육하기 좋은 도시 구현
- 격차 없는 교육환경 조성 및 교육복지 실현
- 글로벌 우수인재 양성 및 평생교육 진흥

#### □ 투자중점

##### [유아 및 초중등교육 부문]

- 교육재정운영의 안정성 제고를 위해 법정 전출금 지원
  - \* 지방교육세 100%, 담배소비세 45%, 시세 5%, 학교용지부담금 지원
- 다양한 유형의 학교 설립 지원
  - \* 자율형 공립고(개교) : ('11) 9 → ('15) 12
  - \* 마이스터고(개교) : ('11) 2 → ('15) 3
- 공교육 강화로 학부모 사교육비 경감
  - \* 초·중·고 학교급식 지원 (%) : ('11) 15 → ('15) 30
  - \* 종일돌봄교실 운영(교실) : ('11) 60 → ('15) 150
  - \* 친환경 우수농산물 식품비 지원 : ('11) 86개교 25% → ('15) 298개교 100%
- 지역과 함께하는 학교공간 및 안전한 교육환경 조성
  - \* 다목적 강당 건립 지원 (개소) : ('11) 13 → ('15) 25 (누계)
  - \* 배움터 지킴이 운영 : ('11) 125개교 → ('15) 309개교

##### [평생·직업교육 부문]

- 부산글로벌빌리지 발전적 운영으로 글로벌 우수인재 양성
  - \* 부산글로벌빌리지 정규과정 참가 학생('11~) : 매년 초등학교 6학년 3,100명
  - \* 꿈나무 영어캠프 운영 : ('11) 700명 → ('15) 900명

○ 평생교육진흥 추진을 통한 시민 교육복지 실현

- \* 평생교육진흥원 운영('11~) : (재)부산인적자원개발원 지정·운영
- \* 대학-지역간 공모 우수 프로그램 지원(대학수) : ('11) 16 → ('15) 20
- \* 평생학습 네트워크 프로그램 운영(개) : ('11) 68 → ('15) 100

□ 투자계획

(억원)

구 분	'11	'12	'13	'14	'15	연평균
• 교육	5,546	5,379	5,411	5,452	5,639	5,485
유아 및 초중등교육	5,532	5,364	5,397	5,438	5,625	5,471
평생직업교육	14	15	14	14	14	14

□ 주요지표

구 분	단위	'11	'12	'13	'14	'15
• 배움터 지킴이 운영	개교	125	309	309	309	309
• 부산글로벌빌리지 정규과정 참가 학생수	명	31,000	31,000	31,000	31,000	31,000
• 친환경 우수농산물식품비 지원	%	25	50	75	100	100
• 학교급식지원(초중고)	%	15	20	25	30	30

## 4 문화 및 관광 분야

### □ 투자방향

- 세계수준의 문화인프라 확충 및 시민 문화예술 향유 기반확대
- 영상인프라 조성 및 문화콘텐츠 산업 활성화
- 전문체육 지원, 생활체육 활성화 및 체육 기반시설 확충
- 관광인프라 개선을 통한 매력있는 관광도시 육성
- 전통문화 유산 보존·전승

### □ 투자중점

#### [문화예술 부문]

- 문화시설 확충 및 문화복지 향상
  - \* 문화시설·전시공연 시설 보강(개소) : ('11) 55 → ('15) 63
  - \* 문화거리(4개소) 조성('14), 사상문화회관('11), 미디어아트벙커('12) 제2시립미술관('15)
- 영상문화산업 인프라 구축 및 활성화
  - \* 부산영상센터('11), 영상후반작업시설('11), 문화콘텐츠컴플렉스('11), 영화 체험박물관('12), 영화촬영스튜디오('13), 영상산업복합건축물('13) 건립, 첨단영상산업벨리 조성('15), 부산영화종합촬영소 건립지원('15)
- 다양한 문화공연 등으로 문화복지 수준 향상
  - \* 문화회관 관람객 수 : ('11) 24만명 → ('15) 30만명
  - \* 미술관 전시개최 횟수 : ('11) 25회 → ('15) 24회

## [관광 부문]

- 관광인프라 확충 및 경쟁력있는 관광자원 개발
  - \* 용호만유람선 터미널 조성('12), 포트 카멜리아('13), 기장도예촌('18) 조성
- 관광마케팅 경쟁력 강화로 해외관광객 유치 증대 및 관광안내 서비스 개선
  - \* 외국인 관광객(만명) : ('11) 206 → ('15) 246

## [체육 부문]

- 우수 선수 육성 및 우수지도자 확보로 전국체전 종합성적 향상 및 부산체육발전에 기여
  - \* 전국체전 성적(순위) : ('11) 7위 → ('15) 6위
- 시청 직장운동경기부 우수 선수 영입 및 지원 강화로 전국체전 종합성적 향상 및 부산체육발전에 기여
- 생활체육 활성화를 통한 건전한 사회풍토 조성으로 시민의 삶의 질 향상
  - \* 생활체육 참여 시민수(천명) : ('11) 1,622 → ('15) 1,834
- 지역 스포츠인들에게 국제대회 기회 제공을 위한 각종 국제대회 개최 지원
  - \* 국제대회 개최 지원(횟수) : ('11) 4회 → ('15) 6회
- 장애인 생활체육 활성화, 재활의지 고양 및 삶의 질 향상을 위한 장애인체육대회 개최 지원
  - \* 장애인체육대회 개최 지원(횟수) : ('11) 13회 → ('15) 15회

## [문화재 부문]

- 문화재 신규 발굴·보존, 민속예술제 지원 등 전통문화 전승 보전
  - \* 금정산성 정비(계속), 연산동고분군 정비(계속), 동래읍성지 정비(계속), 노포동 고분군 정비(계속)
- 역사적·문화적 가치가 높은 유물 수집 및 전시

## □ 투자계획

(억원)

구 분	'11	'12	'13	'14	'15	연평균
• 문화 및 관광	2,740	2,765	3,027	3,231	3,588	3,070
문화예술	1,580	1,544	1,418	1,652	2,077	1,654
관광	224	182	497	294	299	299
체육	712	601	665	872	801	730
문화재	224	438	447	413	411	387

## □ 주요지표

구 분	단위	'11	'12	'13	'14	'15
• 문화시설·전시·공연 시설수	개소	58	60	62	62	63
• 문화향유 만족도 조사	%	35	40	45	45	45
• 국제체육행사 개최지원	회	4	4	5	5	6
• 영화촬영 유치율	%	30	30	30	30	30
• 전국체전 순위	순위	7	7	6	6	6
• 주민 10만명당 공공체육 시설수	개소	19.4	20.0	20.7	21.4	22.0
• 외국관광객 수 증가	만명	206	216	226	237	246

## 5 환경보호 분야

### □ 투자방향

- 인간과 자연이 공존하는 건강한 생태형 녹색환경 조성
- 환경인프라 구축 등으로 대기환경 개선 및 환경질의 선진화
- 자원순환형 폐기물 관리로 녹색 생활환경 구축
- 친환경 하수관리 및 기반시설 확충
- 낙동강하구의 철새도래지의 체계적 관리, 세계적인 자연 생태 관광 교육·교류거점으로 육성

### □ 투자중점

#### [상하수도·수질 부문]

- 시민의 수자원보호 인식을 제고하고 깨끗하고 안전한 먹는 물을 제공
  - \* 낙동강오염 총량관리 목표수질(T-P12)
    - 낙본M(낙동강 하류) 0.069mg/ℓ, 낙본N(서낙동강) 0.115mg/ℓ 로 '15년까지 목표 달성
  - \* 소규모 수도시설 수질관리 수질검사 적합률(%) : ('11) 90.8 → ('15) 91.6
- 수돗물 수질검사 강화 및 생산시설 확보
  - \* 회동수원지 유입수질 개선(ppm) : ('11) 1.6 → ('15) 1.5
  - \* 여과지 탁도기준 준수율(NTU<sup>13</sup>) : ('11) 0.225 → ('15) 0.205
- 노후관 정비, 저수능력 확보, 상수도보급 확대
  - \* 상수도관 개량정비율(km,%) : ('11) 96(8.6%) → ('15) 121(49.1%)
  - \* 상시급수체계 구축(%) : ('11) 98.7 → ('12) 100
  - \* 배수지 저수능력 확충(시간) : ('11) 7.5 → ('15) 9.3

12) 총인(Total phosphorus) : 하천의 부영양화를 나타내는 지표의 하나로 물속에 포함된 인의 총량을 나타내는 단위

13) NTU(nephelometric turbidity unit) : 물의 흐린정도(탁도)를 정량적으로 나타내는 단위

- 수돗물 음용률 제고 및 서비스의 획기적 개선
  - \* 병입수돗물 「순수」 공급(만병) : ('11) 122 → ('15) 192
  - \* 고객 만족도(점) : ('11) 96.8 → ('15) 97.2
- 공중위생 향상 및 공중수역 수질보전
  - \* 수영하수처리시설개선('11) : 고도처리시설 Q=550천톤/일

### [폐기물 부문]

- 생활폐기물 연료화 및 전용보일러 건립
  - \* 가연성폐기물 전처리시설 설치('13) : 900톤/일
  - \* 고품연료제품 전용보일러 설치('13) : 500톤/일, 발전량 25MWh
- 안정적 생활쓰레기 처리를 위한 생곡매립장 조성
  - \* 2단계 기반시설 완료('10), 매립·차수공사 시행('13)
- 친환경적 매립장 관리운영(석대매립장 662천㎡)

### [대기 부문]

- 기후변화 대응 효율적인 온실가스 감축사업 강화
  - \* 탄소포인트제 참여세대 확대(천세대) : ('11) 260 → ('15) 310
  - \* 생태산업단지 추진('14), 탄소제로 기후 홍보관건립('12)
- 미세먼지 관리강화와 대기환경측정망 보강 및 구축 확대
  - \* 종합환경관리망 교체 및 보강(개소) : ('11) 3 → ('15) 2
- 천연가스자동차 및 배출가스저감장치 보급
  - \* 천연가스자동차 보급(대) : ('11) 1,938 → ('15) 2,905
  - \* 배출가스저감장치 보급(대) : ('11) 1,600 → ('15) 1,750
- 석면 등 환경오염물질 위해로부터 시민건강관리 강화
  - \* 저소득층 노후슬레이트 교체사업 : ('11) 0 → ('15) 2,000
  - \* 주유소 유증기 회수설비 설치지원 : ('11) 919 → '12년부터 사업종료

### [자연 부문]

- 생태 체험·탐방 관광 인프라 구축을 위한 낙동강하구 에코벨트 구축
  - \* 낙동강 탐방체험장 건립('11), 을숙도 생태공원 조성 용역 실시('12)
- 자연생태 보존을 통한 인간과 자연이 공존하는 생태도시 구축
  - \* 자연정화활동 전개, 야생동식물 보호
- 낙동강 하구 습지의 친환경적 보존과 함께 다양한 프로그램 구성, 생태관광지 기반조성을 위한 사업추진

### [해양 부문]

- 용호만 공유수면매립사업 완료('10. 2. 26)에 따라 매립지 매각을 통한 민간자본 선투자비 상환('10 ~ '12)

### [환경보호일반 부문]

- 환경보전 시민인식 제고를 통한 녹색도시 부산21 활성화
  - \* 녹색도시 부산21 공모사업 강화, ISO14001 인증관리
- 국제교류 활성화 및 행사개최 확대
  - \* 국제환경에너지산업전 (매년), 세계 물회의(IWA)('12)개최
- 중소기업의 환경기술기원을 통한 자율적 환경관리기반 구축 강화
  - \* 중소기업체 환경기술지원(매년 120개소)

## □ 투자계획

(억원)

구 분	'11	'12	'13	'14	'15	연평균
• 환경보호	4,800	4,822	5,144	4,998	5,215	4,996
상하수도·수질	3,645	4,067	4,221	3,918	3,904	3,951
폐기물	316	227	246	263	896	390
대기	267	206	449	469	258	330
자연	40	41	179	299	107	133
해양	494	229				362
환경보호일반	38	52	49	49	50	48

## □ 주요지표

구 분	단위	'11	'12	'13	'14	'15
• 낙동강수질 개선 (물금 취수장)	BOD/ ppm	3.0	3.0	3.0	3.0	3.0
• 상수도						
먹는물 수질검사	항목	170	172	174	176	178
상수도 보급률	%	99.9	99.9	100		
유수율	%	89.0	89.5	90.0	90.5	91.0
수돗물 음용률	%	51.5	51.7	51.9	52.1	52.3
• 하수도						
하수도 보급률	%	99.1	99.7	99.8	99.8	99.8
하수관거 보급률	%	78.6	80.8	83.1	85.4	87.7
- CNG <sup>14</sup> 차량 보급대수	대	400	360	130	120	120
- 폐기물 발생·처리량	톤/일	3,190	3,174	3,158	3,142	3,126
- 생곡매립장 조성	공정율 (%)	54.8	55.8	56.7	57.5	58.3
- 소각장 다이옥신오염도 (4개 소각장)	ng	0.1이하	0.1이하	0.1이하	0.1이하	0.1이하
- 분뇨수거 처리량(수거율) ※처리능력 : 3,500m <sup>3</sup> /일	m <sup>3</sup> /일	3,200m <sup>3</sup> /일 (100%)	3,200m <sup>3</sup> /일 (100%)	3,150m <sup>3</sup> /일 (100%)	3,100m <sup>3</sup> /일 (100%)	3,050m <sup>3</sup> /일 (100%)
- 용호만매립투자비상환율	%	78.0	100.0			
- 공중화장실 시설개선	개소	38	41	41	41	41

14) 천연가스 (compressed natural gas)

## 6 사회복지 분야

### □ 투자방향

- 맞춤형 복지서비스로 서민·취약계층 보호 강화
- 저출산·고령화 시대 대비 선제적 투자 확대
- 여성발전 기반 구축 및 양성평등문화 확산
- 보육서비스에 대한 곤리 강화 및 부모 육아부담 경감
- 건전 청소년 육성 및 아동복지 서비스 확대
- 믿음가는 보육인프라 확충
- 취약계층에 대한 일자리 지원 및 직업능력 개발을 통한 취업기회 확대로 지역경제 활성화 도모

### □ 투자중점

#### [기초생활보장 부문]

- 저소득층 생활안정 지원
  - \* 생계, 주거, 교육, 해산, 장제 등 기본적인 급여 지급
  - \* 저소득층 수급자 선정보호(명) : ('11) 145,000 → ('15) 170,392
- 의료 보장성 확대 및 시민보건 향상
  - \* 의료급여 수급권자 관리(명) : ('11) 155,261 → ('15) 168,056

#### [취약계층지원 부문]

- 수요자 중심의 복지서비스 실현
  - \* 사회복지관 이용자 만족도(%) : ('11) 82.8 → ('15) 92.0
- 저소득 장애인 생활안정 지원으로 장애인복지 증진 강화
  - \* 저소득장애인 생활안정지원 수혜자 관리(명) : ('11) 169,000 → ('15) 210,000
- 지역사회 저소득층 아동에 대한 보호 및 자립기반 형성 지원 등 추진
  - \* 지역아동센터 운영지원(개소) : ('11) 154 → ('15) 208
  - \* 아동발달 지원계좌 지원(명) : ('11) 3,100 → ('15) 3,500

## [보육·가족 및 여성 부문]

- 여성 경제활동 지원 인프라 확대 및 여성인적자원개발 지원
  - \* 여성일자리지원 전문인력 양성 인원수 : ('11) 42명 → ('15) 49명
- 여성권익 증진, 여성 폭력피해 예방
  - \* 여성폭력 예방교육 실시 횟수 : ('11) 370회 → ('15) 430회
- 건전가정 구현 및 가족 복지 증진
  - \* 건강가정지원센터 확대 운영(개소) : ('11) 7 → ('15) 8
- 출산 친화적 사회분위기 조성
  - \* 다자녀가정 우대제 참여 업체수(개) : ('11) 3,000 → ('15) 3,300
  - \* 출산장려시책 개발건수(건) : ('11) 3 → ('15) 3
- 다문화 가족에 대한 다양한 교육 및 지원
  - \* 다문화 가족 방문교육 가정수 : ('11) 740개 → ('15) 820개
- 보육의 공공성 강화 및 양질의 보육서비스 제공
  - \* 보육료 지원대상자 수(명) : ('11) 53,500 → ('15) 54,400
  - \* 공립보육시설 확충수(개소) : ('11) 143 → ('15) 153

## [노인·청소년 부문]

- 노인들의 활기차고 건강한 노후생활 보장
  - \* 기초노령연금지급 대상자(천명) : ('11) 288 → ('15) 296
  - \* 다사랑복합문화예술회관센터 건립 : ('12) 착공 → ('13) 준공
- 저소득 노인 무료급식 인원 확대(명) : ('11) 3,000 → ('15) 8,500
- 장사시설 설치 및 운영
  - \* 영락공원 참배객 주차장 조성 ('12)
  - \* 추모공원 봉안당·봉안단 공급('14) : 47,840기

○ 실버산업 육성

\* 고령친화용품산업 지원 업체수(개) : ('11) 270 → ('15) 278

\* 노인일자리 창출(명) : ('11) 13,533 → ('15) 17,000

○ 청소년 활동지원 및 청소년 참여 프로그램 활성화

\* 청소년 자원봉사 참여자수(명) : ('11) 176,000 → ('15) 178,500

\* 청소년 수련시설 이용자수(명) : ('11) 1,550천명 → ('15) 1,680천명

[노동 부문]

○ 부산형 예비 사회적기업 육성

\* 예비 사회적기업 지정수(개, 누계) : ('11) 30 → ('15) 130

○ 청·장년 실업자, 사회적 취약계층 취업능력 제고

\* 지역실업률 : ('11) 3.9% → ('15) 3.9% 유지

\* 해외인턴 취업지원(명,누계) : ('11) 600 → ('15) 3,000

○ 저소득 실업자에 대한 공공근로사업 추진

\* 공공근로사업 근로인원수(명,누계) : ('11) 4,500 → ('15) 22,500

○ 청·장년 실업자 대상 맞춤형훈련 사업

\* 수료자 중 취업률(%) : ('11) 82 → ('14) 82

[보훈 부문]

○ 보훈단체 지원 및 예우, 현충시설물 유지관리

\* 보훈단체 지원(개소) : ('11) 15 → ('15) 16

\* 호국보훈행사 개최(회) : ('11) 17 → ('15) 20

## □ 투자계획

(억원)

구 분	'11	'12	'13	'14	'15	연평균
• 사회복지	19,358	21,459	22,045	22,749	23,544	21,831
기초생활보장	9,392	9,978	10,533	10,868	11,130	10,380
취약계층지원	2,433	3,132	3,267	3,480	3,838	3,230
보육·가족 및 여성	2,995	3,423	3,241	3,325	3,344	3,266
노인·청소년	4,020	4,458	4,442	4,507	4,598	4,405
노동	499	414	506	511	565	499
보훈	19	54	56	58	69	51

## □ 주요지표

구 분	단위	'11	'12	'13	'14	'15
• 기초생활보장 수급자	천명	145	151	157	163	170
• 의료급여 수급권자	천명	155	158	162	165	168
• 등록 장애인	천명	180	187	196	206	214
• 기초노령연금 지급자	천명	288	290	292	294	296
• 노인복지관 확충	개소	4	3	1	1	-
• 노인의료복지시설확충(전문병원제외)	개	3	2	2	3	3
• 사회복지관 이용자 만족도	%	82.8	85.0	88.0	90.0	92.0
• 다자녀가정 우대제 참여 업체수	업체	3,000	3,100	3,200	3,300	3,300
• 보육료 지원대상 실 인원수	명	53,500	53,800	54,000	54,200	54,400
• 입양아동 양육수당지원 아동수	명	450	480	510	540	570
• 실업률	%	3.9	3.8	3.8	3.8	3.8
• 부산형 예비 사회적기업 지정	개	30	30	30	20	20

## 7 보건 분야

### □ 투자방향

- 건강도시 프로젝트 확대로 건강도시 실현
- 공공의료 체계 강화를 통한 우수한 의료서비스 정착으로 의료부문 사회 안전망 확보
- 의료관광 허브도시 부산 구현
- 식품 의약품 안전관리 및 유통기반 조성
- 보건·환경·축산물 위생분야의 신규 수요증대에 따른 업무기능 강화

### □ 투자중점

#### [보건의료 부문]

- 공공보건 시설 확충 및 의료기관 서비스 개선(기능보장)
  - \* 보건소 건립('12) : 2개소(북구, 강서구)
  - \* 부산의료원 저소득층 진료(천명) : ('11) 153 → ('15) 155
  - \* 부산대학교병원 외상전문센터 건립('13)
- 의료관광 활성화
  - \* 부산국제의료관광 컨벤션 개최 및 의료관광 통역 지원 등
- 건강도시 프로젝트 추진 및 분야별 건강증진사업 확대
  - \* 국가 암환자 관리(천명) : ('11) 530 → ('15) 532
  - \* 건강마을 만들기 발굴 건수(건) : ('11) 11 → ('15) 16
  - \* 취약가구 집중건강관리 인원수(천명) : ('11) 12 → ('15) 12.5
- 건강한 시민, 쾌적한 환경, 다이나믹 첨단 연구원 구축
  - \* 보건환경연구원 신청사 건립('12)
- 의약품 유통구조 개선
  - \* 의료·약업소 지도관리(개소) : ('11) 6,920 → ('15) 6,935

## □ 투자계획

(억원)

구 분	'11	'12	'13	'14	'15	연평균
• 보건	919	912	921	915	928	919
보건의료	917	905	914	908	921	913
식품의약품안전	2	7	7	7	7	6

## □ 주요지표

구 분	단위	'11	'12	'13	'14	'15
• 부산의료원 저소득층 진료인원	명	152,500	153,000	153,500	154,000	154,500
• 평균수명	세	79.5	80.0	80.5	81.0	81.8
• 건강취약가구 집중관리	명	12,000	12,500	12,500	12,500	12,500
• 보건환경연구원 신청사 건립(공정률)	%	50	100			

## 8 농림해양수산 분야

### □ 투자방향

- 해양도시 부산 이미지 제고를 위한 대내외적 해양산업 경쟁력 향상
- 동북아 항만물류 중심지 도약을 위한 물동량 확보 및 해양항만인프라 확충
- 연안 정비 및 해양환경 개선 등 해양 개발을 통한 친수·관광자원 확충
- 수산기반 조성과 자원관리를 통한 어업경쟁력 강화
- 동북아 수산물류·무역 중심도시 조성을 위한 유통시설 개선 및 무역기지 구축
- 고품질 농업육성 및 유통체계 개선을 통한 농업인 소득안정 도모
- 효율적 산림관리 및 산림휴양 조성, 산림서비스 산업 확충
- 선진 농업기술개발 보급과 전문농업인 육성을 통한 농업·농촌 발전 및 농업 국제 경쟁력 강화

### □ 투자중점

#### [해양수산·어촌 부문]

- 부산신항 배후 인프라 적기 구축
  - \* 신항건설('15), 배후부지 조성('20), 배후도로 및 철도 건설, 수리조선단지('15), 유통중계기지 조성('15) 등
- 해양관광 산업 활성화 추진
  - \* 마리나 개발 및 해양관광사업 발굴, 2012 여수세계박람회 부산관 설치 등 부산발전사업 추진
- 항만물류산업 육성으로 항만 경쟁력 제고
  - \* 국제선용품 유통센터 건립('12), 국제해운거래소 설립('15) 등
- 북항재개발 및 연안 친수공간 조성
  - \* 북항재개발 적극 추진 및 다대포해수욕장정비 등 25개 사업 추진 등

- 도시형 수산환경 시스템 구축
  - \* 남항 국제수산관광단지 조성, 인공어초 시설, 소규모 바다목장, 지방어항(학리항) 건설('15) 등
- 수산종합물류·무역 중심기능 구축
  - \* 수산물수출가공 선진화단지 건립('13), 영남검역검사소 검역계류장 이전('14) 등

### [농업·농촌 부문]

- 저탄소 녹색성장 농업육성 및 도시근교 농업경쟁력 구축
  - \* 원예시설 환경제어 시스템 구축, 특화품목 육성사업 추진 등
  - \* 농산물 친환경 인증률 : ('11) 5.66% → ('15) 5.70%
- 농업인 소득보전 및 복지증진 도모
  - \* 쌀소득보전 직접지불제사업, 농업인 자녀학자금 지원 등
- 농촌 생활환경 및 기반시설 정비, 안전농산물 공급
  - \* 수리시설 개·보수, 농식품 산업 육성지원
  - \* 농축산물 안정성 검사 강화(건수) : ('11) 416건 → ('15) 420건
- 친환경농업 및 경쟁력 향상 농업기술 시범사업 추진
  - \* 농업기술보급 시범사업 농가소득 증가율 : ('11) 12% → ('15) 20%

### [임업·산촌 부문]

- 산림재해 방지 및 산림자원의 보호
  - \* 산불예방, 숲가꾸기, 산림병해충방제(35,786ha), 해안방재림 조성 (65ha)
- 효율적인 산림관리 및 산림휴양시설 조성
  - \* 등산로 정비(213km)
  - \* 숲길 조성 : 북구 무장애 명품숲('14), 금정산 무장애 명품숲('13), 트레킹 숲길 조성('15)
  - \* 자연휴양림 조성('14), 해운대수목원 조성('16), 생애주기 복지숲 조성('14)

## □ 투자계획

(억원)

구 분	'11	'12	'13	'14	'15	연평균
• 농림해양수산	1,423	2,048	2,351	2,459	2,650	2,186
농업·농촌	219	221	246	246	249	236
임업·산촌	472	873	834	937	706	764
해양수산·어촌	732	954	1,271	1,276	1,695	1,186

## □ 주요지표

구 분	단위	'11	'12	'13	'14	'15
- 부산항 컨테이너물동량	만TEU	1,440	1,545	1,591	1,639	1,688
- 해양수질등급	등급	2	2	2	2	2
- 지방어항 건설 추진율	%	10	30	50	75	100
- 인공어초 설치 추진율	%	44.4	45.5	46.5	47.5	48.5
- 수산물 수출가공 선진화 단지 건립공정률	%	16	50	100	-	-
- 수산물 산지가공시설립 착공 개소수	개소	1	1	1	1	1
- 농산물 친환경 인증률	%	5.66	5.67	5.68	5.69	5.70
- 도시숲 조성 개소수	개소	32	39	39	39	39
- 수목원 등록 종 확보	종	800	900	1,000	1,100	1,200
- 농업기술보급시범사업농가 소득증대율	%	12	14	16	18	20

## 9 산업·중소기업 분야

### □ 투자방향

- 기업지원시책 추진으로 기업친화적 도시 조성
- 전략산업 육성, R&D 확대, 미래성장동력 확충 및 산업경쟁력 강화
- 금융중심지 육성 및 금융산업 인프라 구축으로 동북아 금융허브 구현
- 신성장동력 확보, 신·재생 에너지 보급 확산 등 녹색성장 견인
- 연구개발사업의 적극 지원과 연구기반 구축으로 기술개발 산업화 촉진
- 투자유치를 위한 국제 전시·컨벤션 도시기반 구축
- 21세기 첨단 고부가가치산업인 해양플랜트산업의 체계적·종합적 육성 지원

### □ 투자중점

#### [산업기술지원 부문]

- 과학기술 거점도시 조성으로 동남권 경제 견인차 역할
  - \* 동남권국립과학관 유치('10) → ('15) 준공
  - \* 수출형 신형 연구로 : ('10) 유치확정 → ('11) KDI 예타 통과 → ('15) 준공
  - \* 중입자가속기 기술개발 사업 : ('10) 설계착수 → ('15) 준공
- IT, 로봇, 의료, 바이오 등 신성장동력 산업 육성
  - \* IT EXPO BUSAN 기간중 계약실정(억원) : ('11) 180 → ('15) 210
  - \* FAU 부산분교 설립·운영 : ('11) 개교 → ('15) 대형 국책 R&D사업 유치
- 해양플랜트 관련 산업 발전 도모
  - \* 해양플랜트 기자재 R&D센터 건립산업 추진, 해양플랜트 관련 업체와의 유기적인 협조체계 구축
- 해양과학기술 중심도시 육성
  - \* 지역MT특성화 사업, 부산Sea Grant 사업, 지역전략산업 육성, 해양생물산업 경쟁력 강화 및 해양바이오 관련 사업 등

## [무역 및 투자유치 부문]

- 역외기업 유치강화 및 외국인 투자기업 유치 확대
  - \* 역외기업 유치(개) : ('11) 총 8 → ('15) 총 46
  - \* 외투기업 유치(개) : ('11) 총 11 → ('15) 총 52
- 신흥시장 및 틈새시장 선점을 위한 해외마케팅 강화
  - \* 해외마케팅 수출상담(백만불) : ('11) 160 → ('15) 190
- 벅스코 시설확충사업 완료로 전시·컨벤션 중심도시로 도약
  - \* 벅스코 시설확충 사업 준공(2012. 6월)

## [산업진흥·고도화 부문]

- 전략산업 및 서비스산업 육성으로 부산경제 선도
  - \* 선도기업 선정 및 육성 : ('11) 1,000개 선정 → ('15) 선도기업 육성
  - \* 소프트기업 선정 및 육성 : ('11) 50개 선정 → ('14) 200개 선정
  - \* 3단계 전략산업 연계 인프라 구축 공정률(%) : ('11) 85 → ('12) 100
- 기계, 자동차, 조선기자재 제품의 대규모 국제전시회 및 관련 산업 활성화를 위한 해외마케팅 수출 상담액 : ('11) 21억\$ → ('15) 25억\$
- 중소기업 해외인증 획득 지원 : ('11) 28개 업체 → ('15) 25개 업체
- 중소기업 육성지원 및 현장밀착형 기업애로 해소
  - \* 중소기업조업률(%) : ('11) 89.5 → ('15) 89.9
  - \* 기업애로해소(건) : ('11) 140 → ('15) 160
- 부산국제금융센터 조성
  - \* 부산국제금융센터 착공('11) → 부산국제금융센터 복합개발산업 준공('13)

## [에너지 및 자원개발 부문]

- 공급시설의 효율적인 유지관리 및 안정적 냉·난방열 공급
  - \* 아파트 및 오피스텔(천세대) : ('11) 38 → ('15) 40
  - \* 업무용·공공용 건물(개소) : ('11) 92 → ('15) 100
- 미래 신·재생에너지 보급 및 에너지절약·이용효율화
  - \* 신·재생에너지 보급비율(%) : ('11) 0.7 → ('15) 2.2
- 에너지 절약 기반조성 및 시책추진
  - \* 주택 그린홈 설비 설치수(개소) : ('11) 551 → ('15) 1,500
- 공급시설 노후 대비 시설개량에 필요한 집단에너지시설기금 적립
  - \* 기금 적립액 : ('11) 442억원 → ('15) 506억원

## □ 투자계획

(억원)

구 분	'11	'12	'13	'14	'15	연평균
• 산업·중소기업	2,602	3,124	3,215	3,518	3,983	3,288
산업기술지원	343	282	337	805	788	511
무역 및 투자유치	1,156	1,642	1,554	1,318	1,752	1,484
산업진흥·고도화	803	901	1,012	1,074	1,120	982
에너지 및 자원개발	300	299	312	321	323	311

## □ 주요지표

구 분	단위	'11	'12	'13	'14	'15
• 산학협력 R&D 지원	과제수	247	249	253	257	259
• 해외마케팅 수출상담액	백만불	160	170	180	190	190
• 국제회의 유치	건수	45	45	46	46	46
• 중소기업 조업률	%	89.5	89.6	89.7	89.8	89.9
• 컨택센터 유치	석	1,000	1,000	1,000	1,000	1,000
• 청년창업 인원수	명	200	150	150	150	150
• 지역 물가상승률	%	4.0	4.0	4.0	4.0	4.0
• 신·재생에너지 보급률	%	0.8	1.1	1.4	1.7	2.0

## 10 수송 및 교통 분야

### □ 투자방향

- 동남권 중심도시 및 동북아 관문도시에 걸맞는 국제·광역교통망 확충
- 대중교통 및 철도중심 교통체계 개선으로 저탄소 녹색교통도시 구현
- 지능형 교통시스템을 이용한 첨단교통도시 실현
- 쾌적한 보행환경과 교통약자를 배려하는 보행자 중심의 교통환경 개선

### □ 투자중점

#### [도로 부문]

- 대도시권 광역도로의 지속적인 확충으로 도심교통난 해소
  - \* 국가지원지방도로 건설 : 부산~거제간 접속도로(천성~눌차) 건설('12), 동면~장안간 연결도로 건설('12)
  - \* 항만 및 도심권 도로망 확충 : 신항~북항간 연결도로 건설('17)
  - \* 간선도로망 확충(총 59건) : 송도해수욕장 주진입도로 확장 등 14개 사업 완공 추진('12)
- 광역교통여건 개선을 위한 광역도로건설(공정률)
  - \* 장유~가락간 연결도로건설 : ('11) 준공
  - \* 김해 부원동~가락간 도로건설 : ('11) 준공
  - \* 화명~양산간 연결도로건설 : ('11) 62% → ('13) 준공
  - \* 구포대교~대동 수문간 도로확장 : ('11) 실시설계 → ('13) 준공
  - \* 초정~화명간 연결도로건설 : ('11) 85% → ('12) 준공
- 도로 및 부대시설의 선진화로 품격과 안전한 도로기반 제공
  - \* 도로표지판 정비, 보행환경개선, 도로조명개선 등

- 교량, 터널, 도로 등 도로시설물의 안전한 관리
  - \* 도로시설물 보수·보강(개소) : ('11) 176 → ('15) 182
  - \* 안전점검 및 정밀안전진단(건) : ('11) 59 → ('15) 77

### [도시철도 부문]

- 도시철도 교통인프라 구축(공정률)
  - \* 부산~김해간 경량전철 건설 : ('11) 준공
  - \* 도시철도 1호선(다대선)건설 : ('11) 공정률 21% → ('15) 준공
  - \* 동해남부선 복선전철 건설(%) : ('11) 공정률 35% → ('15) 공정률 82%

### [대중교통·물류 등 기타 부문]

- 승용차 수요관리를 통한 통행속도 향상
  - \* 시내버스 통행속도 (km/h) : ('11) 24.5 ⇒ ('15) 25.7
- 사람중심의 교통환경개선
  - \* 어린이, 노인 보호구역, 교통사고 잦은 곳, 보행환경 개선사업
  - \* 교통약자 특별교통수단(두리발,저상버스) 추가 도입 (대) : ('11) 70, ('12) 90
  - \* 주차장 확보율(%) : ('11) 104 → ('15) 106.5
- 대중교통 중심의 교통체계 구축
  - \* 대중교통 환승 이용률(%) : ('11) 29 ⇒ ('15) 30
  - \* 대중교통 수송분담률(%) : ('11) 41.3 ⇒ ('15) 41.7
  - \* 교통카드 이용률(%) : ('11) 86 ⇒ ('15) 90
- 교통 물류 여건 및 경쟁력 강화
  - \* 간선급행버스체계(BRT)구축, 브랜드 택시 활성화 운영
  - \* 동부산, 금정 공영차고지 조성(개소) : ('11) 1 준공, ('12) 1 준공
  - \* 화물자동차 공영차고지 조성 사업(2개소) : ('12) 준공

## □ 투자계획

(억원)

구 분	'11	'12	'13	'14	'15	연평균
• 수송 및 교통	7,584	7,476	7,946	7,946	8,186	7,828
도로	3,322	3,567	3,865	4,044	4,223	3,804
도시철도	240	37	68	282	300	185
대중교통·물류 등 기타	4,022	3,872	4,013	3,620	3,663	3,838

## □ 주요지표

구 분	단위	'11	'12	'13	'14	'15
• 국제항공 노선	편	490	600	620	640	660
• 도시철도 (일)평균 수송인원	천명	784	808	815	835	865
• 도로율	%	20.82	20.92	21.02	21.12	21.22
• 도로 포장률	%	99.11	99.12	99.13	99.14	99.15
• 친환경 CNG버스 보급률	%	68	75	85	100	
• 주차장 확보률	%	104	105	106	106.5	107
• 시내버스 통행속도	km/h	24.5	25.0	25.2	25.5	25.7
• 버스이용 시민만족도	점	70	72	74	76	78
• 브랜드택시 이용콜 수	콜	19,500	20,000	20,500	21,000	21,500
• 교통카드 이용률	%	86	87	88	89	90
• 승용차요일제 참여율	%	15	20	25	30	30

## 11 국토 및 지역개발 분야

### □ 투자방향

- 도시의 낙후지역에 대한 주거환경 개선, 기반시설 확충, 도시기능 회복을 위한 재생사업 발굴 및 추진계획 수립으로 체계적이고 효율적인 도시재생 도모
- 하야리아 부지를 세계적인 명품 도심공원으로 조성하여 원도심의 가치 제고 및 서민의 여가 문화 생활 향상 도모
- 자연친화적 하천정비 및 도심하천 자연환경 회복
- 국제적으로 차별화된 세계적인 수준의 관광단지 조성
- 국제산업물류도시 개발구상 및 개발업무 추진, 글로벌기업 유치전략 수립 및 가덕 종합개발 추진
- 이전공공기관 및 산·학·연 등이 집적된 특화발전 클러스터 조성
- 도시녹화, 공원·유원지조성의 성공적 추진으로 친환경 녹색도시 조성
- 산업단지개발지역 내 사후환경영향조사로 쾌적한 생활환경 조성
- 부산권 낙동강 둔치 생태공원의 효율적인 관리를 통하여 세계적인 생태관광 거점으로 육성

### □ 투자중점

#### [수자원 부문]

- 자연형 하천정비로 수해방지 및 친수공간 조성
  - \* 부전천 및 전포천 정비사업 등 4개 사업 : '12년 착공
  - \* 대리천 정비사업 등 7개 사업 : '12년 신규 추진
  - \* 하천기본계획 수립 : '12년 2개 하천

- 낙동강살리기 사업의 마무리와 함께 완벽한 치수, 하천환경 마련을 위한 생태경관 시설물, 접근시설의 조기 확충으로 이용 활성화 도모

### [지역 및 도시 부문]

- 권역별 핵심사업 추진으로 부산발전 선도
  - \* 캠프하야리아부지 시민공원조성(%) : ('11) 25 → ('14) 100
  - \* 시민공원 주변지역 도로개설(%) : ('11) 49 → ('13) 100
  - \* 강동권 창조도시 조성(%) : ('11) 마스터플랜 → ('13) 100
  - \* 산복도로 르네상스 프로젝트 추진(개) : ('11) 28 → ('12) 43
  - \* 행복마을 만들기 사업 추진(마을수) : ('11) 11개 → ('12) 5개
- 지역건설산업 육성 및 지원시책 추진
  - \* 지역 하도급률(%) : ('11) 59.8 → ('15) 60.1
  - \* 지역 건설장비 사용률(%) : ('11) 90 → ('15) 94
  - \* 지역 건설생산물품 사용률(%) : ('11) 73 → ('15) 73.5
- 사회취약계층 주택 개보수 등 서민 주거환경 개선
  - \* 노후 공공임대주택 시설 개선 : 10개 단지 10,600세대
  - \* 기초생활수급자 자가주택 개보수(가구) : ('11) 169 → ('15) 850 (누계)
  - \* 서민 밀집지역 공동화장실 개선(개) : ('11) 53 → ('15) 200 (누계)
- 재정비 촉진사업(뉴타운) 활력 추진
  - \* 충무, 서·금사, 영도 제1, 시민공원주변 재정비 촉진사업
- 공공기관이전 및 혁신도시 건설
  - \* 동삼혁신지구 친수호안 조성('13), 태종로~혁신도시간 연결도로 건설('12)
- 도심기능 회복 및 주민의 삶의 질 향상을 위한 주택재개발 추진
  - \* 재개발 지구지정(구역) : ('11) 6 → ('15) 26 (누계)

- 폐·공가 정비 및 고지대 주거 복지사업 추진
  - \* 폐·공가정비(동) : ('11) 200 → ('15) 550 (누계)
- 노후 불량지역 환경 개선 및 안전공간 조성으로 도시기능 회복
  - \* 안전취약지 어메니티 공간 조성(개소) : ('11) 3 → ('15) 24
- 관광인프라 구축 및 지역경제 활성화를 위한 사계절 명품휴양 관광지 조성
  - \* 동부산관광단지 조성 : ('10) 진입도로 등 기반시설공사 추진 → ('14) 테마파크준공 및 기타지역 상부시설 추진
  - \* 해운대관광리조트 개발 : ('11) 착공 → ('15) 건축공사 추진
- 생활주변 녹지 및 공원·유원지 확충으로 그린부산 조성
  - \* 시가화구역내 녹지면적 : ('11) 7.5% → ('15) 8.2%
  - \* 공원·유원지 이용자 만족도 : ('11) 77.0% → ('15) 77.4%
- 주거단지의 원활한 교통소통을 위한 해운대신시가지 폭포사 교차로 정비 추진('03 ~ '11)

### [산업단지 부문]

- 실수요자·민간개발 확대로 조성원가 인하 유도
  - \* 산업단지조성(조성면적 누계, 만㎡) : ('11) 2,141 → ('15) 3,396
- 노후공업지역 재정비를 통한 산업구조 고도화 추진
  - \* 기업환경개선사업 추진(개소) : ('11) 7 → ('15) 10
- 센텀산단내 홍보관 조성
  - \* 센텀산단내 기존 지식산업센터를 활용한 홍보관 조성
- 신호산업단지조성의 마무리를 위한 사후환경영향조사 추진

## □ 투자계획

(억원)

구 분	'11	'12	'13	'14	'15	연평균
• 국토 및 지역개발	4,108	4,633	4,983	5,055	5,299	4,816
수자원	457	597	1,141	1,871	2,797	1,373
지역 및 도시	3,564	3,866	3,598	3,135	2,449	3,322
산업단지	87	170	244	49	53	121

## □ 주요지표

구 분	단위	'11	'12	'13	'14	'15
• 하천정비율	%	62.20	62.30	62.38	62.45	62.50
• 개발제한구역 해제	면적 (km <sup>2</sup> )	1.83	2.30	4.94	4.50	4.80
• 시가화구역내 녹지율	%	7.5	7.7	7.9	8.1	8.2
• 공원·유원지 조성률	%	77.00	77.24	77.54	77.81	77.83
• 주택보급률	%	101.0	101.5	102.0	102.5	103.0
• 하야리아 부지매입률	%	60.0	80.0	100.0		
• 시민공원조성사업 공정률	%	25	50	75	100	



## 주요사업 현황



# 세부사업조사서

(분야별)

## 《참고사항》

1. 사업 소관부서에서 제출한 자료를 기초로 총사업비 (예산內) 5억 이상의 공연·축제성 행사성사업과 40억원 이상인 세부사업을 대상으로 작성
  2. 중기세입전망 기준으로 투자계획을 조정한 것이며 연도별 투자계획은 당해연도 재정여건 감안, 변동 가능
- ※ 당해연도 채무부담 행위액은 각 세부사업별 총사업비에 미포함, 채무부담 상환액은 익년도 시비에 포함



## 세부사업계획서

분야 · 부문 · 정책 · 단위 · 세부사업	재원	총사업비	기투자	연 도 별 투 자 계 획						향 후
				소 계	2011	2012	2013	2014	2015	
일반공공행정		3,528,442	25,033	3,503,409	751,746	635,956	674,175	704,219	737,313	0
입법및선거관리		25,007	0	25,007	4,475	5,127	5,129	5,138	5,138	0
지방의회 운영 지원		25,007	0	25,007	4,475	5,127	5,129	5,138	5,138	0
의정활동 지원		25,007	0	25,007	4,475	5,127	5,129	5,138	5,138	0
의원 의정활동 운영	계	19,130	0	19,130	3,780	3,836	3,838	3,838	3,838	0
의원 의정활동 운영	시 도 비	19,130	0	19,130	3,780	3,836	3,838	3,838	3,838	0
시설장비 운영관리 및 인터넷방송 지원	계	5,877	0	5,877	695	1,291	1,291	1,300	1,300	0
시설장비 운영관리 및 인터넷방송 지원	시 도 비	5,877	0	5,877	695	1,291	1,291	1,300	1,300	0
지방행정 · 재정지원		2,965,023	0	2,965,023	609,257	523,251	583,074	610,386	639,056	0
지방재정지원(예산담당관)		2,633,970	0	2,633,970	542,434	463,989	517,027	542,097	568,424	0
자치구 · 군 재정지원		2,633,970	0	2,633,970	542,434	463,989	517,027	542,097	568,424	0
자치구 · 군 재정지원	계	2,633,970	0	2,633,970	542,434	463,989	517,027	542,097	568,424	0
자치구 · 군 재정지원	시 도 비	2,633,970	0	2,633,970	542,434	463,989	517,027	542,097	568,424	0

분야·부문·정책·단위·세부사업			재원	총사업비	기투자	연도별투자계획					향후		
						소계	2011	2012	2013	2014		2015	
	지방재정지원(세정담당관)			331,053	0	331,053	66,823	59,262	66,047	68,289	70,632	0	
		자치구.군 재정 및 징수활동 지원		331,053	0	331,053	66,823	59,262	66,047	68,289	70,632	0	
			자치구.군 재정보전	계	331,053	0	331,053	66,823	59,262	66,047	68,289	70,632	0
				시도비	331,053	0	331,053	66,823	59,262	66,047	68,289	70,632	0
재정·금융				122,300	0	122,300	52,300	30,000	10,000	10,000	20,000	0	
	건정재정운영			122,300	0	122,300	52,300	30,000	10,000	10,000	20,000	0	
		기금의 효율적 운용	기금용자	계	122,300	0	122,300	52,300	30,000	10,000	10,000	20,000	0
				시도비	122,300	0	122,300	52,300	30,000	10,000	10,000	20,000	0
일반행정				416,112	25,033	391,079	85,714	77,579	75,972	78,695	73,119	0	
	적극적 시정홍보			13,446	0	13,446	2,295	2,745	2,465	2,912	3,029	0	
		시정안지도 제고	시정홍보광고	계	13,446	0	13,446	2,295	2,745	2,465	2,912	3,029	0
				시도비	13,446	0	13,446	2,295	2,745	2,465	2,912	3,029	0
새로운 홍보환경에 대응한 매체간 협업체계 구축				12,868	0	12,868	2,333	2,563	2,610	2,657	2,705	0	

분야·부문·정책·단위·세부사업			재원	총사업비	기투자	연 도 별 투 자 계 획					향 후	
						소 계	2011	2012	2013	2014		2015
		내실있는 홍보 및 소통매체 운영		12,868	0	12,868	2,333	2,563	2,610	2,657	2,705	0
		다이나믹 부산 등 간행물 발간	계	8,652	0	8,652	1,620	1,711	1,742	1,773	1,806	0
			시 도 비	8,652	0	8,652	1,620	1,711	1,742	1,773	1,806	0
		사이버시정홍보	계	4,217	0	4,217	713	852	868	884	900	0
			시 도 비	4,217	0	4,217	713	852	868	884	900	0
		비전전략 정책 강화		41,395	0	41,395	11,272	7,323	7,499	7,331	7,970	0
		시정정책 및 전략과제 발굴		37,395	0	37,395	7,272	7,323	7,499	7,331	7,970	0
		부산발전연구원 시정개발 운영지원	계	37,395	0	37,395	7,272	7,323	7,499	7,331	7,970	0
			시 도 비	37,395	0	37,395	7,272	7,323	7,499	7,331	7,970	0
		녹색성장 정책		4,000	0	4,000	4,000	0	0	0	0	0
		친환경 생활공간조성 사업	계	4,000	0	4,000	4,000	0	0	0	0	0
			국 고 보 조 금	2,500	0	2,500	2,500	0	0	0	0	0
			시 도 비	1,500	0	1,500	1,500	0	0	0	0	0
		활용도 높은 통계생산 및 관리		4,176	0	4,176	530	657	967	996	1,026	0
		신뢰성 있는 통계 생산		4,176	0	4,176	530	657	967	996	1,026	0

분야·부문·정책·단위·세부사업				재원	총사업비	기투자	연 도 별 투 자 계 획					향 후	
							소 계	2011	2012	2013	2014		2015
지역통계 생산				계	4,176	0	4,176	530	657	967	996	1,026	0
				시 도 비	4,176	0	4,176	530	657	967	996	1,026	0
법무행정 서비스 및 규제개혁 강화					6,573	0	6,573	2,068	874	903	1,364	1,364	0
자치입법 지원 및 규제개혁 강화					1,281	0	1,281	1,055	53	53	60	60	0
자치입법 지원 및 지속적인 규제정비				계	1,281	0	1,281	1,055	53	53	60	60	0
				시 도 비	1,281	0	1,281	1,055	53	53	60	60	0
합리적 소송업무 관리					5,293	0	5,293	1,013	822	850	1,304	1,304	0
소송업무의 전문성 강화				계	5,293	0	5,293	1,013	822	850	1,304	1,304	0
				시 도 비	5,293	0	5,293	1,013	822	850	1,304	1,304	0
건전재정운영					10,502	0	10,502	2,087	2,154	2,087	2,087	2,087	0
투명한 예산편성 및 계획적 재정운영					10,502	0	10,502	2,087	2,154	2,087	2,087	2,087	0
기관운영				계	10,502	0	10,502	2,087	2,154	2,087	2,087	2,087	0
				시 도 비	10,502	0	10,502	2,087	2,154	2,087	2,087	2,087	0
자주재원확충과 납세자만족을 위한 세정 운영					5,500	0	5,500	1,056	1,231	1,071	1,071	1,071	0
지방세입의 안정적 확보					5,500	0	5,500	1,056	1,231	1,071	1,071	1,071	0

분야·부문·정책·단위·세부사업				재원	총사업비	기투자	연 도 별 투 자 계 획					향 후
							소 계	2011	2012	2013	2014	
		체납액 정리	계	5,500	0	5,500	1,056	1,231	1,071	1,071	1,071	0
			시 도 비	5,500	0	5,500	1,056	1,231	1,071	1,071	1,071	0
효율적인 회계재산 관리				17,827	0	17,827	6,565	2,784	2,826	2,826	2,826	0
재산관리의 내실화 추진				17,827	0	17,827	6,565	2,784	2,826	2,826	2,826	0
		효율적인 재산관리	계	7,927	0	7,927	1,465	1,584	1,626	1,626	1,626	0
			시 도 비	7,927	0	7,927	1,465	1,584	1,626	1,626	1,626	0
		효율적인 재산 관리(지원)	계	9,900	0	9,900	5,100	1,200	1,200	1,200	1,200	0
			시 도 비	9,900	0	9,900	5,100	1,200	1,200	1,200	1,200	0
그린 u-시티 기반 조성				6,868	1,065	5,803	1,643	805	1,031	1,162	1,162	0
		그린 u-시티 건설	계	6,868	1,065	5,803	1,643	805	1,031	1,162	1,162	0
			시 도 비	6,868	1,065	5,803	1,643	805	1,031	1,162	1,162	0
시민 편익을 위한 전자정부 운영				15,682	2,941	12,741	2,496	2,416	2,428	2,676	2,725	0
		행정전자서비스 고도화	계	4,217	1,106	3,111	595	637	608	626	645	0
			시 도 비	4,217	1,106	3,111	595	637	608	626	645	0
행정 정보화 구축				4,217	1,106	3,111	595	637	608	626	645	0

분야·부문·정책·단위·세부사업				재원	총사업비	기투자	연 도 별 투 자 계 획					향 후
							소 계	2011	2012	2013	2014	
		정보보호체계 강화		5,371	1,836	3,536	646	660	700	750	780	0
		정보보호시스템 고도화	계	5,371	1,836	3,536	646	660	700	750	780	0
			시 도 비	5,371	1,836	3,536	646	660	700	750	780	0
		정보시스템 인프라 관리		6,094	0	6,094	1,255	1,120	1,120	1,300	1,300	0
		데이터센터 운영	계	6,094	0	6,094	1,255	1,120	1,120	1,300	1,300	0
			시 도 비	6,094	0	6,094	1,255	1,120	1,120	1,300	1,300	0
		방송통신 융복합 서비스 기반조성		83,687	17,966	65,721	18,357	15,917	12,770	13,177	5,500	0
		영어 FM 방송 운영		17,230	5,050	12,180	2,180	2,500	2,500	2,500	2,500	0
		영어 FM 방송국 운영지원	계	17,230	5,050	12,180	2,180	2,500	2,500	2,500	2,500	0
			시 도 비	17,230	5,050	12,180	2,180	2,500	2,500	2,500	2,500	0
		방송통신융합 서비스 구축		16,146	0	16,146	3,600	2,946	4,800	4,800	0	0
		CCTV 통합관제센터 구축(보조)	계	16,146	0	16,146	3,600	2,946	4,800	4,800	0	0
			광 특 보 조 금	8,073	0	8,073	1,800	1,473	2,400	2,400	0	0
			시 도 비	8,073	0	8,073	1,800	1,473	2,400	2,400	0	0
		방송통신 인프라 구축		50,311	12,916	37,395	12,577	10,471	5,470	5,877	3,000	0

분야·부문·정책·단위·세부사업				재원	총사업비	기투자	연도별투자계획					향후	
							소계	2011	2012	2013	2014		2015
부산정보고속도로 운영				계	23,328	7,890	15,438	3,002	3,029	3,000	3,407	3,000	0
				시도비	23,328	7,890	15,438	3,002	3,029	3,000	3,407	3,000	0
방법용 CCTV 구축 및 운영				계	18,523	5,026	13,497	7,275	1,282	2,470	2,470	0	0
				시도비	18,523	5,026	13,497	7,275	1,282	2,470	2,470	0	0
어린이 안전영상정보인프라 구축(보조)				계	8,460	0	8,460	2,300	6,160	0	0	0	0
				광특보조금	4,230	0	4,230	1,150	3,080	0	0	0	0
				시도비	4,230	0	4,230	1,150	3,080	0	0	0	0
고품격의 행정통신서비스 및 지역 정보통신공사업체 관리					12,499	3,060	9,439	2,242	2,100	1,777	1,620	1,700	0
행정통신시스템 확충					12,499	3,060	9,439	2,242	2,100	1,777	1,620	1,700	0
행정통신 시설장비 운영				계	6,016	1,219	4,797	1,227	1,100	850	820	800	0
				시도비	6,016	1,219	4,797	1,227	1,100	850	820	800	0
영상음향 시설장비 운영				계	6,483	1,841	4,642	1,015	1,000	927	800	900	0
				시도비	6,483	1,841	4,642	1,015	1,000	927	800	900	0
경쟁력 있는 공무원의 선발과 능력강화					57,603	0	57,603	10,284	10,449	11,697	12,280	12,893	0
교육훈련 내실화로 전문가 육성					11,261	0	11,261	1,764	2,204	2,314	2,429	2,550	0

분야·부문·정책·단위·세부사업				재원	총사업비	기투자	연도별투자계획					향후	
							소계	2011	2012	2013	2014		2015
국내훈련				계	11,261	0	11,261	1,764	2,204	2,314	2,429	2,550	0
				시도비	11,261	0	11,261	1,764	2,204	2,314	2,429	2,550	0
후생복지 증진을 통한 직원 사기진작					46,342	0	46,342	8,520	8,245	9,383	9,851	10,343	0
직원 사기 진작 및 시정발전 기여자 포상				계	5,196	0	5,196	838	1,067	1,044	1,096	1,151	0
				시도비	5,196	0	5,196	838	1,067	1,044	1,096	1,151	0
직원 맞춤형 복지제도 시행				계	27,252	0	27,252	4,932	5,134	5,452	5,724	6,010	0
				시도비	27,252	0	27,252	4,932	5,134	5,452	5,724	6,010	0
공무원자녀 대여장학금 부담 금				계	13,894	0	13,894	2,750	2,044	2,887	3,031	3,182	0
				시도비	13,894	0	13,894	2,750	2,044	2,887	3,031	3,182	0
협치행정의 기반강화 및 시민참여 활성화					58,418	0	58,418	10,054	12,085	11,784	12,104	12,391	0
시정 발전을 위한 협력적 관계구축					19,759	0	19,759	3,266	3,265	4,280	4,408	4,540	0
주민자치회 운영관리				계	19,759	0	19,759	3,266	3,265	4,280	4,408	4,540	0
				시도비	19,759	0	19,759	3,266	3,265	4,280	4,408	4,540	0
시민과 함께하는 자치시정 구현					26,660	0	26,660	4,695	6,366	5,050	5,197	5,352	0
시민사회단체 활성화				계	13,226	0	13,226	2,351	2,788	2,617	2,695	2,775	0
				시도비	13,226	0	13,226	2,351	2,788	2,617	2,695	2,775	0

분야·부문·정책·단위·세부사업				재원	총사업비	기투자	연 도 별 투 자 계 획					향 후	
							소 계	2011	2012	2013	2014		2015
라이온스 부산세계대회 지원				계	1,480	0	1,480	0	1,480	0	0	0	0
				시 도 비	1,480	0	1,480	0	1,480	0	0	0	0
위탁시설 운영 활성화				계	11,954	0	11,954	2,344	2,098	2,433	2,502	2,577	0
				시 도 비	11,954	0	11,954	2,344	2,098	2,433	2,502	2,577	0
품격높은 일류도시 부산만들기 시민 참여 확산					11,999	0	11,999	2,093	2,454	2,454	2,499	2,499	0
갈맷길 운영				계	4,815	0	4,815	1,075	935	935	935	935	0
				시 도 비	4,815	0	4,815	1,075	935	935	935	935	0
쾌적한 도시환경 조성				계	7,184	0	7,184	1,018	1,519	1,519	1,564	1,564	0
				시 도 비	7,184	0	7,184	1,018	1,519	1,519	1,564	1,564	0
해외 주요도시와 교류협력 및 인적 네트워크 강화					9,365	0	9,365	1,655	1,955	1,955	1,800	2,000	0
주요도시와 교류증진					9,365	0	9,365	1,655	1,955	1,955	1,800	2,000	0
부산광역시국제교류재단 운영				계	9,365	0	9,365	1,655	1,955	1,955	1,800	2,000	0
				시 도 비	9,365	0	9,365	1,655	1,955	1,955	1,800	2,000	0
고품격의 청사 환경 조성					44,672	0	44,672	8,030	8,485	9,137	9,550	9,470	0
청사시설의 효율적 관리					44,672	0	44,672	8,030	8,485	9,137	9,550	9,470	0

분야·부문·정책·단위·세부사업				재원	총사업비	기투자	연도별투자계획					향후
							소계	2011	2012	2013	2014	
	청사사무환경개선 및 시설물 유지관리	계	14,633	0	14,633	2,721	2,662	2,800	3,300	3,150	0	
		시도비	14,633	0	14,633	2,721	2,662	2,800	3,300	3,150	0	
		계	23,349	0	23,349	4,175	4,637	4,837	4,800	4,900	0	
		시도비	23,349	0	23,349	4,175	4,637	4,837	4,800	4,900	0	
		계	6,689	0	6,689	1,133	1,186	1,500	1,450	1,420	0	
		시도비	6,689	0	6,689	1,133	1,186	1,500	1,450	1,420	0	
	인재개발원 운영			15,029	0	15,029	2,748	3,034	2,965	3,082	3,200	0
	패적인 교육환경 조성			6,056	0	6,056	1,281	1,272	1,135	1,168	1,200	0
	인재개발원 청사 유지관리	계	6,056	0	6,056	1,281	1,272	1,135	1,168	1,200	0	
		시도비	6,056	0	6,056	1,281	1,272	1,135	1,168	1,200	0	
	교육운영 내실화			8,973	0	8,973	1,467	1,762	1,830	1,914	2,000	0
	전문교육 운영	계	8,973	0	8,973	1,467	1,762	1,830	1,914	2,000	0	
시도비		8,973	0	8,973	1,467	1,762	1,830	1,914	2,000	0		
공공질서및안전			403,277	23,279	362,978	64,868	65,793	75,816	73,742	82,759	17,019	
재난방재·민방위			403,277	23,279	362,978	64,868	65,793	75,816	73,742	82,759	17,019	
완벽한 재난예방체계 확립			119,935	17,376	95,359	18,870	15,402	27,803	18,531	14,753	7,200	

분야·부문·정책·단위·세부사업				재원	총사업비	기투자	연 도 별 투 자 계 획					향 후	
							소 계	2011	2012	2013	2014		2015
재해위험지 정비					119,935	17,376	95,359	18,870	15,402	27,803	18,531	14,753	7,200
강전1지구 상습침수지 정비				계	36,658	17,376	19,282	7,135	2,913	9,234	0	0	0
				국 고 보 조 금	22,383	13,965	8,418	600	2,513	5,305	0	0	0
				시 도 비	14,275	3,411	10,864	6,535	400	3,929	0	0	0
				(채무부담)	2,076	0	2,076	400	1,676	0	0	0	0
송정지구 상습침수지 정비				계	18,000	0	18,000	2,765	3,883	4,839	4,460	2,053	0
				국 고 보 조 금	11,000	0	11,000	2,765	2,040	3,479	2,716	0	0
				시 도 비	7,000	0	7,000	0	1,843	1,360	1,744	2,053	0
				(채무부담)	5,413	0	5,413	0	1,360	2,000	2,053	0	0
장림지구 상습침수지 정비				계	23,000	0	23,000	2,400	2,929	4,600	7,071	6,000	0
				국 고 보 조 금	13,800	0	13,800	2,400	1,329	3,000	4,071	3,000	0
				시 도 비	9,200	0	9,200	0	1,600	1,600	3,000	3,000	0
				(채무부담)	4,485	0	4,485	1,600	885	2,000	0	0	0
대연3동 송선마을 침수지 정비				계	4,130	0	4,130	1,000	600	2,530	0	0	0
				국 고 보 조 금	2,718	0	2,718	600	600	1,518	0	0	0
				시 도 비	1,412	0	1,412	400	0	1,012	0	0	0
				(채무부담)	400	0	400	0	400	0	0	0	0

분야·부문·정책·단위·세부사업				재원	총사업비	기투자	연 도 별 투 자 계 획					향 후	
							소 계	2011	2012	2013	2014		2015
거제지구 상습침수지 정비				계	28,200	0	21,000	0	700	6,600	7,000	6,700	7,200
				국 고 보 조 금	17,160	0	13,440	0	420	4,200	4,200	4,620	3,720
				시 도 비	11,040	0	7,560	0	280	2,400	2,800	2,080	3,480
부산대학교 운동장 우수저류 시설 설치				계	9,947	0	9,947	5,570	4,377	0	0	0	0
				국 고 보 조 금	5,570	0	5,570	5,570	0	0	0	0	0
				시 도 비	4,377	0	4,377	0	4,377	0	0	0	0
				(채무부담)	4,377	0	4,377	4,377	0	0	0	0	0
내실있는 비상대응체계 관리					4,344	0	4,344	813	875	837	888	932	0
비상대비태세 확립					4,344	0	4,344	813	875	837	888	932	0
통합방위 운영				계	4,344	0	4,344	813	875	837	888	932	0
				시 도 비	4,344	0	4,344	813	875	837	888	932	0
원자력발전소 주변지역 재난예방 활동강화 및 발전사업 추진					81,737	0	81,737	14,561	18,277	16,300	16,300	16,300	0
원자력발전소 주변지역 발전사업 추진					81,737	0	81,737	14,561	18,277	16,300	16,300	16,300	0
재정보전금 지급				계	60,537	0	60,537	11,561	12,977	12,000	12,000	12,000	0
				시 도 비	60,537	0	60,537	11,561	12,977	12,000	12,000	12,000	0

분야·부문·정책·단위·세부사업				재원	총사업비	기투자	연도별투자계획					향후	
							소계	2011	2012	2013	2014		2015
중입자 가속기 개발사업				계	21,200	0	21,200	3,000	5,300	4,300	4,300	4,300	0
				시도비	21,200	0	21,200	3,000	5,300	4,300	4,300	4,300	4,300
소방행정 기반조성					127,520	0	117,701	18,530	19,814	18,513	17,277	43,567	9,819
소방전문가 육성					4,548	0	4,548	854	866	897	942	989	0
소방보조인력양성 및 운영				계	4,548	0	4,548	854	866	897	942	989	0
				국고보조금	4,548	0	4,548	854	866	897	942	989	0
소방력 확충					68,915	0	59,096	7,208	8,275	6,700	5,335	31,578	9,819
청사신축 및 관리				계	12,501	0	12,501	316	3,083	600	2,335	6,167	0
				시도비	12,501	0	12,501	316	3,083	600	2,335	6,167	0
소방장비 보강				계	23,684	0	23,684	6,892	5,192	6,100	3,000	2,500	0
				시도비	23,684	0	23,684	6,892	5,192	6,100	3,000	2,500	0
소방안전체험센터 건립				계	32,730	0	22,911	0	0	0	0	22,911	9,819
				국고보조금	16,365	0	11,456	0	0	0	0	11,456	4,910
				시도비	16,365	0	11,456	0	0	0	0	11,456	4,910
직원복지 및 소방홍보 활성화					54,057	0	54,057	10,468	10,673	10,916	11,000	11,000	0

분야·부문·정책·단위·세부사업				재원	총사업비	기투자	연 도 별 투 자 계 획					향 후	
							소 계	2011	2012	2013	2014		2015
직원복지 지원				계	54,057	0	54,057	10,468	10,673	10,916	11,000	11,000	0
				시 도 비	54,057	0	54,057	10,468	10,673	10,916	11,000	11,000	0
능동적 재난대응체제 구축					11,589	0	11,589	1,733	2,064	2,562	2,864	2,366	0
재난중심 현장대응력 개선					11,589	0	11,589	1,733	2,064	2,562	2,864	2,366	0
119구조대 시설장비 확충				계	7,289	0	7,289	1,433	1,064	1,462	1,664	1,666	0
				기 금 보 조 금	3,644	0	3,644	716	532	731	832	833	0
				시 도 비	3,645	0	3,645	717	532	731	832	833	0
119구급대 차량·장비 구입				계	4,300	0	4,300	300	1,000	1,100	1,200	700	0
				기 금 보 조 금	2,150	0	2,150	150	500	550	600	350	0
				시 도 비	2,150	0	2,150	150	500	550	600	350	0
소방정보화 기반환경 구축					16,971	0	16,971	3,090	4,225	4,588	2,534	2,533	0
안정적인 소방정보서비스 제공					16,971	0	16,971	3,090	4,225	4,588	2,534	2,533	0
소방 상황정보시스템 운영				계	12,659	0	12,659	1,590	2,636	3,365	2,534	2,533	0
				시 도 비	12,659	0	12,659	1,590	2,636	3,365	2,534	2,533	0
긴급구조표준시스템 구축				계	4,312	0	4,312	1,500	1,589	1,223	0	0	0
				국 고 보 조 금	600	0	600	600	0	0	0	0	0
				시 도 비	3,712	0	3,712	900	1,589	1,223	0	0	0

분야·부문·정책·단위·세부사업	재원	총사업비	기투자	연 도 별 투 자 계 획						향 후
				소 계	2011	2012	2013	2014	2015	
특수재난 대응체계 확립		5,953	0	5,953	719	1,234	1,300	1,300	1,400	0
유형별 재난전문가 육성		5,953	0	5,953	719	1,234	1,300	1,300	1,400	0
소방항공대 운영	계	5,953	0	5,953	719	1,234	1,300	1,300	1,400	0
	시 도 비	5,953	0	5,953	719	1,234	1,300	1,300	1,400	0
안정적인 교육지원		18,119	5,903	12,216	5,866	3,150	3,200	0	0	0
쾌적한 교육환경 제공		18,119	5,903	12,216	5,866	3,150	3,200	0	0	0
소방학교 신축	계	18,119	5,903	12,216	5,866	3,150	3,200	0	0	0
	시 도 비	18,119	5,903	12,216	5,866	3,150	3,200	0	0	0
	(채무부담)	3,000	0	3,000	3,000	0	0	0	0	0
	(민자등)	850	850	0	0	0	0	0	0	0
효율적인 소방력 운영(부산진소방서)		13,000	0	13,000	0	0	0	13,000	0	0
소방력 보강		13,000	0	13,000	0	0	0	13,000	0	0
소방청사 현대화	계	13,000	0	13,000	0	0	0	13,000	0	0
	시 도 비	13,000	0	13,000	0	0	0	13,000	0	0
효율적인 소방력 운영(항만소방서)		4,108	0	4,108	687	752	713	1,048	908	0
소방력 보강		4,108	0	4,108	687	752	713	1,048	908	0

분야·부문·정책·단위·세부사업				재원	총사업비	기투자	연도별투자계획					향후	
							소계	2011	2012	2013	2014		2015
소방장비 보강				계	4,108	0	4,108	687	752	713	1,048	908	0
				시도비	4,108	0	4,108	687	752	713	1,048	908	0
교육					2,736,095	4,000	2,732,095	552,483	535,551	538,954	543,157	561,950	0
유아및초중등교육					2,736,095	4,000	2,732,095	552,483	535,551	538,954	543,157	561,950	0
교육재정지원					2,706,580	0	2,706,580	546,604	529,467	533,570	539,073	557,866	0
교육협력 체계 구축					2,706,580	0	2,706,580	546,604	529,467	533,570	539,073	557,866	0
교육협력사업 지원				계	179,852	0	179,852	24,652	33,585	35,700	38,561	47,354	0
				시도비	179,852	0	179,852	24,652	33,585	35,700	38,561	47,354	0
유아 및 초·중등교육 재정지원				계	2,526,728	0	2,526,728	521,952	495,882	497,870	500,512	510,512	0
				시도비	2,526,728	0	2,526,728	521,952	495,882	497,870	500,512	510,512	0
교육재정 지원					19,515	0	19,515	3,179	4,084	4,084	4,084	4,084	0
교육 지원					19,515	0	19,515	3,179	4,084	4,084	4,084	4,084	0
교육청공공도서관 사업지원				계	10,970	0	10,970	2,194	2,194	2,194	2,194	2,194	0
				시도비	10,970	0	10,970	2,194	2,194	2,194	2,194	2,194	0
지역대표도서관운영 활성화사업 지원				계	4,444	0	4,444	420	1,006	1,006	1,006	1,006	0
				시도비	4,444	0	4,444	420	1,006	1,006	1,006	1,006	0

분야·부문·정책·단위·세부사업				재원	총사업비	기투자	연도별투자계획					향후		
							소계	2011	2012	2013	2014		2015	
도서관 개관시간 연장				계	4,101	0	4,101	565	884	884	884	884	0	
				국고보조금	1,296	0	1,296	0	324	324	324	324	324	0
				시도비	2,805	0	2,805	565	560	560	560	560	560	0
교육재정 지원					10,000	4,000	6,000	2,700	2,000	1,300	0	0	0	
교육 지원					10,000	4,000	6,000	2,700	2,000	1,300	0	0	0	
지방체육시설 지원(보조)				계	10,000	4,000	6,000	2,700	2,000	1,300	0	0	0	
				광특보조금	10,000	4,000	6,000	2,700	2,000	1,300	0	0	0	
문화및관광					1,643,267	246,877	1,369,390	231,035	235,670	279,946	292,707	330,032	27,000	
문화예술					978,676	208,657	761,019	142,359	136,710	129,956	154,166	197,828	9,000	
문화시설 확충 및 문화복지 향상					265,121	10,331	250,790	33,721	50,777	46,216	55,588	64,488	4,000	
문화예술 기반 확충					89,091	10,331	74,760	9,634	15,209	11,839	16,339	21,739	4,000	
각종 문화시설 지원				계	28,968	8,131	20,837	4,484	2,532	3,007	5,007	5,807	0	
				시도비	28,968	8,131	20,837	4,484	2,532	3,007	5,007	5,807	0	
				(채무부담)	1,000	1,000	0	0	0	0	0	0	0	
				(민자등)	632	0	632	632	0	0	0	0	0	

분야·부문·정책·단위·세부사업				재원	총사업비	기투자	연도별투자계획					향후		
							소계	2011	2012	2013	2014		2015	
도서관 개관시간 연장				계	4,114	0	4,114	786	832	832	832	832	0	
				국고보조금	1,401	0	1,401	249	288	288	288	288	288	0
				시도비	2,713	0	2,713	537	544	544	544	544	544	0
민자사업 정부지급금(BTL)				계	10,509	1,700	8,809	1,864	1,845	1,700	1,700	1,700	0	
				광특보조금	4,576	700	3,876	900	876	700	700	700	700	0
				시도비	5,933	1,000	4,933	964	969	1,000	1,000	1,000	1,000	0
부산 제2시립미술관 건립				계	41,000	500	36,500	2,500	7,000	4,800	8,800	13,400	4,000	
				광특보조금	16,400	500	13,900	1,000	2,800	2,000	4,000	4,100	2,000	
				시도비	20,400	0	18,400	1,500	0	2,800	4,800	9,300	2,000	
				지방채	4,200	0	4,200	0	4,200	0	0	0	0	
강서도서관 건립				계	4,500	0	4,500	0	3,000	1,500	0	0	0	
				광특보조금	3,000	0	3,000	0	2,000	1,000	0	0	0	
				시도비	1,500	0	1,500	0	1,000	500	0	0	0	
문화예술지원 및 시민참여 확대					176,030	0	176,030	24,087	35,568	34,377	39,249	42,749	0	
예술단체 등 지원				계	21,563	0	21,563	3,370	3,222	4,557	4,957	5,457	0	
				시도비	21,563	0	21,563	3,370	3,222	4,557	4,957	5,457	0	

분야·부문·정책·단위·세부사업				재원	총사업비	기투자	연도별투자계획					향후
							소계	2011	2012	2013	2014	
	부산마루국제음악제	계	3,200	0	3,200	400	700	700	700	700	0	
		기금보조금	1,800	0	1,800	200	400	400	400	400	0	
		시도비	1,400	0	1,400	200	300	300	300	300	0	
	문화행사 활성화 지원	계	6,185	0	6,185	1,097	897	1,197	1,397	1,597	0	
		시도비	6,185	0	6,185	1,097	897	1,197	1,397	1,597	0	
	불교문화축제 지원(보조)	계	2,750	0	2,750	550	550	550	550	550	0	
		국고보조금	1,500	0	1,500	300	300	300	300	300	0	
		시도비	1,250	0	1,250	250	250	250	250	250	0	
	부산비엔날레 지원	계	9,000	0	9,000	1,000	3,000	1,000	3,000	1,000	0	
		광특보조금	4,500	0	4,500	500	1,500	500	1,500	500	0	
		시도비	4,500	0	4,500	500	1,500	500	1,500	500	0	
	부산국제연극제(보조)	계	3,700	0	3,700	500	800	800	800	800	0	
		기금보조금	1,300	0	1,300	100	300	300	300	300	0	
		시도비	2,400	0	2,400	400	500	500	500	500	0	
	부산국제합창제	계	2,300	0	2,300	300	500	500	500	500	0	
		기금보조금	900	0	900	100	200	200	200	200	0	
		시도비	1,400	0	1,400	200	300	300	300	300	0	

분야·부문·정책·단위·세부사업				재원	총사업비	기투자	연 도 별 투 자 계 획					향 후		
							소 계	2011	2012	2013	2014		2015	
지역축제 행사 지원				계	20,340	0	20,340	3,397	3,870	3,541	4,691	4,841	0	
				시 도 비	20,340	0	20,340	3,397	3,870	3,541	4,691	4,841	0	
부산문화재단 출연 및 지원 (자체)				계	64,865	0	64,865	8,035	13,234	13,234	14,356	16,006	0	
				시 도 비	64,865	0	64,865	8,035	13,234	13,234	14,356	16,006	0	
부산문화재단 출연 및 지원 (국악분야예술강사 파견사업)				계	4,280	0	4,280	856	856	856	856	856	0	
				국 고 보 조 금	2,140	0	2,140	428	428	428	428	428	428	0
				시 도 비	2,140	0	2,140	428	428	428	428	428	428	0
				( 민 자 등 )	2,190	0	2,190	730	730	730	0	0	0	
부산문화재단 출연 및 지원 (지역문화예술 육성지원)				계	7,210	0	7,210	1,442	1,442	1,442	1,442	1,442	0	
				기 금 보 조 금	2,780	0	2,780	556	556	556	556	556	556	0
				시 도 비	4,430	0	4,430	886	886	886	886	886	886	0
부산문화재단 출연 및 지원 (문화바우처사업 지원)				계	30,637	0	30,637	3,140	6,497	6,000	6,000	9,000	0	
				기 금 보 조 금	24,485	0	24,485	2,198	5,287	5,000	5,000	7,000	0	
				시 도 비	6,152	0	6,152	942	1,210	1,000	1,000	2,000	0	
영상인프라 조성 및 문화콘텐츠 산업 활성화					600,318	191,304	404,014	83,970	66,629	63,616	78,210	111,589	5,000	
영상문화도시 기반시설 조성					425,670	190,654	231,016	63,546	33,745	31,048	37,900	64,777	4,000	

분야·부문·정책·단위·세부사업				재원	총사업비	기투자	연도별투자계획					향후		
							소계	2011	2012	2013	2014		2015	
부산영상센터 건립(보조)				계	218,300	155,550	62,750	35,700	27,050	0	0	0	0	
				국고보조금	60,000	44,600	15,400	15,400	0	0	0	0	0	0
				시도비	104,000	62,950	41,050	14,000	27,050	0	0	0	0	0
				지방채	54,300	48,000	6,300	6,300	0	0	0	0	0	0
				(채무부담)	53,550	26,500	27,050	27,050	0	0	0	0	0	0
부산영상센터 건립(자체)				계	8,995	0	8,995	8,995	0	0	0	0	0	
				시도비	8,995	0	8,995	8,995	0	0	0	0	0	0
부산영상후반작업시설 조성(보조)				계	23,200	22,900	300	300	0	0	0	0	0	
				광특보조금	7,800	7,800	0	0	0	0	0	0	0	0
				시도비	15,400	15,100	300	300	0	0	0	0	0	0
				(민자등)	8,000	5,700	2,300	2,300	0	0	0	0	0	0
부산 문화 콘텐츠 컴플렉스 건립(보조)				계	32,260	11,750	20,510	18,000	2,510	0	0	0	0	
				광특보조금	14,500	5,500	9,000	9,000	0	0	0	0	0	0
				시도비	14,760	6,250	8,510	6,000	2,510	0	0	0	0	0
				지방채	3,000	0	3,000	3,000	0	0	0	0	0	0
				(채무부담)	10,450	9,000	1,450	1,450	0	0	0	0	0	0

분야·부문·정책·단위·세부사업				재원	총사업비	기투자	연도별투자계획					향후	
							소계	2011	2012	2013	2014		2015
부산영화종합촬영소 건립지원				계	15,005	454	14,551	551	0	1,500	4,500	8,000	0
				시도비	15,005	454	14,551	551	0	1,500	4,500	8,000	0
부산영화체험박물관 건립				계	47,277	0	47,277	0	0	3,400	3,400	40,477	0
				국고보조금	2,057	0	2,057	0	0	1,020	1,020	17	0
				시도비	45,220	0	45,220	0	0	2,380	2,380	40,460	0
영상산업복합건축물 건립				계	4,133	0	4,133	0	3,985	148	0	0	0
				시도비	4,133	0	4,133	0	3,985	148	0	0	0
첨단영상산업벨리 건립				계	76,500	0	72,500	0	200	26,000	30,000	16,300	4,000
				국고보조금	31,500	0	29,500	0	0	13,000	15,000	1,500	2,000
				시도비	45,000	0	43,000	0	200	13,000	15,000	14,800	2,000
영상 콘텐츠 행사지원					70,176	0	70,176	11,949	10,937	10,930	14,979	21,381	0
영화제 지원				계	33,546	0	33,546	7,347	6,332	6,325	6,771	6,771	0
				시도비	33,546	0	33,546	7,347	6,332	6,325	6,771	6,771	0
				(민자등)	22,465	0	22,465	4,445	4,505	4,505	4,505	4,505	0

분야·부문·정책·단위·세부사업				재원	총사업비	기투자	연도별투자계획					향후	
							소계	2011	2012	2013	2014		2015
부산콘텐츠마켓 지원(보조)				계	11,505	0	11,505	1,901	1,901	1,901	2,702	3,100	0
				국고보조금	6,800	0	6,800	1,200	1,200	1,200	1,500	1,700	0
				시도비	4,705	0	4,705	701	701	701	1,202	1,400	0
				(민자등)	2,255	0	2,255	405	450	450	450	500	0
부산국제광고제 지원(보조)				계	9,809	0	9,809	1,401	1,202	1,202	2,002	4,002	0
				국고보조금	5,000	0	5,000	800	600	600	1,000	2,000	0
				시도비	4,809	0	4,809	601	602	602	1,002	2,002	0
				(민자등)	4,802	0	4,802	802	1,000	1,000	1,000	1,000	0
부산국제3D 콘텐츠마켓 지원(보조)				계	8,008	0	8,008	0	0	0	2,002	6,006	0
				국고보조금	4,000	0	4,000	0	0	0	1,000	3,000	0
				시도비	4,008	0	4,008	0	0	0	1,002	3,006	0
				(민자등)	900	0	900	0	0	0	300	600	0
지스타 행사 운영				계	7,308	0	7,308	1,300	1,502	1,502	1,502	1,502	0
				시도비	7,308	0	7,308	1,300	1,502	1,502	1,502	1,502	0
				(민자등)	9,000	0	9,000	1,800	1,800	1,800	1,800	1,800	0

분야·부문·정책·단위·세부사업				재원	총사업비	기투자	연도별투자계획					향후	
							소계	2011	2012	2013	2014		2015
영상문화산업 시설지원 및 인력양성					58,317	0	58,317	3,475	11,237	11,373	15,816	16,416	0
(재)영화의 전당 운영지원				계	36,518	0	36,518	0	6,976	7,552	10,995	10,995	0
				시 도 비	36,518	0	36,518	0	6,976	7,552	10,995	10,995	0
부산문화콘텐츠컴플렉스 운영지원				계	8,413	0	8,413	1,050	1,800	1,321	1,821	2,421	0
				시 도 비	8,413	0	8,413	1,050	1,800	1,321	1,821	2,421	0
				(민자등)	400	0	400	0	400	0	0	0	0
부산영상위원회 운영지원				계	13,386	0	13,386	2,425	2,461	2,500	3,000	3,000	0
				시 도 비	13,386	0	13,386	2,425	2,461	2,500	3,000	3,000	0
				(민자등)	1,525	0	1,525	305	305	305	305	305	0
영상문화산업 지원					46,155	650	44,505	5,000	10,710	10,265	9,515	9,015	1,000
부산문화콘텐츠 스태프로젝트 운영				계	4,450	0	4,450	500	700	750	1,000	1,500	0
				시 도 비	4,450	0	4,450	500	700	750	1,000	1,500	0
입체영상 문화기술 공동연구센터 운영				계	5,150	650	3,500	500	500	500	500	1,500	1,000
				시 도 비	5,150	650	3,500	500	500	500	500	1,500	1,000
				(민자등)	10,350	1,350	9,000	1,500	1,500	1,500	1,500	3,000	0

분야·부문·정책·단위·세부사업				재원	총사업비	기투자	연도별투자계획					향후				
							소계	2011	2012	2013	2014		2015			
지역 3D 프로덕션센터 설립 운영				계	8,000	0	8,000	2,000	2,000	2,000	1,000	1,000	0			
				국고보조금	3,000	0	3,000	1,000	1,000	1,000	0	0	0			
				시도비	5,000	0	5,000	1,000	1,000	1,000	1,000	1,000	0			
				영화영상 기획개발 모태펀드 출자				계	8,000	0	8,000	2,000	2,000	2,000	2,000	0
								시도비	8,000	0	8,000	2,000	2,000	2,000	2,000	0
				문화콘텐츠분야 역외기업 유 치추진				계	20,555	0	20,555	0	5,510	5,015	5,015	5,015
시도비	20,555	0	20,555					0	5,510	5,015	5,015	5,015	0			
시민과 함께하는 문화예술 진흥					87,897	7,022	80,875	21,316	14,507	14,827	14,808	15,417	0			
시민들에게 다가가는 공연					5,000	0	5,000	1,000	1,000	1,000	1,000	1,000	0			
문화회관 기획 공연				계	5,000	0	5,000	1,000	1,000	1,000	1,000	1,000	0			
				시도비	5,000	0	5,000	1,000	1,000	1,000	1,000	1,000	0			
내실있는 공연(전시) 운영					55,390	0	55,390	10,555	10,935	11,100	11,300	11,500	0			
예술단의 효율적인 운영				계	55,390	0	55,390	10,555	10,935	11,100	11,300	11,500	0			
				시도비	55,390	0	55,390	10,555	10,935	11,100	11,300	11,500	0			
관객친화적 시설물 유지관리					27,507	7,022	20,485	9,761	2,572	2,727	2,508	2,917	0			

분야·부문·정책·단위·세부사업				재원	총사업비	기투자	연 도 별 투 자 계 획					향 후	
							소 계	2011	2012	2013	2014		2015
건축녹지시설물 유지관리				계	17,583	6,285	11,298	7,872	1,020	875	614	917	0
				시 도 비	17,583	6,285	11,298	7,872	1,020	875	614	917	0
				(채무부담)	6,200	6,200	0	0	0	0	0	0	0
기계전기통신설비 유지관리				계	9,924	737	9,187	1,889	1,552	1,852	1,894	2,000	0
				시 도 비	9,924	737	9,187	1,889	1,552	1,852	1,894	2,000	0
품격높은 열린 미술관 운영					25,339	0	25,339	3,351	4,797	5,297	5,560	6,334	0
연구 및 수집, 보존					9,776	0	9,776	949	1,767	2,030	2,250	2,780	0
연구 및 소장품 확보, 관리				계	9,776	0	9,776	949	1,767	2,030	2,250	2,780	0
				시 도 비	9,776	0	9,776	949	1,767	2,030	2,250	2,780	0
수준높은 전시운영					4,863	0	4,863	506	1,026	1,067	1,110	1,154	0
기획전시운영				계	4,863	0	4,863	506	1,026	1,067	1,110	1,154	0
				시 도 비	4,863	0	4,863	506	1,026	1,067	1,110	1,154	0
즐거움 관람문화 조성					10,700	0	10,700	1,896	2,004	2,200	2,200	2,400	0
미술관 시설 등 운영 관리				계	10,700	0	10,700	1,896	2,004	2,200	2,200	2,400	0
				시 도 비	10,700	0	10,700	1,896	2,004	2,200	2,200	2,400	0

분야·부문·정책·단위·세부사업		재원	총사업비	기투자	연도별투자계획					향후	
					소계	2011	2012	2013	2014		2015
관광			122,438	6,145	98,293	8,124	9,107	39,697	20,180	21,185	18,000
매력있는 관광도시 육성			122,438	6,145	98,293	8,124	9,107	39,697	20,180	21,185	18,000
관광 기획 및 시책 육성 지원			31,787	475	31,312	642	670	30,000	0	0	0
부산관광공사 설립		계	30,040	0	30,040	0	40	30,000	0	0	0
		시 도 비	30,040	0	30,040	0	40	30,000	0	0	0
한국방문의 해'연계 사업		계	1,747	475	1,272	642	630	0	0	0	0
		시 도 비	1,747	475	1,272	642	630	0	0	0	0
관광자원 및 사업 개발			85,027	5,670	61,357	6,425	7,300	8,557	19,037	20,038	18,000
기장도예촌조성		계	24,250	0	14,175	1,425	2,250	1,500	4,500	4,500	10,075
		광 특 보 조 금	16,500	0	9,450	950	1,500	1,000	3,000	3,000	7,050
		시 도 비	7,750	0	4,725	475	750	500	1,500	1,500	3,025
		( 민 자 등 )	69,000	50,000	10,000	4,000	0	2,000	2,000	2,000	9,000
용호만 유람선터미널 조성		계	5,900	470	5,430	3,000	1,450	980	0	0	0
		광 특 보 조 금	2,950	0	2,950	1,500	1,450	0	0	0	0
		시 도 비	2,950	470	2,480	1,500	0	980	0	0	0
		( 채 무 부 담 )	980	0	980	0	980	0	0	0	0

분야·부문·정책·단위·세부사업				재원	총사업비	기투자	연도별투자계획					향후	
							소계	2011	2012	2013	2014		2015
포트카멜리아 조성				계	28,900	200	20,775	0	0	0	10,387	10,388	7,925
				광특보조금	14,400	0	10,800	0	0	0	5,400	5,400	3,600
				시도비	14,500	200	9,975	0	0	0	4,987	4,988	4,325
문화으뜸로 관광테마거리 조성				계	6,000	2,000	4,000	2,000	2,000	0	0	0	0
				광특보조금	3,000	1,000	2,000	1,000	1,000	0	0	0	0
				시도비	3,000	1,000	2,000	1,000	1,000	0	0	0	0
40계단일원 문화관광테마거리 조성(보조)				계	4,500	2,200	2,300	0	1,000	1,300	0	0	0
				광특보조금	2,150	1,000	1,150	0	500	650	0	0	0
				시도비	2,350	1,200	1,150	0	500	650	0	0	0
해송교~송정간 관광테마거리 조성				계	6,177	800	5,377	0	600	4,777	0	0	0
				광특보조금	2,903	400	2,503	0	300	2,203	0	0	0
				시도비	3,274	400	2,874	0	300	2,574	0	0	0
조엄-조내기 고구마시배지역 사공원 조성사업				계	9,300	0	9,300	0	0	0	4,150	5,150	0
				광특보조금	5,000	0	5,000	0	0	0	2,500	2,500	0
				시도비	4,300	0	4,300	0	0	0	1,650	2,650	0
				(민자등)	4,000	0	4,000	0	0	0	1,750	2,250	0

분야·부문·정책·단위·세부사업				재원	총사업비	기투자	연도별투자계획					향후	
							소계	2011	2012	2013	2014		2015
		관광서비스 개선		5,624	0	5,624	1,057	1,137	1,140	1,143	1,147	0	
		관광안내소 설치 운영	계	5,624	0	5,624	1,057	1,137	1,140	1,143	1,147	0	
			시도비	5,624	0	5,624	1,057	1,137	1,140	1,143	1,147	0	
체육					358,699	29,975	328,724	62,073	50,051	60,946	81,548	74,105	0
		건강하고 활기찬 사회 조성		310,039	29,975	280,064	53,109	40,746	52,131	71,102	62,975	0	
		전문체육 기반조성		104,707	0	104,707	18,474	19,368	19,538	23,267	24,060	0	
		시체육회 지원	계	80,537	0	80,537	14,271	14,728	14,983	17,832	18,723	0	
			기금보조금	95	0	95	95	0	0	0	0	0	
			시도비	80,442	0	80,442	14,176	14,728	14,983	17,832	18,723	0	
		시청직장운동경기부 운영	계	15,986	0	15,986	2,833	3,253	3,200	3,450	3,250	0	
			시도비	15,986	0	15,986	2,833	3,253	3,200	3,450	3,250	0	
		전문체육관련 지원	계	8,184	0	8,184	1,370	1,387	1,355	1,985	2,087	0	
			시도비	8,184	0	8,184	1,370	1,387	1,355	1,985	2,087	0	
		생활체육 활성화		20,003	0	20,003	2,553	4,451	4,283	4,333	4,383	0	
		시 생활체육회 사업 지원	계	4,796	0	4,796	892	1,144	910	920	930	0	
			시도비	4,796	0	4,796	892	1,144	910	920	930	0	

분야·부문·정책·단위·세부사업				재원	총사업비	기투자	연도별투자계획					향후	
							소계	2011	2012	2013	2014		2015
생활체육지도자(지원)				계	4,187	0	4,187	733	784	850	890	930	0
				기금보조금	4,187	0	4,187	733	784	850	890	930	0
스포츠바우처시범사업(지원)				계	11,020	0	11,020	928	2,523	2,523	2,523	2,523	0
				기금보조금	9,732	0	9,732	764	2,242	2,242	2,242	2,242	0
				시도비	1,288	0	1,288	164	281	281	281	281	0
해양레포츠 활성화					25,024	0	25,024	7,226	1,798	2,000	7,000	7,000	0
해양레포츠 육성 지원				계	9,774	0	9,774	1,976	1,798	2,000	2,000	2,000	0
				시도비	9,774	0	9,774	1,976	1,798	2,000	2,000	2,000	0
해양레포츠 기반시설 확충				계	15,250	0	15,250	5,250	0	0	5,000	5,000	0
				시도비	15,250	0	15,250	5,250	0	0	5,000	5,000	0
장애인체육 활성화					18,167	0	18,167	3,703	3,664	3,550	3,600	3,650	0
장애인체육지원(자체)				계	7,796	0	7,796	1,401	1,595	1,550	1,600	1,650	0
				시도비	7,796	0	7,796	1,401	1,595	1,550	1,600	1,650	0
장애인체육시설 관리				계	10,371	0	10,371	2,302	2,069	2,000	2,000	2,000	0
				시도비	10,371	0	10,371	2,302	2,069	2,000	2,000	2,000	0
국제체육행사의 완벽한 추진					10,322	0	10,322	1,013	915	1,010	3,152	4,232	0

분야·부문·정책·단위·세부사업				재원	총사업비	기투자	연도별투자계획					향후		
							소계	2011	2012	2013	2014		2015	
국제대회관련 지원				계	10,322	0	10,322	1,013	915	1,010	3,152	4,232	0	
				시도비	10,322	0	10,322	1,013	915	1,010	3,152	4,232	0	
체육시설 확충					123,315	29,975	93,340	14,140	8,050	21,750	29,750	19,650	0	
다양한 학교운동장 조성				계	9,425	4,675	4,750	2,200	2,550	0	0	0	0	
				기금보조금	7,700	3,850	3,850	1,750	2,100	0	0	0	0	
				시도비	1,725	825	900	450	450	0	0	0	0	
남구 국민체육센터 건립 지원				계	6,000	6,000	0	0	0	0	0	0	0	
				기금보조금	3,000	3,000	0	0	0	0	0	0	0	0
				시도비	3,000	3,000	0	0	0	0	0	0	0	0
월드컵 빌리지 조성				계	9,540	6,000	3,540	2,540	1,000	0	0	0	0	
				시도비	9,540	6,000	3,540	2,540	1,000	0	0	0	0	0
북구 국민체육센터건립 지원				계	5,000	4,000	1,000	1,000	0	0	0	0	0	
				국고보조금	2,000	2,000	0	0	0	0	0	0	0	0
				시도비	3,000	2,000	1,000	1,000	0	0	0	0	0	0

분야·부문·정책·단위·세부사업				재원	총사업비	기투자	연도별투자계획					향후
							소계	2011	2012	2013	2014	
	사상구 국민체육센터 건립 지원	계	5,000	3,500	1,500	1,500	0	0	0	0	0	
		국고보조금	2,000	2,000	0	0	0	0	0	0	0	
		시도비	3,000	1,500	1,500	1,500	0	0	0	0	0	
	연제구 국민체육센터 건립 지원	계	4,500	2,500	2,000	500	1,500	0	0	0	0	
		국고보조금	1,500	1,000	500	500	0	0	0	0	0	
		시도비	3,000	1,500	1,500	0	1,500	0	0	0	0	
	기장군 국민체육센터 건립 지원	계	4,800	3,300	1,500	1,500	0	0	0	0	0	
		국고보조금	1,800	1,800	0	0	0	0	0	0	0	
		시도비	3,000	1,500	1,500	1,500	0	0	0	0	0	
	운동장 생활체육시설 지원	계	21,550	0	21,550	4,700	0	3,450	6,450	6,950	0	
		기금보조금	17,650	0	17,650	4,550	0	2,250	5,250	5,600	0	
		시도비	3,900	0	3,900	150	0	1,200	1,200	1,350	0	
	동구 국민체육센터 건립 지원	계	6,200	0	6,200	200	1,000	2,000	3,000	0	0	
		기금보조금	3,200	0	3,200	200	0	1,000	2,000	0	0	
		시도비	3,000	0	3,000	0	1,000	1,000	1,000	0	0	

분야·부문·정책·단위·세부사업				재원	총사업비	기투자	연도별투자계획					향후
							소계	2011	2012	2013	2014	
	동래구 국민체육센터 건립 지원	계	6,000	0	6,000	0	2,000	1,000	1,000	2,000	0	
		시도비	6,000	0	6,000	0	2,000	1,000	1,000	2,000	0	
	부산진구 국민체육센터	계	6,000	0	6,000	0	0	4,000	2,000	0	0	
		국고보조금	3,000	0	3,000	0	0	2,000	1,000	0	0	
		시도비	3,000	0	3,000	0	0	2,000	1,000	0	0	
	수영구 국민체육센터	계	6,000	0	6,000	0	0	2,000	4,000	0	0	
		국고보조금	3,000	0	3,000	0	0	1,000	2,000	0	0	
		시도비	3,000	0	3,000	0	0	1,000	2,000	0	0	
	기장군 정관신도시 국민체육센터	계	6,000	0	6,000	0	0	2,000	4,000	0	0	
		국고보조금	3,000	0	3,000	0	0	1,000	2,000	0	0	
		시도비	3,000	0	3,000	0	0	1,000	2,000	0	0	
	서부산권 장애인스포츠센터 건립	계	27,300	0	27,300	0	0	7,300	9,300	10,700	0	
		국고보조금	17,450	0	17,450	0	0	4,250	6,250	6,950	0	
		시도비	9,850	0	9,850	0	0	3,050	3,050	3,750	0	
	경륜장시설확충			8,500	0	8,500	6,000	2,500	0	0	0	

분야·부문·정책·단위·세부사업				재원	총사업비	기투자	연 도 별 투 자 계 획					향 후		
							소 계	2011	2012	2013	2014		2015	
경륜장 피스타 전면보수				계	8,500	0	8,500	6,000	2,500	0	0	0	0	
				시 도 비	8,500	0	8,500	6,000	2,500	0	0	0	0	0
				(채무부담)	2,500	0	2,500	2,500	0	0	0	0	0	0
효율적인 체육시설 운영관리					48,660	0	48,660	8,964	9,305	8,815	10,446	11,130	0	
최적의 경기장시설 유지관리					48,660	0	48,660	8,964	9,305	8,815	10,446	11,130	0	
시설물 유지보수(종합)				계	24,529	0	24,529	4,322	4,751	4,120	5,381	5,955	0	
				시 도 비	24,529	0	24,529	4,322	4,751	4,120	5,381	5,955	0	0
시설물 유지보수(구덕)				계	5,717	0	5,717	1,234	1,036	1,094	1,148	1,205	0	
				국 고 보 조 금	122	0	122	122	0	0	0	0	0	0
				시 도 비	5,595	0	5,595	1,112	1,036	1,094	1,148	1,205	0	0
시설물 유지보수(강서)				계	5,603	0	5,603	1,388	978	1,026	1,079	1,132	0	
				시 도 비	5,603	0	5,603	1,388	978	1,026	1,079	1,132	0	0
경기장 시설의 효율적 위탁관리				계	12,811	0	12,811	2,020	2,540	2,575	2,838	2,838	0	
				시 도 비	12,811	0	12,811	2,020	2,540	2,575	2,838	2,838	0	0
문화재					183,454	2,100	181,354	18,479	39,802	49,346	36,813	36,914	0	

분야·부문·정책·단위·세부사업		재원	총사업비	기투자	연 도 별 투 자 계 획					향 후	
					소 계	2011	2012	2013	2014		2015
	전통문화전승과 보존		144,671	2,100	142,571	15,970	31,390	42,823	26,194	26,194	0
	전통문화 전승 보존, 유·무형문화재 관리		144,671	2,100	142,571	15,970	31,390	42,823	26,194	26,194	0
	국가지정문화재 보수정비	계	44,310	0	44,310	4,885	12,771	14,704	5,975	5,975	0
		국 고 보 조 금	30,122	0	30,122	3,414	8,801	9,847	4,030	4,030	0
		시 도 비	14,188	0	14,188	1,471	3,970	4,857	1,945	1,945	0
	전통사찰 보수정비	계	5,221	0	5,221	541	1,170	1,170	1,170	1,170	0
		국 고 보 조 금	3,573	0	3,573	453	780	780	780	780	0
		시 도 비	1,648	0	1,648	88	390	390	390	390	0
	시지정문화재 보수정비	계	72,035	0	72,035	6,637	15,461	15,979	16,979	16,979	0
		시 도 비	72,035	0	72,035	6,637	15,461	15,979	16,979	16,979	0
	무형문화재 전승 지원	계	8,405	0	8,405	607	1,588	2,070	2,070	2,070	0
		시 도 비	8,405	0	8,405	607	1,588	2,070	2,070	2,070	0
	범어사 상마공영주차장 조성	계	5,400	2,100	3,300	3,300	0	0	0	0	0
		광 특 보 조 금	1,650	0	1,650	1,650	0	0	0	0	0
		시 도 비	3,750	2,100	1,650	1,650	0	0	0	0	0

분야·부문·정책·단위·세부사업				재원	총사업비	기투자	연도별투자계획					향후	
							소계	2011	2012	2013	2014		2015
시립박물관 수장고 건립				계	9,300	0	0	0	400	8,900	0	0	0
				광특보조금	3,720	0	0	0	0	3,720	0	0	0
				시도비	5,580	0	0	0	400	5,180	0	0	0
전통문화 보존 및 문화 향유 기반 조성					33,710	0	33,710	1,694	7,423	5,486	9,530	9,577	0
전시및 교육프로그램 운영					4,441	0	4,441	804	844	886	930	977	0
박물관 운영 관리(부산)				계	4,441	0	4,441	804	844	886	930	977	0
				시도비	4,441	0	4,441	804	844	886	930	977	0
전시설비및 시설기반 확충					29,269	0	29,269	890	6,579	4,600	8,600	8,600	0
박물관 시설장비 확충(부산)				계	29,269	0	29,269	890	6,579	4,600	8,600	8,600	0
				국고보조금	9,100	0	9,100	0	2,000	1,700	2,700	2,700	0
				시도비	20,169	0	20,169	890	4,579	2,900	5,900	5,900	0
쾌적한 참배환경 조성과 충효사상 고취					5,074	0	5,074	816	989	1,037	1,089	1,143	0
호국정신의 계승					5,074	0	5,074	816	989	1,037	1,089	1,143	0
쾌적한 관람환경 조성				계	5,074	0	5,074	816	989	1,037	1,089	1,143	0
				시도비	5,074	0	5,074	816	989	1,037	1,089	1,143	0

분야·부문·정책·단위·세부사업	재원	총사업비	기투자	연도별투자계획						향후
				소계	2011	2012	2013	2014	2015	
환경보호		5,432,819	1,072,946	2,386,027	447,661	457,072	497,505	481,150	502,639	1,973,846
상하수도·수질		4,670,607	848,675	1,923,739	343,057	395,269	417,611	385,549	382,253	1,898,193
깨끗하고 안정된 수질관리		62,200	1,000	61,200	4,530	8,956	15,900	15,814	16,000	0
수질보전		62,200	1,000	61,200	4,530	8,956	15,900	15,814	16,000	0
비점오염원 저감사업(보조)	계	62,200	1,000	61,200	4,530	8,956	15,900	15,814	16,000	0
국고보조금		34,100	500	33,600	2,265	7,478	7,950	7,907	8,000	0
기금보조금		17	0	17	0	17	0	0	0	0
시도비		24,818	500	24,318	0	461	7,950	7,907	8,000	0
지방채		3,265	0	3,265	2,265	1,000	0	0	0	0
(채무부담)		6,000	0	6,000	0	6,000	0	0	0	0
공중화장실 및 분뇨처리 관리		5,813	0	5,813	1,175	1,152	1,034	1,162	1,290	0
공중화장실 및 분뇨처리장 개선		5,813	0	5,813	1,175	1,152	1,034	1,162	1,290	0
공중화장실 및 하수도시설개선	계	5,813	0	5,813	1,175	1,152	1,034	1,162	1,290	0
시도비		5,813	0	5,813	1,175	1,152	1,034	1,162	1,290	0
하수도 관리		3,629,624	800,954	1,020,831	168,414	218,540	230,862	201,988	201,026	1,807,839
하수관거신설(확충)공사		3,047,446	788,208	528,899	102,714	138,409	120,809	74,840	92,126	1,730,339

분야·부문·정책·단위·세부사업				재원	총사업비	기투자	연도별투자계획					향후	
							소계	2011	2012	2013	2014		2015
수영하수종말처리시설 시설개선사업				계	102,395	55,460	46,935	21,540	20,395	5,000	0	0	0
				국고보조금	15,920	5,398	10,522	4,842	5,680	0	0	0	0
				시도비	76,475	50,062	26,413	16,698	4,715	5,000	0	0	0
				지방채	10,000	0	10,000	0	10,000	0	0	0	0
				(채무부담)	5,000	0	5,000	0	5,000	0	0	0	0
수영하수처리시설 시설 개선사업 관련 개보수 및 관로이설 등				계	13,345	1,500	11,845	0	6,845	5,000	0	0	0
				시도비	8,345	1,500	6,845	0	1,845	5,000	0	0	0
				지방채	5,000	0	5,000	0	5,000	0	0	0	0
				(채무부담)	5,000	0	5,000	0	5,000	0	0	0	0
하수슬러지처리시설 설치사업				계	75,000	3,337	71,663	17,707	36,540	17,416	0	0	0
				국고보조금	22,500	795	21,705	6,512	10,293	4,900	0	0	0
				시도비	37,500	2,542	34,958	11,195	11,247	12,516	0	0	0
				지방채	15,000	0	15,000	0	15,000	0	0	0	0
문오성면단위 하수종말처리시 설 건설				계	17,327	15,285	2,042	2,042	0	0	0	0	0
				국고보조금	13,643	12,434	1,209	1,209	0	0	0	0	0
				시도비	3,684	2,851	833	833	0	0	0	0	0

분야·부문·정책·단위·세부사업				재원	총사업비	기투자	연 도 별 투 자 계 획					향 후
							소 계	2011	2012	2013	2014	
	처리장 기계장치 교체(대수선 등)	계	11,364	0	11,364	2,284	3,080	2,000	2,000	2,000	0	
		시 도 비	11,364	0	11,364	2,284	3,080	2,000	2,000	2,000	0	
	소규모 하수도설치사업	계	9,664	8,112	1,552	877	225	225	225	0	0	
		국 고 보 조 금	7,020	5,468	1,552	877	225	225	225	0	0	
		시 도 비	2,644	2,644	0	0	0	0	0	0	0	
	하수관거신설(확충)공사(남부 처리구역) 전포분구	계	23,598	16,743	0	0	0	0	0	0	6,855	
		국 고 보 조 금	5,668	3,243	0	0	0	0	0	0	2,425	
		시 도 비	17,930	13,500	0	0	0	0	0	0	4,430	
	하수관거신설(확충)공사(장림 처리구역)장림분구	계	18,078	15,299	0	0	0	0	0	0	2,779	
		국 고 보 조 금	4,488	4,488	0	0	0	0	0	0	0	
		시 도 비	13,590	10,811	0	0	0	0	0	0	2,779	
	하수관거신설(확충)공사(기장 처리구역)동부분구	계	13,593	7,174	0	0	0	0	0	0	6,419	
		국 고 보 조 금	8,694	5,681	0	0	0	0	0	0	3,013	
		시 도 비	4,899	1,493	0	0	0	0	0	0	3,406	
	하수관거신설(확충)공사(동부 처리구역)구시가지지분구	계	9,523	9,350	0	0	0	0	0	0	173	
		국 고 보 조 금	1,542	1,384	0	0	0	0	0	0	158	
		시 도 비	7,981	7,966	0	0	0	0	0	0	15	

분야·부문·정책·단위·세부사업				재원	총사업비	기투자	연도별투자계획					향후	
							소계	2011	2012	2013	2014		2015
하수관거신설(확충)공사(수영처리구역)연산분구				계	28,500	28,500	0	0	0	0	0	0	
				국고보조금	8,542	8,542	0	0	0	0	0	0	0
				시도비	19,958	19,958	0	0	0	0	0	0	0
하수관거시설(확충)공사(남부처리구역)전포분구2				계	7,227	7,227	0	0	0	0	0	0	
				국고보조금	2,127	2,127	0	0	0	0	0	0	0
				시도비	5,100	5,100	0	0	0	0	0	0	0
하수관거신설(확충)공사(장림처리구역)장림유수지일원				계	21,602	14,864	6,738	3,898	1,840	1,000	0	0	
				국고보조금	6,871	6,871	0	0	0	0	0	0	0
				시도비	14,731	7,993	6,738	3,898	1,840	1,000	0	0	0
				(채무부담)	1,000	0	1,000	0	1,000	0	0	0	0
하수관거신설(확충)공사(남부처리구역)동천일원				계	21,906	11,694	10,212	3,297	4,500	2,414	0	0	
				국고보조금	1,134	0	1,134	500	634	0	0	0	0
				시도비	20,772	11,694	9,078	2,797	3,866	2,414	0	0	0
				(채무부담)	1,000	0	1,000	0	1,000	0	0	0	0

분야·부문·정책·단위·세부사업				재원	총사업비	기투자	연도별투자계획					향후		
							소계	2011	2012	2013	2014		2015	
하수관거신설(확충)공사(수영처리구역)연산분구2일원				계	19,416	8,654	10,762	2,130	3,500	5,132	0	0	0	
				국고보조금	3,629	1,244	2,385	939	446	1,000	0	0	0	
				시도비	15,787	7,410	8,377	1,191	3,054	4,132	0	0	0	
(채무부담)				500	0	500	0	500	0	0	0	0		
하수관거신설(확충)공사(장림처리구역)하단분구				계	12,100	8,646	3,454	2,114	1,340	0	0	0	0	
				국고보조금	2,870	1,620	1,250	1,250	0	0	0	0	0	
				시도비	9,230	7,026	2,204	864	1,340	0	0	0	0	
하수관거신설(확충)공사 기본 및 실시설계 등				계	2,199,864	557,163	43,588	15,131	9,400	8,853	5,745	4,459	1,599,113	
				국고보조금	531,852	89,094	0	0	0	0	0	0	0	442,758
				시도비	1,668,012	468,069	43,588	15,131	9,400	8,853	5,745	4,459	1,156,355	
하수관거신설(확충)공사[상수원보호구역내 통합오수관로 설치공사]				계	24,394	0	24,394	3,106	10,644	10,644	0	0	0	
				국고보조금	8,358	0	8,358	200	4,079	4,079	0	0	0	
				시도비	16,036	0	16,036	2,906	6,565	6,565	0	0	0	
하수관거정비(긴급 개보수 및 온천천 토구정비, 자갈치 해수역류방지)				계	4,400	4,400	0	0	0	0	0	0	0	
				시도비	4,400	4,400	0	0	0	0	0	0	0	0

분야·부문·정책·단위·세부사업				재원	총사업비	기투자	연도별투자계획					향후	
							소계	2011	2012	2013	2014		2015
사하구 장림 유수지 일원2 분류식 하수관거신설(확충)				계	16,100	1,500	14,600	1,647	4,000	4,500	3,000	1,453	0
				국고보조금	4,508	410	4,098	0	0	1,350	2,000	748	0
				시도비	11,592	1,090	10,502	1,647	4,000	3,150	1,000	705	0
북구 대리천일원 분류식 하수관거신설(확충)				계	17,300	1,000	16,300	1,804	3,000	4,000	3,600	3,896	0
				국고보조금	4,454	300	4,154	752	621	1,000	800	981	0
				시도비	12,846	700	12,146	1,052	2,379	3,000	2,800	2,915	0
				(채무부담)	1,000	0	1,000	0	1,000	0	0	0	0
사하구 하단동일원 분류식 하수관거신설(확충)				계	38,000	0	16,710	0	0	0	7,710	9,000	21,290
				국고보조금	10,500	0	4,500	0	0	0	2,500	2,000	6,000
				시도비	27,500	0	12,210	0	0	0	5,210	7,000	15,290
동래·금정구 건너천일원 분류식 하수관거신설(확충)				계	20,100	1,300	18,800	1,895	4,700	3,300	3,405	5,500	0
				국고보조금	3,500	0	3,500	0	0	500	1,500	1,500	0
				시도비	16,600	1,300	15,300	1,895	4,700	2,800	1,905	4,000	0
				(채무부담)	300	0	300	0	300	0	0	0	0

분야·부문·정책·단위·세부사업				재원	총사업비	기투자	연도별투자계획					향후	
							소계	2011	2012	2013	2014		2015
북구 만덕동 일원 분류식 하수관거신설(확충)				계	15,700	1,000	14,700	1,563	3,000	3,500	6,637	0	0
				국고보조금	4,200	300	3,900	392	291	1,000	2,217	0	0
				시도비	11,500	700	10,800	1,171	2,709	2,500	4,420	0	0
				(채무부담)	1,000	0	1,000	0	1,000	0	0	0	0
수영구 수영R일원 분류식 하수관거신설(확충)				계	8,500	0	5,500	0	0	0	1,500	4,000	3,000
				국고보조금	2,500	0	1,500	0	0	0	500	1,000	1,000
				시도비	6,000	0	4,000	0	0	0	1,000	3,000	2,000
해운대 재송처리 분구 분류식 하수관거신설(확충)				계	30,000	0	7,500	0	0	0	1,500	6,000	22,500
				국고보조금	8,500	0	2,500	0	0	0	500	2,000	6,000
				시도비	21,500	0	5,000	0	0	0	1,000	4,000	16,500
남구 문현·대연동 일원 분류식 하수관거신설(확충)				계	19,800	0	4,500	0	0	0	1,500	3,000	15,300
				국고보조금	6,000	0	1,500	0	0	0	500	1,000	4,500
				시도비	13,800	0	3,000	0	0	0	1,000	2,000	10,800
연제구 거제동 일원 분류식 하수관거신설(확충)				계	5,500	0	5,500	0	0	0	1,500	4,000	0
				시도비	5,500	0	5,500	0	0	0	1,500	4,000	0

분야·부문·정책·단위·세부사업				재원	총사업비	기투자	연도별투자계획					향후	
							소계	2011	2012	2013	2014		2015
가야처리분구 분류식 하수관거신설(확충)				계	16,937	1,000	15,937	1,418	5,000	3,000	6,519	0	0
				국고보조금	2,617	0	2,617	200	617	1,000	800	0	0
				시도비	14,320	1,000	13,320	1,218	4,383	2,000	5,719	0	0
동래구 수민동일원 분류식 하수관거신설(확충)				계	6,000	0	6,000	0	0	0	2,000	4,000	0
				시도비	6,000	0	6,000	0	0	0	2,000	4,000	0
동래구 안락동일원 분류식 하수관거신설(확충)				계	10,500	0	6,000	0	0	0	3,000	3,000	4,500
				시도비	10,500	0	6,000	0	0	0	3,000	3,000	4,500
강서구 녹산동 송정동 일원 통합오수관로설치				계	23,940	6,000	17,940	4,000	8,000	5,940	0	0	0
				시도비	23,940	6,000	17,940	4,000	8,000	5,940	0	0	0
기장군 정관면 서편,예림마을 일원				계	4,243	0	4,243	0	0	925	1,500	1,818	0
				시도비	4,243	0	4,243	0	0	925	1,500	1,818	0
금정구 구서동 구서장전동일원1				계	20,500	1,500	19,000	2,501	4,000	7,000	5,499	0	0
				국고보조금	6,961	0	6,961	1,222	739	3,000	2,000	0	0
				시도비	13,539	1,500	12,039	1,279	3,261	4,000	3,499	0	0
				(채무부담)	1,000	0	1,000	0	1,000	0	0	0	0

분야·부문·정책·단위·세부사업				재원	총사업비	기투자	연도별투자계획					향후	
							소계	2011	2012	2013	2014		2015
사상구 감전동 감전유수지일원				계	8,527	1,500	7,027	2,667	3,000	1,360	0	0	0
				국고보조금	2,030	0	2,030	530	512	988	0	0	0
				시도비	6,497	1,500	4,997	2,137	2,488	372	0	0	0
해운대구 반여동일원				계	23,493	0	16,993	993	1,800	4,200	4,000	6,000	6,500
				국고보조금	6,800	0	5,013	500	313	1,200	1,200	1,800	1,787
				시도비	16,693	0	11,980	493	1,487	3,000	2,800	4,200	4,713
				(채무부담)	200	0	200	0	200	0	0	0	0
해운대구 신시가지일원 노후관정비				계	12,600	0	12,600	1,100	1,100	10,400	0	0	0
				시도비	12,600	0	12,600	1,100	1,100	10,400	0	0	0
긴급하수관거 정비				계	4,000	0	4,000	1,000	1,000	1,000	1,000	0	0
				시도비	4,000	0	4,000	1,000	1,000	1,000	1,000	0	0
서부산 유통부지 일원 하수관거신설				계	7,600	0	7,600	7,600	0	0	0	0	0
				시도비	7,600	0	7,600	7,600	0	0	0	0	0

분야·부문·정책·단위·세부사업				재원	총사업비	기투자	연도별투자계획					향후	
							소계	2011	2012	2013	2014		2015
하수관거신설(확충)공사(남부처리구역)광안동 일원				계	31,982	0	20,900	400	1,500	5,000	4,000	10,000	11,082
				국고보조금	9,895	0	6,180	200	280	1,500	1,200	3,000	3,715
				시도비	22,087	0	14,720	200	1,220	3,500	2,800	7,000	7,367
				(채무부담)	1,000	0	1,000	0	1,000	0	0	0	0
하수관거신설(확충)공사 남산동 일원				계	22,144	0	14,000	0	0	3,000	3,000	8,000	8,144
				국고보조금	5,943	0	4,300	0	0	1,000	1,000	2,300	1,643
				시도비	16,201	0	9,700	0	0	2,000	2,000	5,700	6,501
하수관거신설(확충)공사 동래교차로 일원				계	27,440	0	14,000	0	0	3,000	3,000	8,000	13,440
				국고보조금	8,260	0	4,300	0	0	1,000	1,000	2,300	3,960
				시도비	19,180	0	9,700	0	0	2,000	2,000	5,700	9,480
하수관거신설(확충)공사 부곡동 일원				계	23,244	0	14,000	0	0	3,000	3,000	8,000	9,244
				국고보조금	6,974	0	4,300	0	0	1,000	1,000	2,300	2,674
				시도비	16,270	0	9,700	0	0	2,000	2,000	5,700	6,570
하수처리시설 운영					582,178	12,746	491,932	65,700	80,131	110,053	127,148	108,900	77,500

분야·부문·정책·단위·세부사업				재원	총사업비	기투자	연도별투자계획					향후		
							소계	2011	2012	2013	2014		2015	
환경시설공단 하수처리 위탁운영				계	300,000	0	300,000	56,000	61,000	61,000	61,000	61,000	0	
				기금보조금	10,325	0	10,325	2,065	2,065	2,065	2,065	2,065	2,065	0
				시도비	289,675	0	289,675	53,935	58,935	58,935	58,935	58,935	58,935	0
영도처리장(민간투자사업) 하수처리 위탁운영				계	27,124	6,244	17,380	3,200	3,680	3,500	3,500	3,500	3,500	
				시도비	27,124	6,244	17,380	3,200	3,680	3,500	3,500	3,500	3,500	3,500
동부처리장(민간투자사업) 하수처리 위탁운영				계	50,972	6,502	36,870	5,900	8,170	7,600	7,600	7,600	7,600	
				시도비	50,972	6,502	36,870	5,900	8,170	7,600	7,600	7,600	7,600	7,600
남부하수처리시설 시설개선				계	127,000	0	78,600	600	2,147	19,953	37,100	18,800	48,400	
				국고보조금	12,700	0	12,700	0	575	3,695	4,210	4,220	0	
				시도비	114,300	0	65,900	600	1,572	16,258	32,890	14,580	48,400	
				(채무부담)	3,000	0	3,000	0	3,000	0	0	0	0	
하수슬러지 처리시설 운영				계	77,082	0	59,082	0	5,134	18,000	17,948	18,000	18,000	
				시도비	77,082	0	59,082	0	5,134	18,000	17,948	18,000	18,000	
깨끗하고 안전한 수돗물 생산					972,970	46,721	835,895	168,937	166,620	169,815	166,585	163,937	90,354	
철저한 수질관리					18,978	0	18,978	3,144	4,311	3,483	3,873	4,167	0	

분야·부문·정책·단위·세부사업				재원	총사업비	기투자	연도별투자계획					향후	
							소계	2011	2012	2013	2014		2015
상수원보호구역 주민지원사업				계	11,347	0	11,347	1,887	2,337	2,283	2,373	2,467	0
				국고보조금	3,404	0	3,404	566	701	685	712	740	0
				시도비	7,943	0	7,943	1,321	1,636	1,598	1,661	1,727	0
수질검사 및 관리				계	7,630	0	7,630	1,256	1,974	1,200	1,500	1,700	0
				시도비	7,630	0	7,630	1,256	1,974	1,200	1,500	1,700	0
취·정수시설 최적 운영					354,723	21,364	301,638	63,260	65,148	67,430	52,500	53,300	31,721
취·정수시설 개량				계	25,136	0	25,136	4,858	6,378	4,000	4,900	5,000	0
				시도비	25,136	0	25,136	4,858	6,378	4,000	4,900	5,000	0
취·정수시설 운영 및 수선				계	227,342	0	227,342	45,292	45,450	45,200	45,600	45,800	0
				시도비	227,342	0	227,342	45,292	45,450	45,200	45,600	45,800	0
해수담수화 R&D사업				계	44,000	8,100	35,900	5,000	13,320	17,580	0	0	0
				시도비	44,000	8,100	35,900	5,000	13,320	17,580	0	0	0
				(채무부담)	5,000	0	5,000	5,000	0	0	0	0	0
매리취수장 154KV 노후변전소 개량				계	17,904	9,794	8,110	8,110	0	0	0	0	0
				시도비	17,904	9,794	8,110	8,110	0	0	0	0	0

분야·부문·정책·단위·세부사업				재원	총사업비	기투자	연도별투자계획					향후	
							소계	2011	2012	2013	2014		2015
덕산·화명정수장 침전지 및 여과지 복개				계	15,391	3,470	4,150	0	0	650	2,000	1,500	7,771
				국고보조금	780	780	0	0	0	0	0	0	0
물금 취수장 - 회동수원지간 도수관로 개량공사				계	24,950	0	1,000	0	0	0	0	1,000	23,950
				시도비	24,950	0	1,000	0	0	0	0	0	1,000
공급시설의 최적 정비					269,544	5,174	264,370	54,827	54,933	48,900	52,560	53,150	0
상수도관 개량·정비				계	116,645	0	116,645	24,313	22,232	21,300	24,200	24,600	0
				시도비	116,645	0	116,645	24,313	22,232	21,300	24,200	24,600	0
영도대교 송수관 정비				계	9,300	5,174	4,126	800	3,326	0	0	0	0
				시도비	9,300	5,174	4,126	800	3,326	0	0	0	0
누수탐지 및 복구				계	64,866	0	64,866	12,941	12,955	12,860	12,960	13,150	0
				시도비	64,866	0	64,866	12,941	12,955	12,860	12,960	13,150	0
계량기 교체 및 정비				계	7,795	0	7,795	1,247	2,548	1,400	1,400	1,200	0
				시도비	7,795	0	7,795	1,247	2,548	1,400	1,400	1,200	0
공급시설 수선정비				계	11,579	0	11,579	2,379	2,400	2,000	2,400	2,400	0
				시도비	11,579	0	11,579	2,379	2,400	2,000	2,400	2,400	0

분야·부문·정책·단위·세부사업				재원	총사업비	기투자	연도별투자계획					향후	
							소계	2011	2012	2013	2014		2015
가압장 시설개선				계	8,484	0	8,484	3,474	1,200	1,110	1,300	1,400	0
				시도비	8,484	0	8,484	3,474	1,200	1,110	1,300	1,400	0
가압장 수선 및 운영				계	50,876	0	50,876	9,673	10,273	10,230	10,300	10,400	0
				시도비	50,876	0	50,876	9,673	10,273	10,230	10,300	10,400	0
안정적인 저수능력 확보					149,949	20,183	71,133	10,469	5,366	14,620	22,571	18,107	58,633
오륜배수지 설치				계	27,947	18,467	9,480	7,064	2,416	0	0	0	0
				시도비	27,947	18,467	9,480	7,064	2,416	0	0	0	0
반여2배수지 설치				계	11,396	1,156	10,240	2,500	550	1,300	5,890	0	0
				시도비	11,396	1,156	10,240	2,500	550	1,300	5,890	0	0
기장 봉대산배수지 설치				계	16,200	0	16,200	480	2,400	13,320	0	0	0
				시도비	16,200	0	16,200	480	2,400	13,320	0	0	0
반여1배수지 설치				계	12,693	385	8,462	0	0	0	4,231	4,231	3,846
				시도비	12,693	385	8,462	0	0	0	4,231	4,231	3,846
사직배수지 설치				계	7,793	0	4,071	0	0	0	350	3,721	3,722
				시도비	7,793	0	4,071	0	0	0	350	3,721	3,722

분야·부문·정책·단위·세부사업				재원	총사업비	기투자	연도별투자계획					향후	
							소계	2011	2012	2013	2014		2015
환경산터널배수지 설치공사				계	73,920	175	22,680	425	0	0	12,100	10,155	51,065
				시도비	73,920	175	22,680	425	0	0	12,100	10,155	51,065
상수도 보급확대					104,114	0	104,114	26,141	20,876	19,499	18,799	18,799	0
신규 상수도관 부설				계	4,837	0	4,837	2,342	1,795	700	0	0	0
				시도비	4,837	0	4,837	2,342	1,795	700	0	0	0
수탁급수공사				계	99,277	0	99,277	23,799	19,081	18,799	18,799	18,799	0
				시도비	99,277	0	99,277	23,799	19,081	18,799	18,799	18,799	0
경영개선 및 재정건전화					20,829	0	20,829	3,758	4,172	4,200	4,300	4,400	0
상수도 검침업무 민간위탁				계	20,829	0	20,829	3,758	4,172	4,200	4,300	4,400	0
				시도비	20,829	0	20,829	3,758	4,172	4,200	4,300	4,400	0
업무관리의 효율성 제고					50,571	0	50,571	6,593	10,965	10,814	11,090	11,110	0
상수도공사 위탁감독				계	18,000	0	18,000	0	4,500	4,500	4,500	4,500	0
				시도비	18,000	0	18,000	0	4,500	4,500	4,500	4,500	0
상수도사업 운영관리				계	23,847	0	23,847	4,749	4,755	4,604	4,860	4,880	0
				시도비	23,847	0	23,847	4,749	4,755	4,604	4,860	4,880	0
청사유지관리 및 환경정비				계	8,724	0	8,724	1,844	1,710	1,710	1,730	1,730	0
				시도비	8,724	0	8,724	1,844	1,710	1,710	1,730	1,730	0

분야·부문·정책·단위·세부사업				재원	총사업비	기투자	연도별투자계획					향후
							소계	2011	2012	2013	2014	
		상수도 홍보 강화		4,262	0	4,262	746	850	870	892	904	0
		상수도홍보사업 운영	계	4,262	0	4,262	746	850	870	892	904	0
			시 도 비	4,262	0	4,262	746	850	870	892	904	0
		폐기물		381,001	123,382	181,966	29,631	19,566	21,991	23,598	87,180	75,653
		친환경 폐기물처리시설 확충		376,289	123,382	177,254	28,967	18,721	20,973	22,531	86,062	75,653
		매립장 조성운영 및 사후관리		257,268	78,534	103,081	1,000	3,019	6,000	7,000	86,062	75,653
		차기매립장 조성	계	257,268	78,534	103,081	1,000	3,019	6,000	7,000	86,062	75,653
			국 고 보 조 금	70,547	14,195	56,352	0	759	600	900	54,093	0
			기 금 보 조 금	13,223	13,223	0	0	0	0	0	0	0
			시 도 비	156,939	36,757	44,529	1,000	60	5,400	6,100	31,969	75,653
			지 방 채	16,559	14,359	2,200	0	2,200	0	0	0	0
		자원에너지센터 관리		119,021	44,848	74,173	27,967	15,702	14,973	15,531	0	0
		가연성폐기물 전처리시설 설치	계	37,967	22,737	15,230	9,135	1,536	2,000	2,559	0	0
			국 고 보 조 금	26,957	14,800	12,157	7,598	0	2,000	2,559	0	0
			시 도 비	9,510	7,937	1,573	1,537	36	0	0	0	0
			지 방 채	1,500	0	1,500	0	1,500	0	0	0	0
			(민자등)	24,885	15,542	9,343	9,343	0	0	0	0	0

분야·부문·정책·단위·세부사업				재원	총사업비	기투자	연도별투자계획					향후	
							소계	2011	2012	2013	2014		2015
고형연료제품 전용보일러 설치				계	81,054	22,111	58,943	18,832	14,166	12,973	12,972	0	0
				국고보조금	66,764	17,954	48,810	13,765	9,100	12,973	12,972	0	0
				시도비	9,290	4,157	5,133	5,067	66	0	0	0	0
				지방채	5,000	0	5,000	0	5,000	0	0	0	0
				(민자등)	73,947	30,444	43,503	25,713	10,568	7,222	0	0	0
환경자원공원 효율적 운영					4,712	0	4,712	664	845	1,018	1,067	1,118	0
완벽한 침출수 처리					4,712	0	4,712	664	845	1,018	1,067	1,118	0
침출수처리 시설물 유지관리				계	4,712	0	4,712	664	845	1,018	1,067	1,118	0
				시도비	4,712	0	4,712	664	845	1,018	1,067	1,118	0
대기					202,694	65,272	137,422	21,990	13,929	39,150	41,200	21,153	0
기후변화대응					4,990	2,000	2,990	2,990	0	0	0	0	0
대기환경변화 대응기반 구축					4,990	2,000	2,990	2,990	0	0	0	0	0
탄소제로 기후 홍보관 건립				계	4,990	2,000	2,990	2,990	0	0	0	0	0
				국고보조금	2,495	1,000	1,495	1,495	0	0	0	0	0
				시도비	2,495	1,000	1,495	1,495	0	0	0	0	0
패적인 대기환경 관리					197,704	63,272	134,432	19,000	13,929	39,150	41,200	21,153	0

분야·부문·정책·단위·세부사업				재원	총사업비	기투자	연도별투자계획					향후	
							소계	2011	2012	2013	2014		2015
			자동차 배출가스 저감 추진		197,704	63,272	134,432	19,000	13,929	39,150	41,200	21,153	0
			계		95,977	39,233	56,744	11,268	7,744	17,779	10,000	9,953	0
			천연가스자동차 보급(보조)	국고보조금	47,989	19,617	28,372	5,634	3,872	12,779	5,000	1,087	0
				시도비	47,988	19,616	28,372	5,634	3,872	5,000	5,000	8,866	0
			계		101,727	24,039	77,688	7,732	6,185	21,371	31,200	11,200	0
			오염우심지역 대기개선(보조)	국고보조금	51,309	12,019	39,290	4,002	3,292	10,796	15,600	5,600	0
				시도비	50,418	12,020	38,398	3,730	2,893	10,575	15,600	5,600	0
			자연		53,827	0	53,827	367	2,060	15,400	27,400	8,600	0
			자연환경 보전 및 이용		16,660	0	16,660	0	160	10,000	6,500	0	0
			자연생태계 보전 및 에코벨트 조성		16,660	0	16,660	0	160	10,000	6,500	0	0
			을숙도 생태공원 조성	계	16,660	0	16,660	0	160	10,000	6,500	0	0
				국고보조금	8,500	0	8,500	0	160	5,000	3,340	0	0
				시도비	8,160	0	8,160	0	0	5,000	3,160	0	0
			낙동강하구의 보전과 이용		37,167	0	37,167	367	1,900	5,400	20,900	8,600	0
			습지보전 및 관리		5,367	0	5,367	367	200	1,000	1,000	2,800	0

분야·부문·정책·단위·세부사업				재원	총사업비	기투자	연도별투자계획					향후	
							소계	2011	2012	2013	2014		2015
서식지 관리				계	5,367	0	5,367	367	200	1,000	1,000	2,800	0
				국고보조금	3,740	0	3,740	240	140	700	700	1,960	0
				시도비	1,627	0	1,627	127	60	300	300	840	0
야생동물 보호 및 자원관리					31,800	0	31,800	0	1,700	4,400	19,900	5,800	0
낙동강하구 해양생태관광지 조성				계	31,800	0	31,800	0	1,700	4,400	19,900	5,800	0
				국고보조금	31,800	0	31,800	0	1,700	4,400	19,900	5,800	0
해양					107,951	35,617	72,334	49,389	22,945	0	0	0	0
공유수면매립 관리					107,951	35,617	72,334	49,389	22,945	0	0	0	0
용호만공유수면매립 관리					107,951	35,617	72,334	49,389	22,945	0	0	0	0
용호만매립 투자비 상환				계	107,951	35,617	72,334	49,389	22,945	0	0	0	0
				시도비	107,951	35,617	72,334	49,389	22,945	0	0	0	0
환경보호일반					16,740	0	16,740	3,228	3,303	3,353	3,403	3,453	0
환경행정 및 국제교류 활성화					16,740	0	16,740	3,228	3,303	3,353	3,403	3,453	0
환경개선부담금 관리					16,740	0	16,740	3,228	3,303	3,353	3,403	3,453	0
환경개선부담금 부과징수				계	16,740	0	16,740	3,228	3,303	3,353	3,403	3,453	0
				시도비	16,740	0	16,740	3,228	3,303	3,353	3,403	3,453	0

분야·부문·정책·단위·세부사업	재원	총사업비	기투자	연도별투자계획						향후
				소계	2011	2012	2013	2014	2015	
사회복지		10,746,858	33,547	10,713,311	1,910,299	2,101,798	2,161,576	2,230,305	2,309,333	0
기초생활보장		5,184,701	0	5,184,701	938,165	996,849	1,052,322	1,085,527	1,111,838	0
취약계층 지원		5,184,701	0	5,184,701	938,165	996,849	1,052,322	1,085,527	1,111,838	0
저소득층생활안정지원		2,301,190	0	2,301,190	411,317	425,073	471,156	489,982	503,662	0
생계급여	계	1,638,173	0	1,638,173	290,984	302,604	336,202	349,649	358,734	0
국고보조금		1,517,331	0	1,517,331	269,144	281,583	310,932	323,369	332,303	0
시도비		120,842	0	120,842	21,840	21,021	25,270	26,280	26,431	0
주거급여	계	398,349	0	398,349	70,405	71,736	82,397	85,692	88,119	0
국고보조금		369,702	0	369,702	65,219	67,215	76,329	79,382	81,557	0
시도비		28,647	0	28,647	5,186	4,521	6,068	6,310	6,562	0
교육급여	계	92,529	0	92,529	17,257	17,946	18,365	19,099	19,862	0
국고보조금		85,570	0	85,570	15,960	16,612	16,978	17,657	18,363	0
시도비		6,959	0	6,959	1,297	1,334	1,387	1,442	1,499	0
해산장제급여	계	9,743	0	9,743	1,591	1,921	1,997	2,076	2,158	0
국고보조금		8,989	0	8,989	1,473	1,771	1,841	1,914	1,990	0
시도비		753	0	753	117	150	156	162	168	0

분야·부문·정책·단위·세부사업				재원	총사업비	기투자	연 도 별 투 자 계 획					향 후	
							소 계	2011	2012	2013	2014		2015
기초수급자 정부양곡할인지원				계	46,130	0	46,130	9,071	8,286	9,218	9,586	9,969	0
				국 고 보 조 금	46,130	0	46,130	9,071	8,286	9,218	9,586	9,969	0
차상위계층 양곡할인 지원				계	6,023	0	6,023	1,051	1,172	1,218	1,266	1,316	0
				국 고 보 조 금	5,357	0	5,357	935	1,042	1,083	1,126	1,171	0
				시 도 비	666	0	666	116	130	135	140	145	0
저소득주민 긴급복지				계	26,199	0	26,199	5,338	5,338	5,022	5,173	5,328	0
				국 고 보 조 금	23,288	0	23,288	4,745	4,745	4,464	4,598	4,736	0
				시 도 비	2,911	0	2,911	593	593	558	575	592	0
저소득주민 특별지원				계	33,126	0	33,126	6,282	6,402	6,614	6,812	7,016	0
				시 도 비	33,126	0	33,126	6,282	6,402	6,614	6,812	7,016	0
사회복지전담공무원 지원				계	50,918	0	50,918	9,338	9,668	10,123	10,629	11,160	0
				시 도 비	50,918	0	50,918	9,338	9,668	10,123	10,629	11,160	0
저소득층 의료지원					2,519,691	0	2,519,691	463,520	498,346	508,331	519,542	529,952	0
의료급여사업(직접)				계	2,483,919	0	2,483,919	457,068	491,334	501,120	512,105	522,292	0
				국 고 보 조 금	1,984,465	0	1,984,465	364,386	393,070	400,931	408,950	417,128	0
				시 도 비	499,455	0	499,455	92,683	98,264	100,189	103,155	105,164	0

분야·부문·정책·단위·세부사업				재원	총사업비	기투자	연도별투자계획					향후	
							소계	2011	2012	2013	2014		2015
의료급여사업(지원)				계	35,771	0	35,771	6,451	7,012	7,211	7,437	7,660	0
				국고보조금	28,618	0	28,618	5,161	5,610	5,769	5,950	6,128	0
				시도비	7,153	0	7,153	1,290	1,402	1,442	1,487	1,532	0
저소득가구 자활지원					363,821	0	363,821	63,329	73,430	72,835	76,003	78,224	0
자활근로사업				계	256,623	0	256,623	46,700	50,139	51,034	53,585	55,165	0
				국고보조금	237,553	0	237,553	43,236	46,419	47,232	49,593	51,073	0
				시도비	19,070	0	19,070	3,464	3,720	3,802	3,992	4,092	0
지역자활센터 지원				계	21,430	0	21,430	4,017	4,002	4,254	4,467	4,690	0
				국고보조금	15,002	0	15,002	2,812	2,802	2,978	3,127	3,283	0
				시도비	6,428	0	6,428	1,205	1,200	1,276	1,340	1,407	0
자활소득공제				계	19,607	0	19,607	3,482	5,439	3,457	3,561	3,668	0
				국고보조금	18,130	0	18,130	3,223	5,034	3,194	3,290	3,389	0
				시도비	1,477	0	1,477	259	405	263	271	279	0
가사간병방문서비스사업				계	13,710	0	13,710	1,469	2,375	3,192	3,287	3,387	0
				국고보조금	11,292	0	11,292	1,210	1,957	2,629	2,707	2,789	0
				시도비	2,418	0	2,418	259	418	563	580	598	0

분야·부문·정책·단위·세부사업				재원	총사업비	기투자	연 도 별 투 자 계 획					향 후		
							소 계	2011	2012	2013	2014		2015	
성과관리형 자활시범사업				계	23,265	0	23,265	2,785	5,073	5,104	5,135	5,168	0	
				국 고 보 조 금	18,432	0	18,432	2,228	4,051	4,051	4,051	4,051	4,051	0
				시 도 비	4,833	0	4,833	557	1,022	1,053	1,084	1,117	1,117	0
희망키움통장지원				계	29,186	0	29,186	4,876	6,402	5,794	5,968	6,146	0	
				국 고 보 조 금	24,332	0	24,332	4,324	5,682	4,635	4,774	4,917	4,917	0
				시 도 비	4,854	0	4,854	552	720	1,159	1,194	1,229	1,229	0
취약계층지원					1,567,650	0	1,567,650	237,697	303,302	316,627	337,315	372,709	0	
아동복지서비스 지원 강화					272,859	0	272,859	45,139	49,550	54,020	57,972	66,178	0	
가정중심 아동복지 서비스 확대					19,766	0	19,766	3,397	3,738	4,032	4,214	4,386	0	
가정위탁보호사업				계	8,522	0	8,522	1,603	1,730	1,730	1,730	1,730	0	
				시 도 비	8,522	0	8,522	1,603	1,730	1,730	1,730	1,730	1,730	0
요보호아동 그룹홈 형태 보호				계	4,760	0	4,760	740	823	987	1,069	1,141	0	
				국 고 보 조 금	1,904	0	1,904	296	329	395	428	456	456	0
				시 도 비	2,856	0	2,856	444	494	592	641	685	685	0

분야·부문·정책·단위·세부사업				재원	총사업비	기투자	연도별투자계획					향후	
							소계	2011	2012	2013	2014		2015
아동발달계좌 지원				계	6,484	0	6,484	1,054	1,185	1,315	1,415	1,515	0
				국고보조금	4,538	0	4,538	738	830	920	990	1,060	0
				시도비	1,946	0	1,946	316	355	395	425	455	0
지역사회 아동복지서비스 지원					253,093	0	253,093	41,742	45,812	49,988	53,758	61,792	0
아동복지시설 운영지원				계	109,810	0	109,810	19,779	20,291	21,805	22,895	25,040	0
				시도비	109,810	0	109,810	19,779	20,291	21,805	22,895	25,040	0
아동복지시설 기능보강				계	4,752	0	4,752	532	620	1,200	1,200	1,200	0
				국고보조금	2,376	0	2,376	266	310	600	600	600	0
				시도비	2,376	0	2,376	266	310	600	600	600	0
저소득층 아동급식지원				계	54,191	0	54,191	8,568	10,061	10,061	12,000	13,500	0
				시도비	54,191	0	54,191	8,568	10,061	10,061	12,000	13,500	0
지역아동센터 운영 지원				계	51,369	0	51,369	7,832	9,182	10,043	10,576	13,736	0
				국고보조금	25,002	0	25,002	3,781	4,330	4,755	5,278	6,858	0
				시도비	26,367	0	26,367	4,051	4,852	5,288	5,298	6,878	0

분야·부문·정책·단위·세부사업				재원	총사업비	기투자	연 도 별 투 자 계 획					향 후	
							소 계	2011	2012	2013	2014		2015
아동복지교사 지원				계	10,446	0	10,446	1,656	1,908	2,079	2,287	2,516	0
				국 고 보 조 금	7,310	0	7,310	1,159	1,336	1,455	1,601	1,759	0
				시 도 비	3,136	0	3,136	497	572	624	686	757	0
드림스타트사업				계	22,525	0	22,525	3,375	3,750	4,800	4,800	5,800	0
				국 고 보 조 금	22,525	0	22,525	3,375	3,750	4,800	4,800	5,800	0
지역사회복지서비스 지원					315,365	0	315,365	54,735	57,967	65,576	70,128	66,959	0
사회복지시설 지원					137,957	0	137,957	26,136	24,774	27,061	28,349	31,637	0
사회복지관 등 지원				계	137,957	0	137,957	26,136	24,774	27,061	28,349	31,637	0
				시 도 비	137,957	0	137,957	26,136	24,774	27,061	28,349	31,637	0
지역복지사업강화					154,912	0	154,912	24,899	28,751	33,871	36,996	30,395	0
지역사회서비스 투자사업(지역개발형)				계	63,934	0	63,934	9,624	9,564	12,914	14,206	17,626	0
				국 고 보 조 금	45,396	0	45,396	7,256	7,218	9,040	9,944	11,938	0
				시 도 비	18,538	0	18,538	2,368	2,346	3,874	4,262	5,688	0
지역사회서비스 투자사업(지역선택형)				계	18,213	0	18,213	3,159	3,159	3,664	3,957	4,274	0
				국 고 보 조 금	12,749	0	12,749	2,211	2,211	2,565	2,770	2,992	0
				시 도 비	5,464	0	5,464	948	948	1,099	1,187	1,282	0

분야·부문·정책·단위·세부사업				재원	총사업비	기투자	연도별투자계획					향후	
							소계	2011	2012	2013	2014		2015
지역사회서비스 투자사업(청년사업단)				계	37,347	0	37,347	8,047	8,852	9,737	10,711	0	0
				국고보조금	28,162	0	28,162	6,068	6,675	7,342	8,077	0	0
				시도비	9,185	0	9,185	1,979	2,177	2,395	2,634	0	0
사회복지통합서비스전문요원 지원				계	6,083	0	6,083	1,123	1,168	1,215	1,263	1,314	0
				국고보조금	4,056	0	4,056	749	779	810	842	876	0
				시도비	2,027	0	2,027	374	389	405	421	438	0
지역복지사업 지원(직접)				계	12,966	0	12,966	2,130	2,255	2,541	2,859	3,181	0
				시도비	12,966	0	12,966	2,130	2,255	2,541	2,859	3,181	0
지역복지사업 지원(지원)				계	16,369	0	16,369	816	3,753	3,800	4,000	4,000	0
				시도비	16,369	0	16,369	816	3,753	3,800	4,000	4,000	0
노숙·쪽방생활자 보호					10,814	0	10,814	1,596	2,153	2,286	2,354	2,425	0
노숙인보호(지원)				계	10,814	0	10,814	1,596	2,153	2,286	2,354	2,425	0
				시도비	10,814	0	10,814	1,596	2,153	2,286	2,354	2,425	0
부랑인보호					11,682	0	11,682	2,104	2,289	2,358	2,429	2,502	0

분야·부문·정책·단위·세부사업				재원	총사업비	기투자	연도별투자계획					향후	
							소계	2011	2012	2013	2014		2015
부랑인시설 운영(보조)				계	11,682	0	11,682	2,104	2,289	2,358	2,429	2,502	0
				국고보조금	8,175	0	8,175	1,472	1,602	1,650	1,700	1,751	0
				시도비	3,507	0	3,507	632	687	708	729	751	0
장애인복지 지원					979,426	0	979,426	137,823	195,785	197,031	209,215	239,572	0
장애인복지 인프라확충					41,036	0	41,036	5,608	8,650	8,065	8,295	10,418	0
장애인생활시설 기능보강				계	23,849	0	23,849	2,549	5,022	4,606	4,836	6,836	0
				국고보조금	11,925	0	11,925	1,275	2,511	2,303	2,418	3,418	0
				시도비	11,925	0	11,925	1,275	2,511	2,303	2,418	3,418	0
장애인직업재활시설 기능보강				계	11,984	0	11,984	2,136	2,702	2,382	2,382	2,382	0
				국고보조금	5,992	0	5,992	1,068	1,351	1,191	1,191	1,191	0
				시도비	5,992	0	5,992	1,068	1,351	1,191	1,191	1,191	0
장애인시설 확충				계	5,203	0	5,203	923	926	1,077	1,077	1,200	0
				시도비	5,203	0	5,203	923	926	1,077	1,077	1,200	0
장애인복지시설 지원					273,405	0	273,405	45,977	50,611	53,438	58,200	65,179	0
장애인생활시설 운영				계	149,257	0	149,257	25,468	27,732	29,422	31,993	34,642	0
				시도비	149,257	0	149,257	25,468	27,732	29,422	31,993	34,642	0

분야·부문·정책·단위·세부사업				재원	총사업비	기투자	연도별투자계획					향후	
							소계	2011	2012	2013	2014		2015
장애인직업재활시설 운영				계	21,188	0	21,188	3,612	3,816	4,016	4,207	5,537	0
				시도비	21,188	0	21,188	3,612	3,816	4,016	4,207	5,537	0
장애인지역사회재활시설 운영				계	102,960	0	102,960	16,897	19,063	20,000	22,000	25,000	0
				시도비	102,960	0	102,960	16,897	19,063	20,000	22,000	25,000	0
저소득장애인 지원					647,955	0	647,955	83,804	129,464	133,398	140,344	160,945	0
장애수당 지급				계	69,492	0	69,492	11,622	12,371	13,799	14,488	17,212	0
				국고보조금	48,249	0	48,249	8,136	8,660	9,660	10,143	11,650	0
				시도비	21,244	0	21,244	3,487	3,711	4,139	4,345	5,562	0
장애인연금 지급				계	218,347	0	218,347	32,582	43,544	43,846	46,037	52,338	0
				국고보조금	155,047	0	155,047	22,808	33,481	30,693	32,227	35,838	0
				시도비	63,300	0	63,300	9,774	10,063	13,153	13,810	16,500	0
장애인 의료비 지원				계	22,540	0	22,540	2,705	4,372	4,589	4,817	6,057	0
				국고보조금	17,736	0	17,736	2,164	3,498	3,672	3,855	4,547	0
				시도비	4,804	0	4,804	541	874	917	962	1,510	0
장애인복지일자리 제공				계	9,109	0	9,109	765	2,086	2,086	2,086	2,086	0
				국고보조금	4,462	0	4,462	382	1,020	1,020	1,020	1,020	0
				시도비	4,647	0	4,647	383	1,066	1,066	1,066	1,066	0

분야·부문·정책·단위·세부사업				재원	총사업비	기투자	연도별투자계획					향후	
							소계	2011	2012	2013	2014		2015
장애인 행정도우미				계	15,549	0	15,549	2,489	3,050	3,200	3,400	3,410	0
				국고보조금	7,774	0	7,774	1,244	1,525	1,600	1,700	1,705	0
				시도비	7,775	0	7,775	1,245	1,525	1,600	1,700	1,705	0
장애인사회활동 지원(지원)				계	88,714	0	88,714	15,015	15,207	17,745	18,809	21,938	0
				국고보조금	61,198	0	61,198	10,510	10,145	12,421	13,166	14,956	0
				시도비	27,515	0	27,515	4,504	5,062	5,324	5,643	6,982	0
장애아동가족지원(지원)				계	32,820	0	32,820	4,806	4,800	6,663	7,063	9,488	0
				국고보조금	22,573	0	22,573	3,364	3,360	4,664	4,944	6,241	0
				시도비	10,247	0	10,247	1,442	1,440	1,999	2,119	3,247	0
저소득장애인지원				계	31,569	0	31,569	5,184	6,177	6,158	6,566	7,484	0
				시도비	31,569	0	31,569	5,184	6,177	6,158	6,566	7,484	0
장애인활동 지원제도(바우처)				계	159,815	0	159,815	8,636	37,857	35,312	37,078	40,932	0
				국고보조금	111,472	0	111,472	6,045	26,500	24,719	25,955	28,253	0
				시도비	48,343	0	48,343	2,591	11,357	10,593	11,123	12,679	0
장애인복지사업 강화					17,030	0	17,030	2,434	7,060	2,130	2,376	3,030	0

분야·부문·정책·단위·세부사업				재원	총사업비	기투자	연도별투자계획					향후	
							소계	2011	2012	2013	2014		2015
장애인복지사업 지원(직접)				계	12,030	0	12,030	2,434	2,060	2,130	2,376	3,030	0
				시도비	12,030	0	12,030	2,434	2,060	2,130	2,376	3,030	0
장애인종합회관 지원				계	5,000	0	5,000	0	5,000	0	0	0	0
				시도비	5,000	0	5,000	0	5,000	0	0	0	0
보육·가족및여성					1,547,538	0	1,547,538	289,352	324,075	305,294	313,660	315,156	0
여성발전 및 권익증진					42,739	0	42,739	7,121	8,488	8,893	8,991	9,245	0
여성사회참여 확대					23,281	0	23,281	3,983	4,644	4,811	4,883	4,959	0
여성능력개발 및 취업지원				계	17,204	0	17,204	3,806	3,274	3,374	3,374	3,374	0
				시도비	17,204	0	17,204	3,806	3,274	3,374	3,374	3,374	0
여성새로일하기센터 운영(여성가족부)				계	6,077	0	6,077	177	1,370	1,437	1,509	1,585	0
				국고보조금	4,298	0	4,298	111	972	1,020	1,071	1,125	0
				시도비	1,779	0	1,779	66	398	417	438	460	0
여성권익 증진					19,458	0	19,458	3,138	3,844	4,082	4,108	4,286	0
성매매피해자 지원사업				계	15,129	0	15,129	2,391	2,988	3,200	3,200	3,350	0
				국고보조금	9,952	0	9,952	1,587	1,965	2,100	2,100	2,200	0
				시도비	5,177	0	5,177	804	1,023	1,100	1,100	1,150	0

분야·부문·정책·단위·세부사업				재원	총사업비	기투자	연도별투자계획					향후	
							소계	2011	2012	2013	2014		2015
가정폭력, 성폭력, 통합상담소 운영				계	4,330	0	4,330	747	857	882	908	936	0
				기금보조금	2,165	0	2,165	374	428	441	454	468	0
				시도비	2,165	0	2,165	374	428	441	454	468	0
건강가족육성 및 출산장려 지원					123,741	0	123,741	24,356	24,482	24,599	24,964	25,339	0
건강가정육성 및 지원					92,308	0	92,308	18,113	18,241	18,321	18,648	18,984	0
아이돌보미 사업				계	22,842	0	22,842	4,517	4,774	4,517	4,517	4,517	0
				국고보조금	15,990	0	15,990	3,162	3,342	3,162	3,162	3,162	0
				시도비	6,852	0	6,852	1,355	1,432	1,355	1,355	1,355	0
한부모가족 복지시설 운영				계	14,073	0	14,073	2,663	2,682	2,824	2,908	2,996	0
				시도비	14,073	0	14,073	2,663	2,682	2,824	2,908	2,996	0
한부모가족자녀양육교육지원(자체)				계	12,241	0	12,241	2,662	2,239	2,375	2,446	2,519	0
				시도비	12,241	0	12,241	2,662	2,239	2,375	2,446	2,519	0
한부모가족자녀양육비 등 지원(보조)				계	43,151	0	43,151	8,271	8,546	8,605	8,777	8,952	0
				기금보조금	34,567	0	34,567	6,617	6,882	6,884	7,022	7,162	0
				시도비	8,584	0	8,584	1,654	1,664	1,721	1,755	1,790	0
출산장려시책 추진					25,160	0	25,160	5,160	5,000	5,000	5,000	5,000	0

분야·부문·정책·단위·세부사업				재원	총사업비	기투자	연도별투자계획					향후	
							소계	2011	2012	2013	2014		2015
출산지원금 지급				계	25,160	0	25,160	5,160	5,000	5,000	5,000	5,000	0
				기금보조금	3,645	0	3,645	3,645	0	0	0	0	0
				시도비	21,515	0	21,515	1,515	5,000	5,000	5,000	5,000	0
다문화가족 정착 및 자녀양육 지원					6,273	0	6,273	1,083	1,241	1,278	1,316	1,355	0
다문화가족 언어 및 교육지원				계	6,273	0	6,273	1,083	1,241	1,278	1,316	1,355	0
				국고보조금	4,392	0	4,392	758	869	895	921	949	0
				시도비	1,881	0	1,881	325	372	383	395	406	0
보육서비스 지원 확대					1,381,058	0	1,381,058	257,875	291,104	271,802	279,705	280,572	0
어린이집 확충 및 보육료 지원확대					1,381,058	0	1,381,058	257,875	291,104	271,802	279,705	280,572	0
어린이집 지원				계	44,043	0	44,043	8,106	8,441	8,532	8,832	10,132	0
				시도비	44,043	0	44,043	8,106	8,441	8,532	8,832	10,132	0
보육교직원 지원(지원)				계	211,978	0	211,978	40,978	44,952	40,780	42,004	43,264	0
				국고보조금	144,250	0	144,250	27,882	30,595	27,750	28,583	29,440	0
				시도비	67,728	0	67,728	13,096	14,357	13,030	13,421	13,824	0
영유아 보육료 지원				계	981,865	0	981,865	180,570	206,388	192,794	198,578	203,535	0
				국고보조금	653,376	0	653,376	123,116	125,379	131,315	135,254	138,312	0
				시도비	328,489	0	328,489	57,454	81,009	61,479	63,324	65,223	0

분야·부문·정책·단위·세부사업				재원	총사업비	기투자	연도별투자계획					향후	
							소계	2011	2012	2013	2014		2015
어린이집 미이용아동 양육지원				계	62,422	0	62,422	11,724	13,022	12,189	12,555	12,932	0
				국고보조금	42,285	0	42,285	7,986	8,879	8,224	8,471	8,725	0
				시도비	20,137	0	20,137	3,738	4,143	3,965	4,084	4,207	0
어린이집 기능보강				계	5,482	0	5,482	1,107	1,711	888	888	888	0
				국고보조금	3,655	0	3,655	738	1,141	592	592	592	0
				시도비	1,827	0	1,827	369	570	296	296	296	0
민간·가정 어린이집 공보육 운영지원				계	14,200	0	14,200	3,080	2,780	2,780	2,780	2,780	0
				시도비	14,200	0	14,200	3,080	2,780	2,780	2,780	2,780	0
다자녀가정 보육료 지원				계	23,900	0	23,900	3,300	4,800	4,800	5,000	6,000	0
				시도비	23,900	0	23,900	3,300	4,800	4,800	5,000	6,000	0
우수보육시설 근무환경 개선				계	32,228	0	32,228	8,057	8,057	8,057	8,057	0	0
				국고보조금	21,952	0	21,952	5,488	5,488	5,488	5,488	0	0
				시도비	10,276	0	10,276	2,569	2,569	2,569	2,569	0	0
공공형 어린이집 지원				계	4,940	0	4,940	953	953	982	1,011	1,041	0
				국고보조금	2,902	0	2,902	558	558	578	595	613	0
				시도비	2,038	0	2,038	395	395	404	416	428	0

분야·부문·정책·단위·세부사업		재원	총사업비	기투자	연 도 별 투 자 계 획					향 후	
					소 계	2011	2012	2013	2014		2015
노인·청소년			2,184,551	33,547	2,151,004	395,146	433,480	433,794	439,596	448,988	0
청소년 건전육성 및 보호기능 강화			16,247	0	16,247	4,148	3,699	4,076	2,133	2,191	0
청소년활동 및 복지증진 강화			5,669	0	5,669	1,061	1,062	1,142	1,182	1,222	0
청소년 방과후 아카데미 운영 (지원)		계	5,669	0	5,669	1,061	1,062	1,142	1,182	1,222	0
		국 고 보 조 금	2,835	0	2,835	531	531	571	591	611	0
		시 도 비	2,834	0	2,834	530	531	571	591	611	0
청소년 시설 운영 활성화			6,080	0	6,080	2,280	1,800	2,000	0	0	0
청소년수련시설 확충사업		계	6,080	0	6,080	2,280	1,800	2,000	0	0	0
		광 특 보 조 금	3,800	0	3,800	2,000	1,800	0	0	0	0
		시 도 비	2,280	0	2,280	280	0	2,000	0	0	0
청소년 보호서비스 강화			4,498	0	4,498	807	837	934	951	969	0
청소년 지원센터 운영지원(직접)		계	4,498	0	4,498	807	837	934	951	969	0
		기 금 보 조 금	1,674	0	1,674	351	300	341	341	341	0
		시 도 비	2,824	0	2,824	456	537	593	610	628	0
청소년수련원 운영활성화			12,385	484	11,901	1,374	1,847	2,349	2,866	3,465	0
청소년 수련시설 확충 및 정비			12,385	484	11,901	1,374	1,847	2,349	2,866	3,465	0

분야·부문·정책·단위·세부사업				재원	총사업비	기투자	연도별투자계획					향후	
							소계	2011	2012	2013	2014		2015
수련시설 정비 및 유지관리				계	12,385	484	11,901	1,374	1,847	2,349	2,866	3,465	0
				시도비	12,385	484	11,901	1,374	1,847	2,349	2,866	3,465	0
노인 복지 증진 지원					2,155,919	33,063	2,122,856	389,624	427,934	427,369	434,597	443,332	0
노인복지인프라 확충					75,305	0	75,305	16,807	23,703	16,627	7,968	10,200	0
노인의료복지시설 기능보강 (전문병원 제외)				계	33,562	0	33,562	12,552	8,708	3,034	3,568	5,700	0
				국고보조금	16,771	0	16,771	6,266	4,354	1,517	1,784	2,850	0
				시도비	16,791	0	16,791	6,286	4,354	1,517	1,784	2,850	0
재가노인복지시설 기능보강				계	11,909	0	11,909	0	6,495	2,614	1,400	1,400	0
				시도비	11,909	0	11,909	0	6,495	2,614	1,400	1,400	0
노인복지관 기능보강				계	18,982	0	18,982	2,950	6,153	8,579	600	700	0
				광특보조금	2,979	0	2,979	0	1,000	1,979	0	0	0
				시도비	16,003	0	16,003	2,950	5,153	6,600	600	700	0
				(채무부담)	1,500	0	1,500	0	1,500	0	0	0	0
노인주거복지시설 기능보강				계	10,851	0	10,851	1,305	2,347	2,400	2,400	2,400	0
				국고보조금	5,426	0	5,426	652	1,173	1,200	1,200	1,200	0
				시도비	5,426	0	5,426	652	1,173	1,200	1,200	1,200	0
노인복지시설 지원					347,882	0	347,882	53,246	68,500	73,983	74,706	77,447	0

분야·부문·정책·단위·세부사업				재원	총사업비	기투자	연도별투자계획					향후		
							소계	2011	2012	2013	2014		2015	
		노인주거복지시설 운영	계	9,445	0	9,445	1,696	1,852	1,908	1,965	2,024	0		
			시 도 비	9,445	0	9,445	1,696	1,852	1,908	1,965	2,024	0		
		노인의료복지시설 운영(전문병원 제외)	계	6,332	0	6,332	1,068	1,258	1,296	1,335	1,375	0		
			시 도 비	6,332	0	6,332	1,068	1,258	1,296	1,335	1,375	0		
		재가노인복지시설 운영	계	13,819	0	13,819	2,181	2,782	2,865	2,951	3,040	0		
			시 도 비	13,819	0	13,819	2,181	2,782	2,865	2,951	3,040	0		
		노인여가복지시설 운영	계	61,146	0	61,146	10,858	10,661	12,497	12,872	14,258	0		
			시 도 비	61,146	0	61,146	10,858	10,661	12,497	12,872	14,258	0		
		노인장기요양대상자 지원	계	257,141	0	257,141	37,444	51,947	55,417	55,583	56,750	0		
			시 도 비	257,141	0	257,141	37,444	51,947	55,417	55,583	56,750	0		
		안락한 노후지원과 권익보호				1,669,975	0	1,669,975	313,751	328,121	330,222	342,196	355,685	0
			기초노령연금지원	계	1,450,683	0	1,450,683	272,243	286,626	286,171	297,373	308,270	0	
	국 고 보 조 금			1,124,212	0	1,124,212	212,729	224,163	220,496	229,221	237,603	0		
	시 도 비			326,471	0	326,471	59,514	62,463	65,675	68,152	70,667	0		
	노인돌봄서비스		계	49,509	0	49,509	10,103	9,097	10,103	10,103	10,103	0		
			국 고 보 조 금	34,656	0	34,656	7,072	6,368	7,072	7,072	7,072	0		
			시 도 비	14,853	0	14,853	3,031	2,729	3,031	3,031	3,031	0		

분야·부문·정책·단위·세부사업				재원	총사업비	기투자	연도별투자계획					향후
							소계	2011	2012	2013	2014	
	독거노인지원	계	15,237	0	15,237	2,623	2,881	2,896	2,911	3,926	0	
		국고보조금	90	0	90	90	0	0	0	0	0	
		시도비	15,147	0	15,147	2,533	2,881	2,896	2,911	3,926	0	
	노인급식지원	계	22,698	0	22,698	4,206	4,373	4,373	4,373	5,373	0	
		시도비	22,698	0	22,698	4,206	4,373	4,373	4,373	5,373	0	
	치매예방관리	계	10,038	0	10,038	1,878	2,040	2,040	2,040	2,040	0	
		기금보조금	4,819	0	4,819	899	980	980	980	980	0	
		시도비	5,219	0	5,219	979	1,060	1,060	1,060	1,060	0	
	노인일자리확충(노인일자리사업)	계	110,270	0	110,270	20,978	20,866	22,138	22,802	23,486	0	
		국고보조금	55,135	0	55,135	10,489	10,433	11,069	11,401	11,743	0	
		시도비	55,135	0	55,135	10,489	10,433	11,069	11,401	11,743	0	
	노인일자리사업기관 운영 지원	계	11,541	0	11,541	1,721	2,238	2,501	2,594	2,487	0	
		시도비	11,541	0	11,541	1,721	2,238	2,501	2,594	2,487	0	
	장사시설 설치 및 운영			62,757	33,063	29,694	5,820	7,610	6,537	9,727	0	0
	장사시설 설치(영락공원 화장로 개보수)	계	16,226	8,286	7,940	1,200	1,800	3,447	1,493	0	0	
		국고보조금	8,978	4,028	4,950	600	1,200	2,488	662	0	0	
		시도비	7,248	4,258	2,990	600	600	959	831	0	0	

분야·부문·정책·단위·세부사업				재원	총사업비	기투자	연도별투자계획					향후		
							소계	2011	2012	2013	2014		2015	
		부산추모공원 봉안당 봉안단 설치	계	5,450	1,730	3,720	720	810	1,190	1,000	0	0		
			시도비	5,450	1,730	3,720	720	810	1,190	1,000	0	0		
		부산추모공원 조성	계	25,282	10,148	15,134	3,000	3,000	1,900	7,234	0	0		
			시도비	25,282	10,148	15,134	3,000	3,000	1,900	7,234	0	0		
		정관지역 인센티브 사업	계	15,799	12,899	2,900	900	2,000	0	0	0	0		
			시도비	15,799	12,899	2,900	900	2,000	0	0	0	0		
	노동					236,865	0	236,865	48,039	38,751	47,938	48,438	53,700	0
	일자리 창출 및 노사협력지원					236,865	0	236,865	48,039	38,751	47,938	48,438	53,700	0
	직업능력개발					51,908	0	51,908	10,652	9,652	10,152	10,652	10,800	0
	취업연수생 고용사업				계	14,420	0	14,420	2,855	2,855	2,855	2,855	3,000	0
					시도비	14,420	0	14,420	2,855	2,855	2,855	2,855	3,000	0
	중소기업 청년인턴 사업 지원				계	10,000	0	10,000	2,000	2,000	2,000	2,000	2,000	0
시도비					10,000	0	10,000	2,000	2,000	2,000	2,000	2,000	0	
직업능력개발훈련				계	11,024	0	11,024	2,506	1,506	2,006	2,506	2,500	0	
				시도비	11,024	0	11,024	2,506	1,506	2,006	2,506	2,500	0	
해외인턴 취업지원				계	12,456	0	12,456	2,489	2,489	2,489	2,489	2,500	0	
				시도비	12,456	0	12,456	2,489	2,489	2,489	2,489	2,500	0	

분야·부문·정책·단위·세부사업				재원	총사업비	기투자	연도별투자계획					향후		
							소계	2011	2012	2013	2014		2015	
기능경기대회				계	4,008	0	4,008	802	802	802	802	800	0	
				시도비	4,008	0	4,008	802	802	802	802	800	0	
일자리 창출					135,495	0	135,495	27,748	19,454	28,146	28,146	32,000	0	
공공근로사업				계	45,000	0	45,000	9,000	9,000	9,000	9,000	9,000	9,000	0
				시도비	45,000	0	45,000	9,000	9,000	9,000	9,000	9,000	9,000	0
고용우수기업 지원				계	7,745	0	7,745	2,000	1,415	1,415	1,415	1,500	0	
				시도비	7,745	0	7,745	2,000	1,415	1,415	1,415	1,500	0	
지역공동체 일자리 사업(지원)				계	63,233	0	63,233	14,231	5,539	14,231	14,231	15,000	0	
				국고보조금	41,956	0	41,956	9,498	3,462	9,498	9,498	10,000	0	
				시도비	21,277	0	21,277	4,733	2,077	4,733	4,733	5,000	0	
지역맞춤형 일자리창출 지원				계	13,000	0	13,000	1,000	2,500	2,500	2,500	4,500	0	
				기금보조금	9,800	0	9,800	800	2,000	2,000	2,000	3,000	0	
				시도비	3,200	0	3,200	200	500	500	500	1,500	0	
지역맞춤형 일자리창출 지원 (기초지자체)				계	6,516	0	6,516	1,516	1,000	1,000	1,000	2,000	0	
				기금보조금	6,516	0	6,516	1,516	1,000	1,000	1,000	2,000	0	
사회적기업 육성					49,462	0	49,462	9,639	9,645	9,639	9,639	10,900	0	

분야·부문·정책·단위·세부사업				재원	총사업비	기투자	연도별투자계획					향후					
							소계	2011	2012	2013	2014		2015				
사회적기업 지원				계	34,302	0	34,302	6,624	6,630	6,624	6,624	7,800	0				
				국고보조금	12,344	0	12,344	2,101	3,541	2,101	2,101	2,500	0				
				시도비	21,958	0	21,958	4,523	3,089	4,523	4,523	5,300	0				
				사회적기업 사업개발비 지원				계	4,476	0	4,476	894	894	894	894	900	0
								국고보조금	3,560	0	3,560	715	715	715	715	700	0
								시도비	916	0	916	179	179	179	179	200	0
				마을기업 육성 사업				계	10,684	0	10,684	2,121	2,121	2,121	2,121	2,200	0
								국고보조금	5,342	0	5,342	1,060	1,060	1,060	1,060	1,100	0
								시도비	5,342	0	5,342	1,060	1,060	1,060	1,060	1,100	0
보훈					25,552	0	25,552	1,900	5,340	5,601	5,769	6,942	0				
국가보훈관리 및 지원					25,552	0	25,552	1,900	5,340	5,601	5,769	6,942	0				
국가보훈관리 및 지원강화					25,552	0	25,552	1,900	5,340	5,601	5,769	6,942	0				
보훈사업 지원(직접)				계	4,285	0	4,285	380	862	985	1,014	1,044	0				
				시도비	4,285	0	4,285	380	862	985	1,014	1,044	0				
보훈사업 지원(지원)				계	21,267	0	21,267	1,520	4,478	4,616	4,755	5,898	0				
				시도비	21,267	0	21,267	1,520	4,478	4,616	4,755	5,898	0				

분야·부문·정책·단위·세부사업	재원	총사업비	기투자	연도별투자계획						향후
				소계	2011	2012	2013	2014	2015	
보건		372,847	12,241	360,606	70,485	72,519	71,470	71,946	74,186	0
보건의료		372,847	12,241	360,606	70,485	72,519	71,470	71,946	74,186	0
노인 보건사업 지원		6,370	3,185	3,185	3,185	0	0	0	0	0
노인의료복지시설 인프라 구축		6,370	3,185	3,185	3,185	0	0	0	0	0
노인전문 제3병원 건립	계	6,370	3,185	3,185	3,185	0	0	0	0	0
국고보조금		3,185	3,185	0	0	0	0	0	0	0
시도비		3,185	0	3,185	3,185	0	0	0	0	0
시민 의료서비스 확대		102,839	0	102,839	14,722	24,852	22,765	22,248	18,252	0
보건업무 역량 강화		5,889	0	5,889	944	1,016	1,259	1,309	1,361	0
의료관광 육성지원	계	5,889	0	5,889	944	1,016	1,259	1,309	1,361	0
시도비		5,889	0	5,889	944	1,016	1,259	1,309	1,361	0
공공보건 의료기관 서비스 개선		72,492	0	72,492	10,064	17,027	17,360	16,630	11,411	0
부산의료원 지원	계	40,050	0	40,050	5,709	7,710	8,770	9,040	8,821	0
시도비		40,050	0	40,050	5,709	7,710	8,770	9,040	8,821	0
부산의료원 기능보강	계	18,027	0	18,027	1,300	5,727	5,000	5,000	1,000	0
기금보조금		15,377	0	15,377	650	5,227	4,500	4,500	500	0
시도비		2,650	0	2,650	650	500	500	500	500	0

분야·부문·정책·단위·세부사업				재원	총사업비	기투자	연도별투자계획					향후
							소계	2011	2012	2013	2014	
	응급의료기관 지원발전프로그램 운영	계	7,415	0	7,415	1,055	1,590	1,590	1,590	1,590	0	
		기금보조금	7,415	0	7,415	1,055	1,590	1,590	1,590	1,590	0	
		부산대학교병원 외상전문센터 건립	계	7,000	0	7,000	2,000	2,000	2,000	1,000	0	0
			시도비	7,000	0	7,000	2,000	2,000	2,000	1,000	0	0
	감염병 관리			24,458	0	24,458	3,713	6,810	4,146	4,309	5,480	0
	국가예방접종 실시(지원)	계	20,254	0	20,254	2,911	6,008	3,312	3,443	4,580	0	
		기금보조금	13,033	0	13,033	1,885	3,948	2,147	2,232	2,821	0	
		시도비	7,221	0	7,221	1,026	2,060	1,165	1,211	1,759	0	
	결핵관리(보조)	계	4,204	0	4,204	802	802	834	866	900	0	
		기금보조금	2,102	0	2,102	401	401	417	433	450	0	
		시도비	2,102	0	2,102	401	401	417	433	450	0	
	건강도시 부산 프로젝트 추진			246,699	4,556	242,143	43,839	43,967	48,705	49,698	55,934	0
	시민 건강생활실천			67,034	0	67,034	12,298	11,869	14,289	14,289	14,289	0
	보건소 건강생활실천통합서비스(지원)	계	5,250	0	5,250	1,050	1,050	1,050	1,050	1,050	0	
		기금보조금	3,500	0	3,500	700	700	700	700	700	0	
시도비		1,750	0	1,750	350	350	350	350	350	0		

분야·부문·정책·단위·세부사업				재원	총사업비	기투자	연도별투자계획					향후		
							소계	2011	2012	2013	2014		2015	
국가금연지원 서비스(지원)				계	9,538	0	9,538	1,910	1,898	1,910	1,910	1,910	0	
				기금보조금	4,769	0	4,769	955	949	955	955	955	955	0
				시도비	4,769	0	4,769	955	949	955	955	955	955	0
흡연자 금연지원 프로그램(지원)				계	9,831	0	9,831	1,911	1,980	1,980	1,980	1,980	0	
				기금보조금	4,916	0	4,916	956	990	990	990	990	990	0
				시도비	4,916	0	4,916	956	990	990	990	990	990	0
영양플러스사업				계	6,745	0	6,745	1,349	1,349	1,349	1,349	1,349	0	
				기금보조금	4,500	0	4,500	900	900	900	900	900	900	0
				시도비	2,245	0	2,245	449	449	449	449	449	449	0
희귀난치성 유전질환자지원				계	35,670	0	35,670	6,078	5,592	8,000	8,000	8,000	0	
				기금보조금	17,835	0	17,835	3,039	2,796	4,000	4,000	4,000	4,000	0
				시도비	17,835	0	17,835	3,039	2,796	4,000	4,000	4,000	4,000	0
지역사회 보건의료 서비스 제공					69,266	4,556	64,710	11,538	11,895	12,651	13,018	15,608	0	
암조기검진				계	24,686	0	24,686	4,204	4,330	4,460	4,594	7,098	0	
				기금보조금	13,526	0	13,526	2,102	2,165	2,230	2,297	4,732	0	
				시도비	11,160	0	11,160	2,102	2,165	2,230	2,297	2,366	0	

분야·부문·정책·단위·세부사업				재원	총사업비	기투자	연도별투자계획					향후	
							소계	2011	2012	2013	2014		2015
암환자 의료비 지원				계	29,874	4,556	25,318	4,578	4,718	4,860	5,006	6,156	0
				기금보조금	14,937	2,278	12,659	2,289	2,359	2,430	2,503	3,078	0
				시도비	14,937	2,278	12,659	2,289	2,359	2,430	2,503	3,078	0
의치보철				계	5,174	0	5,174	827	855	1,108	1,163	1,221	0
				기금보조금	5,174	0	5,174	827	855	1,108	1,163	1,221	0
취약계층 건강증진				계	4,300	0	4,300	1,029	1,059	1,090	1,122	0	0
				시도비	4,300	0	4,300	1,029	1,059	1,090	1,122	0	0
취약계층 건강증진				계	5,232	0	5,232	900	933	1,133	1,133	1,133	0
				시도비	5,232	0	5,232	900	933	1,133	1,133	1,133	0
모자보건사업 추진					5,680	0	5,680	1,136	1,136	1,136	1,136	1,136	0
영유아 사전예방적 건강관리				계	5,680	0	5,680	1,136	1,136	1,136	1,136	1,136	0
				기금보조금	3,785	0	3,785	757	757	757	757	757	0
				시도비	1,895	0	1,895	379	379	379	379	379	0
정신보건사업 확대					48,730	0	48,730	8,253	8,826	9,979	10,377	11,295	0
광역형 정신보건센터운영(직접)				계	5,135	0	5,135	1,003	1,003	1,043	1,043	1,043	0
				기금보조금	2,020	0	2,020	380	380	420	420	420	0
				시도비	3,115	0	3,115	623	623	623	623	623	0

분야·부문·정책·단위·세부사업				재원	총사업비	기투자	연도별투자계획					향후		
							소계	2011	2012	2013	2014		2015	
표준형 정신보건센터운영(지원)				계	4,935	0	4,935	987	987	987	987	987	0	
				기금보조금	3,050	0	3,050	610	610	610	610	610	610	0
				시도비	1,885	0	1,885	377	377	377	377	377	377	0
정신요양시설(사회복지시설) 운영 지원				계	38,660	0	38,660	6,263	6,836	7,949	8,347	9,265	0	
				시도비	38,660	0	38,660	6,263	6,836	7,949	8,347	9,265	9,265	0
취약가구 건강관리 추진					55,989	0	55,989	10,614	10,241	10,650	10,878	13,606	0	
맞춤형 방문건강관리사업(지원)				계	21,952	0	21,952	3,781	3,953	4,178	4,406	5,634	0	
				기금보조금	14,242	0	14,242	2,521	2,635	2,748	2,862	3,476	3,476	0
				시도비	7,710	0	7,710	1,260	1,318	1,430	1,544	2,158	2,158	0
난임부부 지원사업(지원)				계	15,377	0	15,377	3,201	2,656	2,840	2,840	3,840	0	
				기금보조금	9,764	0	9,764	2,144	1,771	1,783	1,783	2,283	2,283	0
				시도비	5,613	0	5,613	1,057	885	1,057	1,057	1,557	1,557	0
산모신생아도우미지원(지원)				계	18,660	0	18,660	3,632	3,632	3,632	3,632	4,132	0	
				국고보조금	9,615	0	9,615	1,923	1,923	1,923	1,923	1,923	1,923	0
				시도비	9,045	0	9,045	1,709	1,709	1,709	1,709	2,209	2,209	0
보건·환경·축산분야 시험검사 및 조사 연구					16,939	4,500	12,439	8,739	3,700	0	0	0	0	

분야·부문·정책·단위·세부사업				재원	총사업비	기투자	연도별투자계획					향후	
							소계	2011	2012	2013	2014		2015
			연구기반 확립		16,939	4,500	12,439	8,739	3,700	0	0	0	0
			연구원 신청사 건립	계	16,939	4,500	12,439	8,739	3,700	0	0	0	0
				시 도 비	16,939	4,500	12,439	8,739	3,700	0	0	0	0
농림해양수산					1,519,532	368,755	920,011	108,826	160,674	200,652	214,000	235,859	230,766
			농업·농촌		83,774	9,807	68,467	13,573	13,287	14,460	13,565	13,583	5,500
			안전한 농·축산물 생산 및 유통개선		66,518	9,807	51,211	9,621	10,393	10,833	10,182	10,182	5,500
			안전한 농축산물 생산 및 농촌 생활 환경조성		66,518	9,807	51,211	9,621	10,393	10,833	10,182	10,182	5,500
			도시활력증진지역개발	계	20,668	9,807	5,361	1,091	1,034	1,516	860	860	5,500
				광 특 보 조 금	17,393	8,417	4,476	910	866	1,260	720	720	4,500
				시 도 비	3,275	1,390	885	181	168	256	140	140	1,000
			쌀소득보전고정직불	계	7,555	0	7,555	1,662	1,530	1,563	1,400	1,400	0
				국 고 보 조 금	7,555	0	7,555	1,662	1,530	1,563	1,400	1,400	0
			농어업에너지이용효율화	계	4,345	0	4,345	1,342	1,035	708	630	630	0
				국 고 보 조 금	2,896	0	2,896	894	690	472	420	420	0
				시 도 비	1,449	0	1,449	448	345	236	210	210	0
				(민자등)	3,070	0	3,070	744	575	631	560	560	0

분야·부문·정책·단위·세부사업				재원	총사업비	기투자	연도별투자계획					향후	
							소계	2011	2012	2013	2014		2015
친환경비료지원				계	12,628	0	12,628	2,360	2,486	2,738	2,522	2,522	0
				국고보조금	8,936	0	8,936	1,788	1,913	1,873	1,681	1,681	0
				시도비	3,692	0	3,692	572	573	865	841	841	0
농가소득지원				계	12,797	0	12,797	1,241	2,658	2,658	3,120	3,120	0
				시도비	12,797	0	12,797	1,241	2,658	2,658	3,120	3,120	0
				(민자등)	14,766	0	14,766	1,316	3,350	3,360	3,370	3,370	0
학교우유급식				계	8,525	0	8,525	1,925	1,650	1,650	1,650	1,650	0
				기금보조금	5,967	0	5,967	1,347	1,155	1,155	1,155	1,155	0
				시도비	2,558	0	2,558	578	495	495	495	495	0
임공농산물도매시장 운영·관리					6,600	0	6,600	1,549	1,390	1,327	1,333	1,001	0
안전하고 쾌적한 도매시장 관리					6,600	0	6,600	1,549	1,390	1,327	1,333	1,001	0
시설물 보수·보강				계	6,600	0	6,600	1,549	1,390	1,327	1,333	1,001	0
				시도비	6,600	0	6,600	1,549	1,390	1,327	1,333	1,001	0
반여농산물도매시장의 운영과 관리					10,656	0	10,656	2,403	1,504	2,300	2,050	2,400	0
안전하고 쾌적한 도매시장 관리					10,656	0	10,656	2,403	1,504	2,300	2,050	2,400	0

분야·부문·정책·단위·세부사업				재원	총사업비	기투자	연도별투자계획					향후	
							소계	2011	2012	2013	2014		2015
시설물 및 환경 관리				계	4,152	0	4,152	819	784	800	850	900	0
				시 도 비	4,152	0	4,152	819	784	800	850	900	0
시설물 보수·보강				계	6,504	0	6,504	1,584	720	1,500	1,200	1,500	0
				시 도 비	6,504	0	6,504	1,584	720	1,500	1,200	1,500	0
임업·산촌					338,877	656	330,171	38,352	71,043	71,800	85,232	63,744	8,050
산림자원 보호 및 산림문화 서비스 확대					332,593	656	323,887	38,352	69,813	69,218	84,014	62,490	8,050
산림자원육성					40,510	0	40,510	4,068	8,190	8,516	9,848	9,888	0
금정산 통합관리				계	8,449	0	8,449	1,234	1,507	1,708	2,000	2,000	0
				시 도 비	8,449	0	8,449	1,234	1,507	1,708	2,000	2,000	0
숲가꾸기(지원)				계	11,862	0	11,862	2,174	1,996	2,524	2,564	2,604	0
				국 고 보 조 금	9,489	0	9,489	1,753	1,610	2,010	2,042	2,074	0
				시 도 비	2,373	0	2,373	421	386	514	522	530	0
조림(지원)				계	6,996	0	6,996	105	2,025	1,622	1,622	1,622	0
				국 고 보 조 금	5,690	0	5,690	81	1,634	1,325	1,325	1,325	0
				시 도 비	1,306	0	1,306	24	391	297	297	297	0

분야·부문·정책·단위·세부사업				재원	총사업비	기투자	연도별투자계획					향후		
							소계	2011	2012	2013	2014		2015	
산림서비스증진(지원)				계	13,203	0	13,203	555	2,662	2,662	3,662	3,662	0	
				국고보조금	10,670	0	10,670	462	2,052	2,052	3,052	3,052	0	
				시도비	2,533	0	2,533	93	610	610	610	610	0	
산림재해방지					94,637	0	94,637	8,208	25,658	24,257	23,257	13,257	0	
산불방지대책(지원)				계	9,581	0	9,581	733	2,212	2,212	2,212	2,212	2,212	0
				국고보조금	6,606	0	6,606	506	1,525	1,525	1,525	1,525	1,525	0
				시도비	2,975	0	2,975	227	687	687	687	687	687	0
임도시설(지원)				계	10,827	0	10,827	691	2,034	2,034	3,034	3,034	3,034	0
				광특보조금	9,816	0	9,816	636	1,795	1,795	2,795	2,795	2,795	0
				시도비	1,011	0	1,011	55	239	239	239	239	239	0
사방사업(직접)				계	33,000	0	33,000	0	11,000	12,000	10,000	0	0	
				국고보조금	23,400	0	23,400	0	8,000	8,400	7,000	0	0	
				시도비	9,600	0	9,600	0	3,000	3,600	3,000	0	0	
사방사업				계	10,173	0	10,173	1,000	4,094	1,693	1,693	1,693	1,693	0
				국고보조금	9,013	0	9,013	886	3,627	1,500	1,500	1,500	1,500	0
				시도비	1,160	0	1,160	114	467	193	193	193	193	0

분야·부문·정책·단위·세부사업				재원	총사업비	기투자	연도별투자계획					향후		
							소계	2011	2012	2013	2014		2015	
산림병해충방제(지원)				계	31,056	0	31,056	5,784	6,318	6,318	6,318	6,318	0	
				국고보조금	26,618	0	26,618	4,922	5,424	5,424	5,424	5,424	5,424	0
				시도비	4,438	0	4,438	862	894	894	894	894	894	0
효율적인 산림관리 및 산림휴양 조성					197,446	656	188,740	26,076	35,965	36,445	50,909	39,345	8,050	
등산문화증진(등산로정비사업)				계	6,831	0	6,831	916	2,915	1,000	1,000	1,000	0	
				시도비	6,831	0	6,831	916	2,915	1,000	1,000	1,000	1,000	0
등산문화증진(직접)				계	14,359	0	14,359	659	1,600	1,100	4,600	6,400	0	
				국고보조금	548	0	548	548	0	0	0	0	0	0
				광특보조금	6,850	0	6,850	0	800	550	2,300	3,200	0	
				시도비	6,961	0	6,961	111	800	550	2,300	3,200	0	
등산문화증진(지원)				계	10,806	0	10,806	2,406	1,250	2,450	2,350	2,350	0	
				국고보조금	1,239	0	1,239	1,239	0	0	0	0	0	
				광특보조금	4,000	0	4,000	0	700	1,300	1,000	1,000	0	
				시도비	5,567	0	5,567	1,167	550	1,150	1,350	1,350	0	

분야·부문·정책·단위·세부사업				재원	총사업비	기투자	연도별투자계획					향후	
							소계	2011	2012	2013	2014		2015
부산 군부대이전지 명품숲 조성				계	48,000	0	48,000	0	10,000	4,000	20,000	14,000	0
				시도비	34,000	0	34,000	0	10,000	4,000	20,000	0	0
				지방채	14,000	0	14,000	0	0	0	0	14,000	0
				(채무부담)	24,000	0	24,000	0	0	10,000	14,000	0	0
지방수목원 및 박물관 조성 (직접)				계	47,070	620	38,400	10,500	8,700	8,000	7,000	4,200	8,050
				광특보조금	16,400	0	15,200	3,000	4,000	4,000	2,000	2,200	1,200
				시도비	24,670	620	17,200	1,500	4,700	4,000	5,000	2,000	6,850
				지방채	6,000	0	6,000	6,000	0	0	0	0	0
				(채무부담)	15,300	0	15,300	0	3,300	0	6,000	6,000	0
지자체 도시숲 조성(지원)				계	49,800	0	49,800	9,800	10,000	10,000	10,000	10,000	0
				광특보조금	24,900	0	24,900	4,900	5,000	5,000	5,000	5,000	0
				시도비	24,900	0	24,900	4,900	5,000	5,000	5,000	5,000	0
도시숲모델(시범)조성사업				계	5,580	0	5,580	1,395	0	1,395	1,395	1,395	0
				국고보조금	3,720	0	3,720	930	0	930	930	930	0
				시도비	1,860	0	1,860	465	0	465	465	465	0

분야·부문·정책·단위·세부사업				재원	총사업비	기투자	연도별투자계획					향후	
							소계	2011	2012	2013	2014		2015
자연휴양림 조성				계	15,000	36	14,964	400	1,500	8,500	4,564	0	0
				광특보조금	7,500	0	7,500	200	0	5,000	2,300	0	0
				시도비	7,500	36	7,464	200	1,500	3,500	2,264	0	0
내실있는 수목원 운영					6,284	0	6,284	0	1,230	2,582	1,218	1,254	0
수목원 시설관리					6,284	0	6,284	0	1,230	2,582	1,218	1,254	0
수목원 시설 개선				계	6,284	0	6,284	0	1,230	2,582	1,218	1,254	0
				시도비	6,284	0	6,284	0	1,230	2,582	1,218	1,254	0
해양수산·어촌					1,096,880	358,292	521,372	56,902	76,344	114,392	115,203	158,532	217,216
해양정책 협력 강화 지원					10,334	39	10,295	19	219	519	5,019	4,519	0
해양관광산업 활성화 추진					10,334	39	10,295	19	219	519	5,019	4,519	0
마리나 개발 추진				계	10,334	39	10,295	19	219	519	5,019	4,519	0
				시도비	10,334	39	10,295	19	219	519	5,019	4,519	0
해양환경개선					27,298	7,860	19,438	3,950	3,788	3,900	3,900	3,900	0
해양오염관리					27,298	7,860	19,438	3,950	3,788	3,900	3,900	3,900	0
하천 및 하구쓰레기 정화사업				계	21,438	6,000	15,438	3,150	2,988	3,100	3,100	3,100	0
				국고보조금	8,875	2,700	6,175	1,260	1,195	1,240	1,240	1,240	0
				시도비	12,563	3,300	9,263	1,890	1,793	1,860	1,860	1,860	0

분야·부문·정책·단위·세부사업				재원	총사업비	기투자	연도별투자계획					향후		
							소계	2011	2012	2013	2014		2015	
연근해 침적폐기물 수거사업				계	5,860	1,860	4,000	800	800	800	800	800	0	
				기금보조금	5,860	1,860	4,000	800	800	800	800	800	800	0
부산항 경쟁력 강화시책 추진					69,633	23,075	46,558	4,259	5,054	8,715	17,015	11,515	0	
항만행사, 연구, 홍보 지원					40,294	19,475	20,819	2,974	845	3,000	9,000	5,000	0	
컨차량통행료 지원				계	22,449	19,475	2,974	2,974	0	0	0	0	0	
				시도비	22,449	19,475	2,974	2,974	0	0	0	0	0	0
군 수영부두 대체시설 건립				계	17,845	0	17,845	0	845	3,000	9,000	5,000	0	
				시도비	17,845	0	17,845	0	845	3,000	9,000	5,000	0	0
				(채무부담)	14,000	0	14,000	0	0	9,000	5,000	0	0	0
항만물류 지원사업 시행					29,339	3,600	25,739	1,285	4,209	5,715	8,015	6,515	0	
해운거래소 설립				계	10,739	0	10,739	285	709	2,215	4,515	3,015	0	
				국고보조금	3,000	0	3,000	0	0	1,500	1,500	0	0	0
				시도비	7,739	0	7,739	285	709	715	3,015	3,015	3,015	0
				(민자등)	4,000	0	4,000	0	0	0	2,000	2,000	2,000	0

분야·부문·정책·단위·세부사업				재원	총사업비	기투자	연도별투자계획					향후					
							소계	2011	2012	2013	2014		2015				
부산국제선용품유통센터 건립				계	4,600	3,600	1,000	1,000	0	0	0	0					
				국고보조금	2,700	2,700	0	0	0	0	0	0	0				
				시도비	1,900	900	1,000	1,000	0	0	0	0	0				
				(민자등)	32,900	1,250	31,650	21,650	10,000	0	0	0	0				
				부산항 환적화물 유치 인센티브 지원				계	14,000	0	14,000	0	3,500	3,500	3,500	3,500	0
								시도비	14,000	0	14,000	0	3,500	3,500	3,500	3,500	3,500
북항재개발 및 연안 친수공간 조성					158,343	57,759	24,345	4,509	3,836	5,000	6,000	5,000	76,239				
연안정비 친수공간 조성					158,343	57,759	24,345	4,509	3,836	5,000	6,000	5,000	76,239				
연안정비사업				계	158,343	57,759	24,345	4,509	3,836	5,000	6,000	5,000	76,239				
				광특보조금	101,071	30,008	17,365	3,100	2,665	3,500	4,200	3,900	53,698				
				시도비	57,272	27,751	6,980	1,409	1,171	1,500	1,800	1,100	22,541				
도시형수산환경구축					289,099	231,224	38,598	5,369	8,586	8,769	9,056	6,818	19,277				
어업기반 시설 구축					137,346	109,904	25,341	3,086	6,180	6,313	6,000	3,762	2,101				
지방어항 건설				계	74,339	60,738	11,500	1,250	1,250	3,000	3,000	3,000	2,101				
				국고보조금	15,329	15,329	0	0	0	0	0	0	0				
				광특보조금	19,980	9,100	9,200	1,000	1,000	2,400	2,400	2,400	1,680				
				시도비	39,030	36,309	2,300	250	250	600	600	600	421				

분야·부문·정책·단위·세부사업				재원	총사업비	기투자	연도별투자계획					향후		
							소계	2011	2012	2013	2014		2015	
어항관리 및 건설				계	57,794	47,866	9,928	1,836	4,330	1,500	1,500	762	0	
				시도비	57,794	47,866	9,928	1,836	4,330	1,500	1,500	762	0	
대변항 다기능 어항 조성				계	5,213	1,300	3,913	0	600	1,813	1,500	0	0	
				국고보조금	1,300	1,300	0	0	0	0	0	0	0	0
				시도비	3,913	0	3,913	0	600	1,813	1,500	0	0	
				(민자등)	14,769	14,769	0	0	0	0	0	0	0	
수산자원 회복 시스템 구축					36,850	14,074	5,600	850	850	900	1,500	1,500	17,176	
인공어초 시설				계	36,850	14,074	5,600	850	850	900	1,500	1,500	17,176	
				광특보조금	29,360	11,259	4,360	680	680	600	1,200	1,200	13,741	
				시도비	7,490	2,815	1,240	170	170	300	300	300	3,435	
연근해어업 생산기반 조성					114,903	107,246	7,657	1,433	1,556	1,556	1,556	1,556	0	
지도선 운영 및 관리				계	4,870	0	4,870	870	1,000	1,000	1,000	1,000	0	
				시도비	4,870	0	4,870	870	1,000	1,000	1,000	1,000	0	
연근해어업 구조조정 사업				계	110,033	107,246	2,787	563	556	556	556	556	0	
				국고보조금	105,943	103,436	2,507	507	500	500	500	500	500	0
				시도비	4,090	3,810	280	56	56	56	56	56	56	0

분야·부문·정책·단위·세부사업		재원	총사업비	기투자	연도별투자계획					향후	
					소계	2011	2012	2013	2014		2015
어촌소득기반 확충 및 수산물류·유통지원			518,716	38,335	358,681	34,440	50,786	82,064	69,538	121,854	121,700
어업생산·어촌관광 기반 조성			9,662	1,457	8,205	784	1,666	2,844	2,912	0	0
지역전략식품산업 육성		계	5,162	0	5,162	784	1,666	1,300	1,412	0	0
		광특보조금	3,406	0	3,406	500	980	1,000	926	0	0
		시도비	1,756	0	1,756	284	686	300	486	0	0
어촌관광단지조성		계	4,501	1,457	3,044	0	0	1,544	1,500	0	0
		광특보조금	3,000	971	2,029	0	0	1,029	1,000	0	0
		시도비	1,501	486	1,015	0	0	515	500	0	0
수산물 유통 및 안전성 구축			153,747	13,020	99,727	3,090	15,303	22,792	30,599	27,943	41,000
수산물시장시설개선		계	15,649	7,340	8,309	1,559	1,500	1,750	1,750	1,750	0
		국고보조금	9,371	4,730	4,641	891	750	1,000	1,000	1,000	0
		시도비	6,278	2,610	3,668	668	750	750	750	750	0
		(민자등)	6,528	2,610	3,918	668	1,000	750	750	750	0
수산물 유통시설 건립		계	13,902	0	13,902	700	700	3,572	3,679	5,251	0
		광특보조금	7,944	0	7,944	400	400	1,572	2,000	3,572	0
		시도비	5,958	0	5,958	300	300	2,000	1,679	1,679	0
		(채무부담)	1,000	0	1,000	0	0	0	0	1,000	0
		(민자등)	5,958	0	5,958	300	300	1,000	1,679	2,679	0

분야·부문·정책·단위·세부사업				재원	총사업비	기투자	연도별투자계획					향후	
							소계	2011	2012	2013	2014		2015
수산물 산지거점유통센터 (FPC) 건립				계	12,600	0	12,600	0	6,300	6,300	0	0	0
				광특보조금	7,200	0	7,200	0	3,600	3,600	0	0	0
				시도비	5,400	0	5,400	0	2,700	2,700	0	0	0
				(민자등)	5,400	0	5,400	0	2,700	2,700	0	0	0
수산물산지가공시설				계	26,711	5,680	21,031	546	5,203	5,170	5,170	4,942	0
				광특보조금	9,423	4,100	5,323	420	2,203	900	900	900	0
				시도비	17,288	1,580	15,708	126	3,000	4,270	4,270	4,042	0
				(민자등)	19,270	12,171	7,099	560	2,939	1,200	1,200	1,200	0
국제수산물도매시장과 부산공동어시장 통합 추진				계	84,885	0	43,885	285	1,600	6,000	20,000	16,000	41,000
				국고보조금	63,300	0	29,300	0	1,600	3,000	14,000	10,700	34,000
				시도비	21,585	0	14,585	285	0	3,000	6,000	5,300	7,000
국제수산물류무역기지 기능 강화					355,307	23,858	250,749	30,566	33,817	56,428	36,027	93,911	80,700
수산물수출가공 선진화단지 건립				계	132,126	23,054	109,072	25,030	30,106	38,323	15,613	0	0
				국고보조금	92,638	23,000	69,638	18,030	24,000	16,995	10,613	0	0
				시도비	11,688	54	11,634	0	106	10,517	1,011	0	0
				지방채	27,800	0	27,800	7,000	6,000	10,811	3,989	0	0
				(채무부담)	19,909	0	19,909	10,623	4,286	5,000	0	0	0

분야·부문·정책·단위·세부사업				재원	총사업비	기투자	연도별투자계획					향후	
							소계	2011	2012	2013	2014		2015
농림수산물검역검사본부 영남검역검사소 검역계류장 이전				계	81,556	804	36,752	5,051	2,901	6,395	8,704	13,701	44,000
				국고보조금	73,704	100	29,604	3,000	0	4,202	8,701	13,701	44,000
				시도비	7,852	704	7,148	2,051	2,901	2,193	3	0	0
국제수산물류무역기지 3단계 사업				계	139,100	0	102,400	0	300	11,200	11,200	79,700	36,700
				국고보조금	97,000	0	60,300	0	0	0	0	60,300	36,700
				시도비	42,100	0	42,100	0	300	11,200	11,200	19,400	0
부산국제수산물무역 EXPO 개최				계	2,525	0	2,525	485	510	510	510	510	0
				시도비	2,525	0	2,525	485	510	510	510	510	0
				(민자등)	2,320	0	2,320	320	500	500	500	500	0
국제수산물도매시장 운영관리					18,262	0	18,262	3,330	3,078	4,398	3,618	3,838	0
안전하고 쾌적한 도매시장 관리					18,262	0	18,262	3,330	3,078	4,398	3,618	3,838	0
시설물 관리				계	18,262	0	18,262	3,330	3,078	4,398	3,618	3,838	0
				시도비	18,262	0	18,262	3,330	3,078	4,398	3,618	3,838	0
수산물종묘생산 및 어업기술지도					5,195	0	5,195	1,026	997	1,027	1,057	1,088	0
도시형 수산환경 구축					5,195	0	5,195	1,026	997	1,027	1,057	1,088	0
시설물 유지관리				계	5,195	0	5,195	1,026	997	1,027	1,057	1,088	0
				시도비	5,195	0	5,195	1,026	997	1,027	1,057	1,088	0

분야·부문·정책·단위·세부사업	재원	총사업비	기투자	연도별투자계획						향후
				소계	2011	2012	2013	2014	2015	
산업·중소기업		1,973,033	450,588	1,485,556	232,364	274,818	288,995	320,170	369,208	36,890
산업기술지원		267,996	34,949	227,157	27,763	21,574	28,046	75,444	74,330	5,890
과학기술진흥사업		238,621	23,013	209,718	22,924	19,924	23,396	70,794	72,680	5,890
과학기술문화 확산 지원		131,005	0	131,005	1,000	6,725	5,966	59,764	57,550	0
국립 부산과학관 건립	계	131,005	0	131,005	1,000	6,725	5,966	59,764	57,550	0
국고보조금		91,700	0	91,700	0	0	0	45,850	45,850	0
시도비		32,605	0	32,605	1,000	25	5,966	13,914	11,700	0
지방채		6,700	0	6,700	0	6,700	0	0	0	0
과학기술인프라 조성 및 기술개발지원		44,891	16,688	24,713	6,524	4,299	4,530	4,630	4,730	3,490
부산과학연구단지 육성사업	계	15,605	11,142	3,903	2,583	120	400	400	400	560
시도비		15,605	11,142	3,903	2,583	120	400	400	400	560
(민자등)		3,000	2,400	600	600	0	0	0	0	0
(재)부산테크노파크 운영지원	계	10,371	1,261	7,510	1,261	1,449	1,600	1,600	1,600	1,600
시도비		10,371	1,261	7,510	1,261	1,449	1,600	1,600	1,600	1,600
2단계 부산테크노파크 사업	계	4,155	2,655	1,500	750	750	0	0	0	0
시도비		4,155	2,655	1,500	750	750	0	0	0	0

분야·부문·정책·단위·세부사업				재원	총사업비	기투자	연 도 별 투 자 계 획					향 후	
							소 계	2011	2012	2013	2014		2015
특허정보종합컨설팅 및 특허 상용화 지원사업				계	7,950	1,000	6,950	1,200	1,250	1,500	1,500	1,500	0
				시 도 비	7,950	1,000	6,950	1,200	1,250	1,500	1,500	1,500	1,500
미래전략산업 육성 연구개발 지원사업				계	6,810	630	4,850	730	730	1,030	1,130	1,230	1,330
				시 도 비	6,810	630	4,850	730	730	1,030	1,130	1,230	1,330
				( 민 자 등 )	1,949	223	1,726	226	300	350	400	450	0
산학협력사업					19,725	5,325	12,000	2,400	2,400	2,400	2,400	2,400	2,400
산학공동기술개발 지원사업				계	9,100	2,500	5,500	1,100	1,100	1,100	1,100	1,100	1,100
				시 도 비	9,100	2,500	5,500	1,100	1,100	1,100	1,100	1,100	1,100
				( 민 자 등 )	23,245	6,745	16,500	3,300	3,300	3,300	3,300	3,300	0
산학협력 기업부설연구소 설치 지원사업				계	10,625	2,825	6,500	1,300	1,300	1,300	1,300	1,300	1,300
				시 도 비	10,625	2,825	6,500	1,300	1,300	1,300	1,300	1,300	1,300
				( 민 자 등 )	26,001	6,501	19,500	3,900	3,900	3,900	3,900	3,900	0
원자력 의.과학 특화단지 조성					43,000	1,000	42,000	13,000	6,500	10,500	4,000	8,000	0
중입자 가속기 개발사업				계	23,000	1,000	22,000	3,000	0	7,000	4,000	8,000	0
				시 도 비	23,000	1,000	22,000	3,000	0	7,000	4,000	8,000	0
				( 채 무 부 담 )	2,000	0	2,000	2,000	0	0	0	0	0
				( 민 자 등 )	170,000	4,000	166,000	21,000	31,000	39,500	38,000	36,500	0

분야·부문·정책·단위·세부사업				재원	총사업비	기투자	연 도 별 투 자 계 획					향 후		
							소 계	2011	2012	2013	2014		2015	
수출용 신형 연구로 개발사업				계	20,000	0	20,000	10,000	6,500	3,500	0	0	0	
				시 도 비	10,000	0	10,000	0	6,500	3,500	0	0	0	0
				지 방 채	10,000	0	10,000	10,000	0	0	0	0	0	0
				(채무부담)	3,500	0	3,500	0	3,500	0	0	0	0	0
				(민자등)	270,000	1,700	241,200	9,000	19,300	47,300	88,500	77,100	27,100	0
해양산업육성					29,375	11,936	17,439	4,839	1,650	4,650	4,650	1,650	0	
MT산업 육성지원					29,375	11,936	17,439	4,839	1,650	4,650	4,650	1,650	0	
해양산업안전성 확보 기반구축사업				계	12,040	8,800	3,240	3,240	0	0	0	0	0	
				광 특 보 조 금	6,040	4,100	1,940	1,940	0	0	0	0	0	0
				시 도 비	6,000	4,700	1,300	1,300	0	0	0	0	0	0
해양바이오 마케팅 활성화 사업				계	5,423	1,467	3,956	756	800	800	800	800	0	
				광 특 보 조 금	2,756	800	1,956	356	400	400	400	400	400	0
				시 도 비	2,667	667	2,000	400	400	400	400	400	400	0
부산해양바이오산업 인력양성사업				계	5,912	1,669	4,243	843	850	850	850	850	0	
				광 특 보 조 금	4,047	1,059	2,988	588	600	600	600	600	600	0
				시 도 비	1,865	610	1,255	255	250	250	250	250	250	0

분야·부문·정책·단위·세부사업				재원	총사업비	기투자	연 도 별 투 자 계 획					향 후	
							소 계	2011	2012	2013	2014		2015
4단계 해양산업 안전성 확보 기반구축사업				계	6,000	0	6,000	0	0	3,000	3,000	0	0
				국 고 보 조 금	3,000	0	3,000	0	0	1,500	1,500	0	0
				시 도 비	3,000	0	3,000	0	0	1,500	1,500	0	0
무역및투자유치					895,430	170,310	725,120	112,386	161,339	151,919	127,952	171,525	0
해외시장 개척사업					15,544	0	15,544	2,424	2,970	3,270	3,300	3,580	0
통상수출증대					15,544	0	15,544	2,424	2,970	3,270	3,300	3,580	0
해외마케팅사업				계	9,250	0	9,250	1,250	1,750	2,000	2,000	2,250	0
				광 특 보 조 금	3,700	0	3,700	500	700	800	800	900	0
				시 도 비	5,550	0	5,550	750	1,050	1,200	1,200	1,350	0
해외무역사무소 운영				계	6,294	0	6,294	1,174	1,220	1,270	1,300	1,330	0
				시 도 비	6,294	0	6,294	1,174	1,220	1,270	1,300	1,330	0
투자유치 활동 및 기반시설 개발					632,186	80,206	551,980	59,971	88,443	122,661	120,574	160,331	0
국내기업유치					213,007	0	213,007	12,892	28,115	47,000	52,000	73,000	0
국내기업유치 활동				계	213,007	0	213,007	12,892	28,115	47,000	52,000	73,000	0
				국 고 보 조 금	33,570	0	33,570	8,450	8,530	5,530	5,530	5,530	0
				시 도 비	179,437	0	179,437	4,442	19,585	41,470	46,470	67,470	0
				(채무부담)	2,000	0	2,000	0	2,000	0	0	0	0

분야·부문·정책·단위·세부사업				재원	총사업비	기투자	연도별투자계획					향후	
							소계	2011	2012	2013	2014		2015
외국기업유치					237,184	0	237,184	12,460	40,705	50,746	57,758	75,515	0
외국기업유치 활동				계	96,440	0	96,440	660	705	10,746	27,758	56,571	0
				국고보조금	42,902	0	42,902	0	0	5,000	15,000	22,902	0
				시도비	53,538	0	53,538	660	705	5,746	12,758	33,669	0
미음외국인투자지역 조성				계	140,744	0	140,744	11,800	40,000	40,000	30,000	18,944	0
				국고보조금	105,559	0	105,559	5,900	30,000	30,000	22,500	17,159	0
				시도비	35,185	0	35,185	5,900	10,000	10,000	7,500	1,785	0
경제자유구역 개발					181,995	80,206	101,789	34,619	19,623	24,915	10,816	11,816	0
경제자유구역청운영 지원				계	24,899	15,815	9,084	1,816	1,820	1,816	1,816	1,816	0
				시도비	24,899	15,815	9,084	1,816	1,820	1,816	1,816	1,816	0
소사~녹사간 도로개설				계	12,401	6,497	5,904	5,904	0	0	0	0	0
				시도비	6,701	797	5,904	5,904	0	0	0	0	0
				지방채	5,700	5,700	0	0	0	0	0	0	0

분야·부문·정책·단위·세부사업				재원	총사업비	기투자	연도별투자계획					향후	
							소계	2011	2012	2013	2014		2015
서부산유통지구 조성				계	45,018	35,489	9,529	9,529	0	0	0	0	
				국고보조금	11,780	11,780	0	0	0	0	0	0	
				시도비	22,138	12,609	9,529	9,529	0	0	0	0	
				지방채	11,100	11,100	0	0	0	0	0	0	
				(채무부담)	7,900	7,900	0	0	0	0	0	0	
				(민자등)	31,119	31,119	0	0	0	0	0	0	
미음지구 조성				계	34,057	22,405	11,652	5,000	2,130	4,522	0	0	
				시도비	29,057	22,405	6,652	0	2,130	4,522	0	0	
				지방채	5,000	0	5,000	5,000	0	0	0	0	
명지지구 조성				계	60,120	0	60,120	12,370	14,673	14,077	9,000	10,000	
				시도비	47,820	0	47,820	70	14,673	14,077	9,000	10,000	
				지방채	12,300	0	12,300	12,300	0	0	0	0	
생곡지구 조성				계	5,500	0	5,500	0	1,000	4,500	0	0	
				시도비	5,500	0	5,500	0	1,000	4,500	0	0	
전시·컨벤션 산업 기반 구축 및 육성					247,701	90,104	157,597	49,991	69,926	25,988	4,078	7,614	0

분야·부문·정책·단위·세부사업				재원	총사업비	기투자	연도별투자계획					향후	
							소계	2011	2012	2013	2014		2015
전시·컨벤션 산업 지원 활성화					247,701	90,104	157,597	49,991	69,926	25,988	4,078	7,614	0
백스코시설확충				계	191,477	55,500	135,977	48,223	65,844	21,910	0	0	0
				광특보조금	90,939	22,500	68,439	41,223	27,216	0	0	0	0
				시도비	68,138	7,600	60,538	0	38,628	21,910	0	0	0
				지방채	32,400	25,400	7,000	7,000	0	0	0	0	0
				(채무부담)	59,910	0	59,910	38,000	21,910	0	0	0	0
백스코 관리운영				계	9,240	0	9,240	0	2,310	2,310	2,310	2,310	0
				시도비	9,240	0	9,240	0	2,310	2,310	2,310	2,310	0
부산국제외국인학교 건립				계	46,984	34,604	12,380	1,768	1,772	1,768	1,768	5,304	0
				국고보조금	10,000	10,000	0	0	0	0	0	0	0
				시도비	34,204	21,824	12,380	1,768	1,772	1,768	1,768	5,304	0
				지방채	2,780	2,780	0	0	0	0	0	0	0
산업진흥·고도화					474,153	54,854	388,299	62,854	64,523	80,259	87,084	93,579	31,000
전략·서비스산업 육성 및 서민경제 안정 지원					265,140	28,299	236,841	34,090	40,580	47,590	55,990	58,590	0
경제대책 수립·지원					24,563	0	24,563	4,365	4,898	5,100	5,100	5,100	0
(재)부산경제진흥원 운영지원				계	24,563	0	24,563	4,365	4,898	5,100	5,100	5,100	0
				시도비	24,563	0	24,563	4,365	4,898	5,100	5,100	5,100	0

분야 · 부문 · 정책 · 단위 · 세부사업				재원	총사업비	기투자	연 도 별 투 자 계 획					향 후	
							소 계	2011	2012	2013	2014		2015
전략산업 지원					20,356	0	20,356	1,745	1,791	4,740	5,840	6,240	0
전략산업 육성지원				계	8,551	0	8,551	440	441	1,890	2,890	2,890	0
				광 특 보 조 금	900	0	900	180	180	180	180	180	0
				시 도 비	7,651	0	7,651	260	261	1,710	2,710	2,710	0
전략산업기획단 운영지원				계	6,705	0	6,705	1,305	1,350	1,350	1,350	1,350	0
				광 특 보 조 금	4,455	0	4,455	855	900	900	900	900	0
				시 도 비	2,250	0	2,250	450	450	450	450	450	0
4단계 전략산업기획단 운영지원				계	5,100	0	5,100	0	0	1,500	1,600	2,000	0
				시 도 비	5,100	0	5,100	0	0	1,500	1,600	2,000	0
서비스산업 지원					16,481	0	16,481	2,835	2,996	3,550	3,550	3,550	0
서비스산업 육성지원				계	4,359	0	4,359	579	630	1,050	1,050	1,050	0
				광 특 보 조 금	2,450	0	2,450	475	475	500	500	500	0
				시 도 비	1,909	0	1,909	104	155	550	550	550	0
(재)부산디자인센터 운영지원				계	12,122	0	12,122	2,256	2,366	2,500	2,500	2,500	0
				시 도 비	12,122	0	12,122	2,256	2,366	2,500	2,500	2,500	0
전통시장 및 상점가 지원					175,559	28,299	147,260	19,450	25,509	28,500	35,800	38,000	0

분야·부문·정책·단위·세부사업				재원	총사업비	기투자	연도별투자계획					향후	
							소계	2011	2012	2013	2014		2015
전통시장 및 상점가 시설현대화				계	130,018	0	130,018	14,508	24,509	26,000	32,000	33,000	0
				광특보조금	96,037	0	96,037	10,018	20,018	21,000	22,000	23,000	0
				시도비	33,981	0	33,981	4,490	4,491	5,000	10,000	10,000	0
				(민자등)	11,234	0	11,234	2,179	2,800	3,000	3,255	0	0
전통시장 및 상점가 소규모 환경개선				계	13,200	0	13,200	900	1,000	2,500	3,800	5,000	0
				시도비	13,200	0	13,200	900	1,000	2,500	3,800	5,000	0
자갈치시장 현대화사업				계	32,341	28,299	4,042	4,042	0	0	0	0	0
				국고보조금	10,860	10,860	0	0	0	0	0	0	0
				시도비	21,481	17,439	4,042	4,042	0	0	0	0	0
				(민자등)	10,000	10,000	0	0	0	0	0	0	0
서민경제 지원					28,181	0	28,181	5,695	5,386	5,700	5,700	5,700	0
서민금융지원				계	28,181	0	28,181	5,695	5,386	5,700	5,700	5,700	0
				시도비	28,181	0	28,181	5,695	5,386	5,700	5,700	5,700	0
미래신성장산업육성					56,112	11,150	44,962	11,295	7,315	9,084	9,284	7,984	0
IT산업 육성					25,262	1,500	23,762	4,745	4,765	5,184	5,184	3,884	0

분야·부문·정책·단위·세부사업				재원	총사업비	기투자	연도별투자계획					향후	
							소계	2011	2012	2013	2014		2015
지역S/W산업진흥지원사업				계	15,870	0	15,870	2,984	2,734	3,384	3,384	3,384	0
				광특보조금	9,240	0	9,240	1,608	1,608	2,008	2,008	2,008	0
				시도비	6,630	0	6,630	1,376	1,126	1,376	1,376	1,376	0
(민자등)				1,350	0	1,350	270	270	270	270	270	0	
(재)부산정보산업진흥원 운영지원				계	5,392	0	5,392	1,261	1,531	1,300	1,300	0	0
				시도비	5,392	0	5,392	1,261	1,531	1,300	1,300	0	0
				(민자등)	7,116	0	7,116	1,779	1,779	1,779	1,779	0	0
부산IT융합부품연구소 지원 (국비직접지원)				계	4,000	1,500	2,500	500	500	500	500	500	0
				시도비	4,000	1,500	2,500	500	500	500	500	500	0
				(민자등)	9,206	5,536	3,670	1,835	1,835	0	0	0	0
벤처기업 육성					4,400	0	4,400	800	800	800	1,000	1,000	0
창업보육센터 운영 지원(국비 직접지원)				계	4,400	0	4,400	800	800	800	1,000	1,000	0
				시도비	4,400	0	4,400	800	800	800	1,000	1,000	0
				(민자등)	2,800	0	2,800	650	682	716	752	0	0
의료산업육성					16,450	9,650	6,800	1,750	1,750	1,100	1,100	1,100	0

분야·부문·정책·단위·세부사업				재원	총사업비	기투자	연 도 별 투 자 계 획					향 후	
							소 계	2011	2012	2013	2014		2015
FAU 대학원·연구소 설립운영				계	11,950	5,650	6,300	1,650	1,650	1,000	1,000	1,000	0
				광 특 보 조 금	6,300	3,150	3,150	825	825	500	500	500	0
				시 도 비	5,650	2,500	3,150	825	825	500	500	500	0
				( 민 자 등 )	23,555	6,837	16,718	5,702	4,895	6,121	0	0	0
생체지표연구센터 지원사업 (국비직접지원)				계	4,500	4,000	500	100	100	100	100	100	0
				시 도 비	4,500	4,000	500	100	100	100	100	100	0
				( 민 자 등 )	12,977	4,826	8,151	1,431	1,680	1,680	1,680	1,680	0
녹색성장 정책					10,000	0	10,000	4,000	0	2,000	2,000	2,000	0
친환경 생활공간 조성사업				계	10,000	0	10,000	4,000	0	2,000	2,000	2,000	0
				국 고 보 조 금	2,500	0	2,500	2,500	0	0	0	0	0
				시 도 비	7,500	0	7,500	1,500	0	2,000	2,000	2,000	0
기간산업 육성					130,311	15,405	83,906	11,845	12,136	19,515	17,655	22,755	31,000
기계·부품산업 육성					74,478	14,654	59,824	8,003	7,221	14,700	12,200	17,700	0
스마트전자부품기술지원센터 구축				계	17,000	8,400	8,600	4,700	3,900	0	0	0	0
				광 특 보 조 금	6,000	2,900	3,100	1,700	1,400	0	0	0	0
				시 도 비	8,500	5,500	3,000	3,000	0	0	0	0	0
				지 방 채	2,500	0	2,500	0	2,500	0	0	0	0

분야·부문·정책·단위·세부사업				재원	총사업비	기투자	연도별투자계획					향후		
							소계	2011	2012	2013	2014		2015	
기계부품소재산업 선도기업 종합기술지원사업				계	4,900	1,400	3,500	700	700	700	700	700	0	
				시 도 비	4,900	1,400	3,500	700	700	700	700	700	700	0
				(민자등)	1,750	500	1,250	250	250	250	250	250	250	0
기계센터 등 6개센터 기술지 원(회원사)				계	10,078	4,854	5,224	2,603	2,621	0	0	0	0	
				광특보조금	5,478	2,654	2,824	1,403	1,421	0	0	0	0	0
				시 도 비	4,600	2,200	2,400	1,200	1,200	0	0	0	0	0
레이저 가공기술산업화 지원 센터 기반구축				계	42,500	0	42,500	0	0	14,000	11,500	17,000	0	
				국고보조금	25,000	0	25,000	0	0	6,000	6,000	13,000	0	
				시 도 비	17,500	0	17,500	0	0	8,000	5,500	4,000	0	
자동차·부품산업 육성					3,013	751	2,262	242	755	255	755	255	0	
부산국제모터쇼 개최 지원				계	3,013	751	2,262	242	755	255	755	255	0	
				시 도 비	3,013	751	2,262	242	755	255	755	255	0	
				(민자등)	8,097	2,397	5,700	0	2,850	0	2,850	0	0	
조선·기자재산업 육성					33,000	0	2,000	0	500	500	500	500	31,000	

분야·부문·정책·단위·세부사업				재원	총사업비	기투자	연도별투자계획					향후		
							소계	2011	2012	2013	2014		2015	
조선해양플랜트 글로벌 핵심 센터지원				계	33,000	0	2,000	0	500	500	500	500	31,000	
				국고보조금	4,500	0	0	0	0	0	0	0	4,500	
				시도비	28,500	0	2,000	0	500	500	500	500	26,500	
				(민자등)	58,950	0	0	0	0	0	0	0	58,950	
신발산업 육성					16,550	0	16,550	3,030	3,060	3,410	3,500	3,550	0	
부산신발산업진흥센터 지원				계	7,900	0	7,900	1,400	1,400	1,700	1,700	1,700	0	
				시도비	7,900	0	7,900	1,400	1,400	1,700	1,700	1,700	1,700	0
				(민자등)	8,500	0	8,500	1,700	1,700	1,700	1,700	1,700	1,700	0
한국신발피혁연구소 지원				계	4,970	0	4,970	970	1,000	1,000	1,000	1,000	0	
				시도비	4,970	0	4,970	970	1,000	1,000	1,000	1,000	1,000	0
				(민자등)	50,500	0	50,500	10,100	10,100	10,100	10,100	10,100	10,100	0
부산국제신발피혁전시회 개최				계	3,680	0	3,680	660	660	710	800	850	0	
				시도비	3,680	0	3,680	660	660	710	800	850	0	
				(민자등)	500	0	500	100	100	100	100	100	100	0
섬유패션산업 육성					3,270	0	3,270	570	600	650	700	750	0	
프레타포르테 부산				계	3,270	0	3,270	570	600	650	700	750	0	
				시도비	3,270	0	3,270	570	600	650	700	750	0	

분야·부문·정책·단위·세부사업		재원	총사업비	기투자	연 도 별 투 자 계 획					향 후	
					소 계	2011	2012	2013	2014		2015
	중소기업 지원		18,197	0	18,197	4,900	3,697	3,200	3,200	3,200	0
	중소기업 자금지원 및 판매지원		11,177	0	11,177	2,780	2,097	2,100	2,100	2,100	0
	부산신용보증재단 지원	계	11,177	0	11,177	2,780	2,097	2,100	2,100	2,100	0
		시 도 비	11,177	0	11,177	2,780	2,097	2,100	2,100	2,100	0
	창업지원 및 기업경쟁력 강화사업		7,020	0	7,020	2,120	1,600	1,100	1,100	1,100	0
	청년창업 지원	계	7,020	0	7,020	2,120	1,600	1,100	1,100	1,100	0
		시 도 비	7,020	0	7,020	2,120	1,600	1,100	1,100	1,100	0
	금융중심지 육성		4,394	0	4,394	724	795	870	955	1,050	0
	해양파생 특화 금융중심지 육성		4,394	0	4,394	724	795	870	955	1,050	0
	금융중심지 홍보 및 금융기관 유치 활동	계	4,394	0	4,394	724	795	870	955	1,050	0
		시 도 비	4,394	0	4,394	724	795	870	955	1,050	0
	에너지및자원개발		335,454	190,475	144,979	29,361	27,383	28,771	29,690	29,774	0
	신재생 에너지 산업육성 및 지역에너지 사업		10,768	0	10,768	2,168	2,000	2,500	2,500	1,600	0
	신재생 에너지 산업 육성		10,768	0	10,768	2,168	2,000	2,500	2,500	1,600	0

분야·부문·정책·단위·세부사업				재원	총사업비	기투자	연도별투자계획					향후	
							소계	2011	2012	2013	2014		2015
신재생에너지 지방보급사업				계	10,768	0	10,768	2,168	2,000	2,500	2,500	1,600	0
				국고보조금	6,733	0	6,733	1,233	1,000	1,500	1,500	1,500	0
				시도비	4,035	0	4,035	935	1,000	1,000	1,000	100	0
자원의 이용 및 관리					324,686	190,475	134,211	27,193	25,383	26,271	27,190	28,174	0
집단에너지 안정적공급					324,686	190,475	134,211	27,193	25,383	26,271	27,190	28,174	0
집단에너지 공급시설 관리운영 민간위탁				계	324,686	190,475	134,211	27,193	25,383	26,271	27,190	28,174	0
				시도비	324,686	190,475	134,211	27,193	25,383	26,271	27,190	28,174	0
수송및교통					9,527,905	2,449,248	3,779,419	718,148	697,224	777,141	781,113	805,794	3,299,237
도로					6,968,437	1,927,366	1,829,126	312,506	319,512	378,710	399,910	418,488	3,211,945
도로 계획 및 건설					6,232,869	1,618,046	1,442,377	240,941	224,849	274,354	337,520	364,713	3,172,446
간선도로망 건설					4,238,452	1,313,580	615,836	107,315	82,323	100,044	150,561	175,593	2,309,036
부산 신항 배후도로 건설				계	259,201	255,711	3,490	3,490	0	0	0	0	0
				국고보조금	115,213	115,213	0	0	0	0	0	0	0
				광특보조금	111,091	111,091	0	0	0	0	0	0	0
				시도비	27,897	24,407	3,490	3,490	0	0	0	0	0
				지방채	5,000	5,000	0	0	0	0	0	0	0
				(채무부담)	990	990	0	0	0	0	0	0	0

분야·부문·정책·단위·세부사업				재원	총사업비	기투자	연도별투자계획					향후
							소계	2011	2012	2013	2014	
부산~거제간 연결접속도로(가덕대교)건설				계	135,178	134,032	1,146	1,146	0	0	0	0
				국고보조금	32,058	32,058	0	0	0	0	0	0
				광특보조금	69,653	68,507	1,146	1,146	0	0	0	0
				시도비	33,467	33,467	0	0	0	0	0	0
부산~거제간 연결접속도로(천성~놀이)건설				계	262,463	258,463	4,000	0	0	4,000	0	0
				광특보조금	210,463	210,463	0	0	0	0	0	0
				시도비	29,000	25,000	4,000	0	0	4,000	0	0
				지방채	23,000	23,000	0	0	0	0	0	0
동면~장안간 연결도로건설				계	256,511	222,788	33,723	27,000	6,723	0	0	0
				광특보조금	201,411	167,688	33,723	27,000	6,723	0	0	0
				시도비	50,700	50,700	0	0	0	0	0	0
				지방채	4,400	4,400	0	0	0	0	0	0
국지도60호선(양산~동면)도로건설				계	13,435	12,800	635	635	0	0	0	0
				시도비	13,435	12,800	635	635	0	0	0	0

분야·부문·정책·단위·세부사업				재원	총사업비	기투자	연도별투자계획					향후	
							소계	2011	2012	2013	2014		2015
장안~임랑 국지도 건설				계	53,391	1,802	48,542	2,000	10,000	12,958	10,268	13,316	3,047
				광특보조금	37,248	1,802	35,446	1,000	5,000	9,815	9,815	9,816	0
				시도비	8,000	0	4,953	1,000	0	0	453	3,500	3,047
				지방채	8,143	0	8,143	0	5,000	3,143	0	0	0
				(채무부담)	6,094	0	6,094	0	0	0	3,047	3,047	0
				(민자등)	802	802	0	0	0	0	0	0	0
가덕대교 접속국지도(58호선) 건설				계	145,000	0	34,000	0	4,000	5,000	10,000	15,000	111,000
				광특보조금	145,000	0	34,000	0	4,000	5,000	10,000	15,000	111,000
수영4호교 건설				계	47,985	45,485	2,500	2,500	0	0	0	0	0
				시도비	27,985	25,485	2,500	2,500	0	0	0	0	0
				지방채	20,000	20,000	0	0	0	0	0	0	0
				(채무부담)	2,500	2,500	0	0	0	0	0	0	0
중앙로(소정천~구서IC)도로확장				계	85,600	2,800	4,000	0	0	0	2,000	2,000	78,800
				시도비	85,600	2,800	4,000	0	0	0	2,000	2,000	78,800
북부산세무서~백양로간 도로 개설				계	59,000	27,410	7,400	0	1,000	0	0	6,400	24,190
				시도비	59,000	27,410	7,400	0	1,000	0	0	6,400	24,190
				(채무부담)	2,500	2,500	0	0	0	0	0	0	0

분야·부문·정책·단위·세부사업				재원	총사업비	기투자	연도별투자계획					향후
							소계	2011	2012	2013	2014	
	강천항~다대포항 연결 도로건설	계	7,000	0	7,000	0	3,500	3,500	0	0	0	
		시도비	7,000	0	7,000	0	3,500	3,500	0	0	0	
		(채무부담)	2,000	0	2,000	0	2,000	0	0	0	0	
	부산기계공고~해수욕장간 도로개설	계	19,045	14,321	4,724	2,724	2,000	0	0	0	0	
		시도비	19,045	14,321	4,724	2,724	2,000	0	0	0	0	
	전포로~하마정간 도로확장	계	185,000	98,484	68,116	17,000	26,600	14,516	10,000	0	18,400	
		시도비	126,884	98,484	10,000	0	0	0	10,000	0	18,400	
		지방채	58,116	0	58,116	17,000	26,600	14,516	0	0	0	
		(채무부담)	23,700	0	23,700	0	3,700	0	10,000	10,000	0	
	전포로 확장	계	105,384	63,444	11,300	2,800	0	2,500	3,000	3,000	30,640	
		시도비	105,384	63,444	11,300	2,800	0	2,500	3,000	3,000	30,640	
	우암로 병목구간 확장	계	4,000	4,000	0	0	0	0	0	0	0	
		시도비	4,000	4,000	0	0	0	0	0	0	0	
	초읍터널 및 접속도로 축조	계	22,621	22,621	0	0	0	0	0	0	0	
		시도비	22,621	22,621	0	0	0	0	0	0	0	

분야·부문·정책·단위·세부사업				재원	총사업비	기투자	연도별투자계획					향후
							소계	2011	2012	2013	2014	
	시청사 주변도로 확장 및 개설	계	6,000	0	6,000	2,500	1,500	1,000	1,000	0	0	
		시도비	6,000	0	6,000	2,500	1,500	1,000	1,000	0	0	
	충무로 확장	계	74,500	31,300	9,200	1,000	0	2,000	3,000	3,200	34,000	
		시도비	74,500	31,300	9,200	1,000	0	2,000	3,000	3,200	34,000	
	강변대로 확장	계	26,307	2,564	23,743	3,500	800	4,400	5,043	10,000	0	
		시도비	16,307	2,564	13,743	3,500	800	4,400	5,043	0	0	
		지방채	10,000	0	10,000	0	0	0	0	10,000	0	
		(채무부담)	1,800	1,000	800	800	0	0	0	0	0	
	장림2동 강남APT진입로~다대로간 도로개설	계	11,500	7,500	4,000	4,000	0	0	0	0	0	
		시도비	11,500	7,500	4,000	4,000	0	0	0	0	0	
		(민자등)	500	500	0	0	0	0	0	0	0	
	장림~다대 기계공단간 도로개설	계	36,500	0	5,000	0	0	500	1,500	3,000	31,500	
		시도비	36,500	0	5,000	0	0	500	1,500	3,000	31,500	

분야·부문·정책·단위·세부사업				재원	총사업비	기투자	연도별투자계획					향후		
							소계	2011	2012	2013	2014		2015	
산성터널(화명측)접속도로건설				계	114,387	20,000	88,387	19,300	15,000	18,000	18,000	18,087	6,000	
				국고보조금	10,000	10,000	0	0	0	0	0	0	0	0
				광특보조금	35,194	3,300	31,894	3,000	6,000	7,600	7,600	7,694	0	
				시도비	40,765	6,700	28,065	16,300	0	0	10,400	1,365	6,000	
				지방채	28,428	0	28,428	0	9,000	10,400	0	9,028	0	
				(채무부담)	29,300	8,300	21,000	3,000	12,000	0	6,000	0	0	
산성터널(금정측)접속도로건설				계	295,961	1,202	62,000	2,000	0	15,000	20,000	25,000	232,759	
				광특보조금	135,599	1,202	27,000	2,000	0	5,000	10,000	10,000	107,397	
				시도비	145,362	0	20,000	0	0	10,000	10,000	0	125,362	
				지방채	15,000	0	15,000	0	0	0	0	15,000	0	
산성터널 접속도로(금샘로)개설				계	82,113	11,213	16,200	1,500	1,700	4,000	4,000	5,000	54,700	
				시도비	76,413	11,213	10,500	1,500	0	0	4,000	5,000	54,700	
				지방채	5,700	0	5,700	0	1,700	4,000	0	0	0	
				(채무부담)	2,000	500	1,500	0	1,500	0	0	0	0	
삼일극장~범6호광장간 도로확장				계	13,300	8,500	4,800	4,800	0	0	0	0		
				시도비	13,300	8,500	4,800	4,800	0	0	0	0	0	

분야·부문·정책·단위·세부사업				재원	총사업비	기투자	연도별투자계획					향후		
							소계	2011	2012	2013	2014		2015	
송정해수욕장주변 도로개설				계	15,000	3,800	8,500	1,500	1,000	2,000	2,000	2,000	2,700	
				시도비	15,000	3,800	8,500	1,500	1,000	2,000	2,000	2,000	2,000	2,700
반여1동 우회도로 개설				계	39,150	13,150	7,200	1,200	0	0	3,000	3,000	18,800	
				시도비	39,150	13,150	7,200	1,200	0	0	3,000	3,000	18,800	
중2동 청사포 진입도로 개설				계	10,980	10,810	170	170	0	0	0	0	0	
				시도비	10,980	10,810	170	170	0	0	0	0	0	0
				(민자등)	1,500	1,500	0	0	0	0	0	0	0	0
오른정수장 진입도로 확장				계	8,200	5,000	3,200	1,000	2,200	0	0	0	0	
				시도비	8,200	5,000	3,200	1,000	2,200	0	0	0	0	0
황령산 순환도로 개설				계	13,310	4,320	4,990	0	500	1,000	1,700	1,790	4,000	
				시도비	13,310	4,320	4,990	0	500	1,000	1,700	1,790	4,000	
어린이대공원 ~ 사직동간 도로개설				계	14,800	6,060	8,740	1,000	2,000	1,000	4,740	0	0	
				시도비	14,800	6,060	8,740	1,000	2,000	1,000	4,740	0	0	
정관지방산업단지 연결도로(농공단지~예림교차로) 확장				계	8,800	8,800	0	0	0	0	0	0	0	
				시도비	8,800	8,800	0	0	0	0	0	0	0	0

분야·부문·정책·단위·세부사업				재원	총사업비	기투자	연도별투자계획					향후	
							소계	2011	2012	2013	2014		2015
정관 지방산업단지 연결도로 (산단동측~국지도60호선) 건설				계	37,200	600	36,600	0	0	0	18,000	18,600	0
				시도비	37,200	600	36,600	0	0	0	18,000	18,600	0
수영강변도로 확장 및 테마거리 조성				계	9,800	6,300	3,500	2,500	1,000	0	0	0	0
				국고보조금	3,600	3,600	0	0	0	0	0	0	0
				시도비	6,200	2,700	3,500	2,500	1,000	0	0	0	0
				(채무부담)	2,000	1,000	1,000	1,000	0	0	0	0	0
명륜교차로 지하차도 설치				계	80,100	0	8,000	0	0	0	4,000	4,000	72,100
				시도비	80,100	0	8,000	0	0	0	4,000	4,000	72,100
온천사거리 지하도로 건설				계	65,200	0	7,000	0	0	0	4,000	3,000	58,200
				시도비	65,200	0	7,000	0	0	0	4,000	3,000	58,200
중앙로(한양APT~내성교차로간)도로확장				계	18,400	0	8,000	0	0	0	2,000	6,000	10,400
				시도비	18,400	0	8,000	0	0	0	2,000	6,000	10,400
부전1동 싸전거리 확장 및 정비사업				계	28,000	0	6,000	0	0	0	3,000	3,000	22,000
				시도비	28,000	0	6,000	0	0	0	3,000	3,000	22,000
범전아파트~부산진구 청사간 도로개설				계	14,000	0	14,000	0	0	0	4,000	10,000	0
				시도비	14,000	0	14,000	0	0	0	4,000	10,000	0

분야·부문·정책·단위·세부사업				재원	총사업비	기투자	연도별투자계획					향후	
							소계	2011	2012	2013	2014		2015
만덕교차로 주변 도로정비				계	19,100	0	6,000	0	0	0	3,000	3,000	13,100
				시도비	19,100	0	6,000	0	0	0	3,000	3,000	13,100
연제구청~신리삼거리간 도로 확장				계	10,000	0	1,000	0	0	0	0	1,000	9,000
				시도비	10,000	0	1,000	0	0	0	0	1,000	9,000
범6호광장~자유시장간 도로개설				계	36,700	0	8,500	0	0	0	5,500	3,000	28,200
				시도비	36,700	0	8,500	0	0	0	5,500	3,000	28,200
부산시 지하도로망 건설				계	1,402,000	0	1,500	0	500	0	1,000	0	1,400,500
				시도비	1,402,000	0	1,500	0	500	0	1,000	0	1,400,500
				(민자등)	3,272,000	0	10,000	0	0	0	0	10,000	3,262,000
대변~죽성교차로간 도로개설				계	31,700	2,000	16,700	2,000	2,300	6,400	0	6,000	13,000
				시도비	29,700	2,000	14,700	2,000	300	6,400	0	6,000	13,000
				지방채	2,000	0	2,000	0	2,000	0	0	0	0
				(채무부담)	10,300	0	10,300	0	0	0	6,000	4,300	0
송도해수욕장 주 진입도로 확장				계	6,300	6,300	0	0	0	0	0	0	0
				시도비	6,300	6,300	0	0	0	0	0	0	0

분야·부문·정책·단위·세부사업				재원	총사업비	기투자	연도별투자계획					향후	
							소계	2011	2012	2013	2014		2015
과정로~농주산길 연결 운천천 횡단교량 설치				계	20,000	0	6,000	0	0	0	2,000	4,000	14,000
				시도비	20,000	0	6,000	0	0	0	2,000	4,000	14,000
수영강변로~충렬로(해운대로)간 도로개설				계	5,330	0	5,330	50	0	1,270	2,810	1,200	0
				시도비	5,330	0	5,330	50	0	1,270	2,810	1,200	0
태종로 확장				계	23,000	0	5,000	0	0	1,000	2,000	2,000	18,000
				시도비	23,000	0	5,000	0	0	1,000	2,000	2,000	18,000
민간투자 도로건설					793,226	5,090	180,226	9,000	20,126	20,800	43,900	86,400	607,910
황령3터널 및 접속도로 건설				계	111,100	90	500	0	0	0	0	500	110,510
				시도비	93,600	90	500	0	0	0	0	500	93,010
				지방채	17,500	0	0	0	0	0	0	0	17,500
				(민자등)	107,000	0	25,000	0	0	5,000	10,000	10,000	82,000
창원~부산간 도로 민간투자사업				계	23,226	5,000	18,226	9,000	9,226	0	0	0	0
				시도비	5,226	5,000	226	0	226	0	0	0	0
				지방채	18,000	0	18,000	9,000	9,000	0	0	0	0

분야·부문·정책·단위·세부사업				재원	총사업비	기투자	연도별투자계획					향후	
							소계	2011	2012	2013	2014		2015
암궁대교 및 접속도로 건설				계	282,300	0	80,300	0	7,900	10,000	20,000	42,400	202,000
				광특보조금	141,200	0	28,600	0	2,400	5,000	10,000	11,200	112,600
				시도비	109,900	0	20,500	0	5,500	5,000	10,000	0	89,400
				지방채	31,200	0	31,200	0	0	0	0	31,200	0
				(민자등)	600,900	0	166,400	0	0	37,000	64,700	64,700	434,500
식만~초읍간 도로건설				계	270,200	0	26,200	0	0	0	5,000	21,200	244,000
				광특보조금	86,000	0	13,100	0	0	0	2,500	10,600	72,900
				시도비	184,200	0	13,100	0	0	0	2,500	10,600	171,100
				(민자등)	442,200	0	215,000	0	0	0	75,000	140,000	227,200
산성터널 건설				계	106,400	0	55,000	0	3,000	10,800	18,900	22,300	51,400
				광특보조금	42,000	0	24,500	0	0	5,400	7,900	11,200	17,500
				시도비	14,900	0	0	0	0	0	0	0	14,900
				지방채	49,500	0	30,500	0	3,000	5,400	11,000	11,100	19,000
				(채무부담)	2,900	0	2,900	0	0	0	2,900	0	0
				(민자등)	211,700	0	184,900	7,000	27,400	20,200	48,800	81,500	26,800

분야·부문·정책·단위·세부사업				재원	총사업비	기투자	연도별투자계획					향후	
							소계	2011	2012	2013	2014		2015
지역도로망 건설					89,366	0	89,366	19,966	24,400	15,000	15,000	15,000	0
자치구(군) 도로건설 지원				계	89,366	0	89,366	19,966	24,400	15,000	15,000	15,000	0
				시도비	89,366	0	89,366	19,966	24,400	15,000	15,000	15,000	0
신항~북항연결도로 건설					1,111,825	299,376	556,949	104,660	98,000	138,510	128,059	87,720	255,500
북항대교 건설(민자)				계	203,800	108,676	95,124	47,300	44,000	3,824	0	0	0
				국고보조금	61,374	34,700	26,674	19,300	7,000	374	0	0	0
				시도비	82,026	13,576	68,450	28,000	37,000	3,450	0	0	0
				지방채	60,400	60,400	0	0	0	0	0	0	0
				(민자등)	333,400	125,422	207,978	57,284	119,923	30,771	0	0	0
남·북항대교 영도연결도로 (평면 포함) 건설				계	294,885	140,700	154,185	32,400	18,000	37,766	41,019	25,000	0
				국고보조금	92,466	53,300	39,166	8,400	13,000	17,766	0	0	0
				시도비	142,419	27,400	115,019	24,000	5,000	20,000	41,019	25,000	0
				지방채	60,000	60,000	0	0	0	0	0	0	0
				(채무부담)	65,000	0	65,000	0	20,000	20,000	25,000	0	0

분야·부문·정책·단위·세부사업				재원	총사업비	기투자	연도별투자계획					향후	
							소계	2011	2012	2013	2014		2015
천마산터널 건설(민자)				계	99,040	8,700	90,340	2,660	20,000	32,240	17,720	17,720	0
				국고보조금	24,462	4,400	20,062	0	10,000	3,600	3,231	3,231	0
				시도비	74,578	4,300	70,278	2,660	10,000	28,640	14,489	14,489	0
				(민자등)	179,900	600	179,300	29,200	56,100	51,200	21,400	21,400	0
북향대교~동명오거리간 고가 · 지하차도 건설				계	210,600	41,300	169,300	22,300	16,000	56,680	54,320	20,000	0
				국고보조금	63,580	13,600	49,980	12,300	10,000	27,680	0	0	0
				시도비	147,020	27,700	119,320	10,000	6,000	29,000	54,320	20,000	0
				(채무부담)	52,000	0	52,000	10,000	22,000	0	20,000	0	0
을숙도대교~장림고개간 도로 건설				계	303,500	0	48,000	0	0	8,000	15,000	25,000	255,500
				국고보조금	124,300	0	23,000	0	0	8,000	5,000	10,000	101,300
				시도비	179,200	0	25,000	0	0	0	10,000	15,000	154,200
도로 유지관리					62,609	3,908	29,202	3,652	8,022	6,176	5,676	5,676	29,499
도로정비 및 관리					30,000	0	16,600	1,600	4,500	4,500	3,000	3,000	13,400
방음시설 설치				계	30,000	0	16,600	1,600	4,500	4,500	3,000	3,000	13,400
				시도비	25,500	0	12,100	1,600	0	4,500	3,000	3,000	13,400
				지방채	4,500	0	4,500	0	4,500	0	0	0	0
				(채무부담)	4,500	0	4,500	0	4,500	0	0	0	0

분야·부문·정책·단위·세부사업				재원	총사업비	기투자	연 도 별 투 자 계 획					향 후
							소 계	2011	2012	2013	2014	
		도로 조명 설치		32,609	3,908	12,602	2,052	3,522	1,676	2,676	2,676	16,099
		계		32,609	3,908	12,602	2,052	3,522	1,676	2,676	2,676	16,099
		도로조명시설 관리	국 고 보 조 금	5,514	997	4,517	693	956	956	956	956	0
			시 도 비	27,095	2,911	8,085	1,359	2,566	720	1,720	1,720	16,099
		도로의 보수보강 및 도로시설의 효율적 관리		127,767	176	123,591	14,360	26,762	18,512	22,173	41,784	4,000
		도로시설물 안전점검 및 진단		12,662	0	12,662	2,700	2,835	2,835	2,146	2,146	0
		교량, 터널 등 도로시설물 정밀점검 및 안전진단	계	12,662	0	12,662	2,700	2,835	2,835	2,146	2,146	0
			시 도 비	12,662	0	12,662	2,700	2,835	2,835	2,146	2,146	0
		도로시설물 보수 및 보강		58,172	176	53,996	5,500	13,677	7,918	12,237	14,664	4,000
		도로시설물(터널, 지하차도 등) 보수 및 보강	계	19,258	0	19,258	3,500	5,000	2,565	3,883	4,310	0
			시 도 비	19,258	0	19,258	3,500	5,000	2,565	3,883	4,310	0
		도로시설물(교량등) 보수보강	계	14,500	0	10,500	2,000	4,500	0	2,000	2,000	4,000
			시 도 비	14,500	0	10,500	2,000	4,500	0	2,000	2,000	4,000
		시설물 공공디자인 개선사업	계	10,414	176	10,238	0	1,377	1,953	2,954	3,954	0
			시 도 비	10,414	176	10,238	0	1,377	1,953	2,954	3,954	0
		터널경관 정비 개선 사업	계	14,000	0	14,000	0	2,800	3,400	3,400	4,400	0
			시 도 비	14,000	0	14,000	0	2,800	3,400	3,400	4,400	0

분야·부문·정책·단위·세부사업			재원	총사업비	기투자	연 도 별 투 자 계 획					향 후	
						소 계	2011	2012	2013	2014		2015
		포장도로 및 기전시설물 유지관리		47,994	0	47,994	3,900	8,620	6,100	6,100	23,274	0
		시내일원 포장도로 정비	계	30,269	0	30,269	2,100	4,695	2,100	2,100	19,274	0
			시 도 비	30,269	0	30,269	2,100	4,695	2,100	2,100	19,274	0
		시내일원 차선 재도색	계	4,500	0	4,500	500	1,000	1,000	1,000	1,000	0
			시 도 비	4,500	0	4,500	500	1,000	1,000	1,000	1,000	0
		페아스콘활용 재생아스콘 생산	계	13,225	0	13,225	1,300	2,925	3,000	3,000	3,000	0
			시 도 비	13,225	0	13,225	1,300	2,925	3,000	3,000	3,000	0
		과적차량 단속체계 구축		8,939	0	8,939	2,260	1,630	1,659	1,690	1,700	0
		운행제한 차량 단속 준비태세 확립 및 시설유지관리 등	계	4,160	0	4,160	1,066	735	764	795	800	0
			시 도 비	4,160	0	4,160	1,066	735	764	795	800	0
		청사관리 지원	계	4,779	0	4,779	1,194	895	895	895	900	0
			시 도 비	4,779	0	4,779	1,194	895	895	895	900	0
		자전거 인프라 확충		35,223	0	29,223	5,712	4,229	7,626	6,941	4,715	6,000
		자전거 이용시설 개선		35,223	0	29,223	5,712	4,229	7,626	6,941	4,715	6,000

분야·부문·정책·단위·세부사업				재원	총사업비	기투자	연도별투자계획					향후					
							소계	2011	2012	2013	2014		2015				
자전거도로 정비사업				계	27,223	0	27,223	5,712	4,229	7,126	6,441	3,715	0				
				국고보조금	12,286	0	12,286	2,856	2,231	3,765	3,080	354	0				
				시도비	14,937	0	14,937	2,856	1,998	3,361	3,361	3,361	0				
				(채무부담)	1,000	0	1,000	0	1,000	0	0	0	0				
				자전거 주차장건설				계	8,000	0	2,000	0	0	500	500	1,000	6,000
								시도비	8,000	0	2,000	0	0	500	500	1,000	6,000
광역도로 건설					509,969	305,236	204,733	47,841	55,650	72,042	27,600	1,600	0				
광역도로 확장 및 연결도로 건설					509,969	305,236	204,733	47,841	55,650	72,042	27,600	1,600	0				
장유~가락간 연결도로				계	36,290	28,835	7,455	7,455	0	0	0	0	0				
				광특보조금	18,145	16,435	1,710	1,710	0	0	0	0	0				
				시도비	18,145	12,400	5,745	5,745	0	0	0	0	0				
광역교통시설부담금 국고귀속 분납입				계	8,000	0	8,000	1,600	1,600	1,600	1,600	1,600	0				
				시도비	8,000	0	8,000	1,600	1,600	1,600	1,600	1,600	0				
덕천(화명)~양산간 도로건설				계	191,436	116,108	75,328	9,900	21,150	23,278	21,000	0	0				
				광특보조금	95,318	57,204	38,114	9,900	12,000	16,214	0	0	0				
				시도비	96,118	58,904	37,214	0	9,150	7,064	21,000	0	0				
				(채무부담)	41,150	0	41,150	9,150	11,000	21,000	0	0	0				

분야·부문·정책·단위·세부사업				재원	총사업비	기투자	연도별투자계획					향후		
							소계	2011	2012	2013	2014		2015	
김해 부원동~가락간 도로확장				계	62,204	51,896	10,308	9,108	1,200	0	0	0	0	
				광특보조금	31,102	28,538	2,564	2,564	0	0	0	0	0	0
				시도비	31,102	23,358	7,744	6,544	1,200	0	0	0	0	0
				(채무부담)	1,200	0	1,200	1,200	0	0	0	0	0	0
초정~화명간 연결도로(화명대교) 건설				계	125,575	106,397	19,178	16,878	2,300	0	0	0	0	
				광특보조금	41,900	34,750	7,150	6,000	1,150	0	0	0	0	0
				시도비	83,675	71,647	12,028	10,878	1,150	0	0	0	0	0
				(채무부담)	4,000	0	4,000	4,000	0	0	0	0	0	0
				(민자등)	51,025	0	51,025	0	0	51,025	0	0	0	0
구포대교~대동수문간 도로확장				계	86,464	2,000	84,464	2,900	29,400	47,164	5,000	0	0	
				광특보조금	41,064	1,000	40,064	2,000	15,000	23,064	0	0	0	0
				시도비	45,400	1,000	44,400	900	14,400	24,100	5,000	0	0	0
				(채무부담)	7,800	0	7,800	1,100	1,700	5,000	0	0	0	0
도시철도					476,660	372,194	90,374	23,617	2,678	6,476	27,915	29,688	14,092	
광역도시철도 인프라 확충					476,660	372,194	90,374	23,617	2,678	6,476	27,915	29,688	14,092	

분야·부문·정책·단위·세부사업				재원	총사업비	기투자	연도별투자계획					향후	
							소계	2011	2012	2013	2014		2015
광역도시철도 건설					277,998	229,111	48,887	2,130	2,678	6,476	17,915	19,688	0
부산~김해간 경량전철 건설				계	277,998	229,111	48,887	2,130	2,678	6,476	17,915	19,688	0
				국고보조금	98,953	96,069	2,884	350	1,339	1,195	0	0	0
				시도비	179,045	133,042	46,003	1,780	1,339	5,281	17,915	19,688	0
				(민자등)	1,172,506	916,589	255,917	186,760	2,678	7,593	28,054	30,832	0
동해남부선 복선전철 건설					198,662	143,083	41,487	21,487	0	0	10,000	10,000	14,092
동해남부선 복선전철 건설				계	198,662	143,083	41,487	21,487	0	0	10,000	10,000	14,092
				시도비	138,662	83,083	41,487	21,487	0	0	10,000	10,000	14,092
				지방채	60,000	60,000	0	0	0	0	0	0	0
				(민자등)	1,896,972	569,148	1,327,824	145,600	296,000	296,000	296,000	294,224	0
대중교통·물류등기타					2,082,807	149,688	1,859,919	382,025	375,035	391,955	353,288	357,618	73,200
효율적인 교통 운영체계 개선					343,301	107,772	221,529	39,877	43,434	76,082	31,483	30,653	14,000
교통운영체계 확충					43,311	0	29,311	6,856	2,955	6,000	6,500	7,000	14,000
첨단교통인프라 구축				계	43,311	0	29,311	6,856	2,955	6,000	6,500	7,000	14,000
				국고보조금	18,250	0	11,250	0	0	3,500	3,750	4,000	7,000
				광특보조금	7,474	0	7,474	4,520	2,954	0	0	0	0
				시도비	17,587	0	10,587	2,336	1	2,500	2,750	3,000	7,000

분야·부문·정책·단위·세부사업				재원	총사업비	기투자	연도별투자계획					향후	
							소계	2011	2012	2013	2014		2015
육상물류업무 효율화					42,272	10,784	31,488	3,334	6,500	6,521	7,567	7,566	0
화물차 공영차고지 조성				계	38,272	6,784	31,488	3,334	6,500	6,521	7,567	7,566	0
				광특보조금	33,629	5,296	28,333	3,000	5,800	5,800	6,867	6,866	0
				시도비	4,643	1,488	3,155	334	700	721	700	700	0
화물차 휴게소 건립				계	4,000	4,000	0	0	0	0	0	0	0
				국고보조금	2,000	2,000	0	0	0	0	0	0	0
				시도비	2,000	2,000	0	0	0	0	0	0	0
				(민자등)	6,000	6,000	0	0	0	0	0	0	0
교통안전시설 개선 및 확충					188,657	89,117	99,540	18,448	21,474	50,702	4,857	4,059	0
보행환경개선사업추진				계	7,602	0	7,602	1,000	1,500	2,000	2,000	1,102	0
				시도비	7,602	0	7,602	1,000	1,500	2,000	2,000	1,102	0
교통정체구간 체계개선(TSM)사업				계	13,080	0	13,080	2,557	1,952	2,757	2,857	2,957	0
				시도비	13,080	0	13,080	2,557	1,952	2,757	2,857	2,957	0
어린이보호구역개선사업				계	59,435	49,826	9,609	6,153	3,456	0	0	0	0
				국고보조금	21,564	21,564	0	0	0	0	0	0	0
				광특보조금	18,059	11,653	6,406	4,102	2,304	0	0	0	0
				시도비	19,812	16,609	3,203	2,051	1,152	0	0	0	0

분야·부문·정책·단위·세부사업				재원	총사업비	기투자	연도별투자계획					향후		
							소계	2011	2012	2013	2014		2015	
교통사고찾은곳개선사업				계	30,343	13,085	17,258	2,870	6,600	7,788	0	0	0	
				국고보조금	2,696	2,696	0	0	0	0	0	0	0	0
				광특보조금	12,476	3,847	8,629	1,435	3,300	3,894	0	0	0	0
시도비				15,171	6,542	8,629	1,435	3,300	3,894	0	0	0		
교통사고위험도로 구조 개선 사업				계	64,810	19,082	45,728	4,568	5,466	35,694	0	0	0	
				광특보조금	32,405	9,541	22,864	2,284	2,733	17,847	0	0	0	
				시도비	32,405	9,541	22,864	2,284	2,733	17,847	0	0	0	
어린이보호구역 CCTV 설치				계	13,387	7,124	6,263	1,300	2,500	2,463	0	0	0	
				광특보조금	6,694	3,562	3,132	650	1,250	1,232	0	0	0	
				시도비	6,693	3,562	3,131	650	1,250	1,231	0	0	0	
교통시설 운영 및 개선					69,061	7,871	61,190	11,239	12,505	12,859	12,559	12,028	0	
교통시설물 관리				계	34,576	0	34,576	6,602	6,808	7,222	6,922	7,022	0	
				시도비	34,576	0	34,576	6,602	6,808	7,222	6,922	7,022	0	
LED신호등보급				계	11,240	7,871	3,369	0	1,000	1,000	1,000	369	0	
				국고보조금	7,869	5,509	2,360	0	700	700	700	260	0	
				시도비	3,371	2,362	1,009	0	300	300	300	109	0	

분야·부문·정책·단위·세부사업				재원	총사업비	기투자	연도별투자계획					향후	
							소계	2011	2012	2013	2014		2015
교통유발부담금 관리				계	23,245	0	23,245	4,637	4,697	4,637	4,637	4,637	0
				시도비	23,245	0	23,245	4,637	4,697	4,637	4,637	4,637	4,637
대중교통 육성 및 체계개선					1,656,826	31,546	1,566,080	326,060	318,425	301,534	307,456	312,606	59,200
교통약자 이동편의 지원					49,711	11,066	38,645	10,509	10,909	10,215	3,706	3,306	0
저상버스 도입 운영				계	31,793	11,066	20,727	6,909	6,909	6,909	0	0	0
				국고보조금	15,895	5,533	10,362	3,454	3,454	3,454	0	0	0
				시도비	15,898	5,533	10,365	3,455	3,455	3,455	0	0	0
특별교통수단(두리발 택시) 도입 운영				계	17,918	0	17,918	3,600	4,000	3,306	3,706	3,306	0
				시도비	17,918	0	17,918	3,600	4,000	3,306	3,706	3,306	0
버스운송사업 지원					1,472,392	0	1,472,392	311,642	292,750	286,883	288,884	292,234	0
시내버스 준공영제 지원				계	348,319	0	348,319	90,364	62,651	62,651	64,652	68,002	0
				시도비	348,319	0	348,319	90,364	62,651	62,651	64,652	68,002	0
운수업체 유가보조				계	1,104,378	0	1,104,378	217,655	226,081	220,214	220,214	220,214	0
				시도비	1,104,378	0	1,104,378	217,655	226,081	220,214	220,214	220,214	0
마을버스 환승할인제 등 지원				계	19,695	0	19,695	3,623	4,018	4,018	4,018	4,018	0
				시도비	19,695	0	19,695	3,623	4,018	4,018	4,018	4,018	0

분야·부문·정책·단위·세부사업				재원	총사업비	기투자	연도별투자계획					향후	
							소계	2011	2012	2013	2014		2015
택시운송사업 지원					4,220	0	4,220	756	866	866	866	866	0
택시 재정 지원				계	4,220	0	4,220	756	866	866	866	866	0
				시 도 비	4,220	0	4,220	756	866	866	866	866	0
대중교통 체계개선 시설정비					55,814	350	19,264	2,564	3,900	2,600	4,000	6,200	36,200
간선급행버스체계(BRT)구축				계	47,350	350	10,800	0	0	600	4,000	6,200	36,200
				광 특 보 조 금	23,850	350	5,400	0	0	300	2,000	3,100	18,100
				시 도 비	23,500	0	5,400	0	0	300	2,000	3,100	18,100
대중교통 전용지구 구축				계	8,464	0	8,464	2,564	3,900	2,000	0	0	0
				광 특 보 조 금	2,200	0	2,200	2,200	0	0	0	0	0
				시 도 비	4,264	0	4,264	364	1,900	2,000	0	0	0
				지 방 채	2,000	0	2,000	0	2,000	0	0	0	0
				( 채 무 부 담 )	2,000	0	2,000	0	2,000	0	0	0	0
공영차고지 조성					74,689	20,130	31,559	589	10,000	970	10,000	10,000	23,000
시내버스 공영차고지 조성				계	74,689	20,130	31,559	589	10,000	970	10,000	10,000	23,000
				시 도 비	74,689	20,130	31,559	589	10,000	970	10,000	10,000	23,000
				( 민 자 등 )	11,600	0	11,600	0	5,500	6,100	0	0	0

분야·부문·정책·단위·세부사업		재원	총사업비	기투자	연 도 별 투 자 계 획					향 후	
					소 계	2011	2012	2013	2014		2015
원활한 주차환경 조성			57,952	8,450	49,502	12,662	8,340	9,500	9,500	9,500	0
주차시설 확충			57,952	8,450	49,502	12,662	8,340	9,500	9,500	9,500	0
노외공영주차장 건설		계	39,272	4,450	34,822	10,962	5,860	6,000	6,000	6,000	0
		시 도 비	39,272	4,450	34,822	10,962	5,860	6,000	6,000	6,000	0
그린주차장 확충		계	18,680	4,000	14,680	1,700	2,480	3,500	3,500	3,500	0
		시 도 비	18,680	4,000	14,680	1,700	2,480	3,500	3,500	3,500	0
교통법규 계도 단속			12,298	1,920	10,378	1,664	2,169	2,172	2,182	2,192	0
교통지도 단속			5,321	855	4,466	579	972	972	972	972	0
버스전용차로 위반 단속		계	5,321	855	4,466	579	972	972	972	972	0
		시 도 비	5,321	855	4,466	579	972	972	972	972	0
운수종사자 자질향상			6,977	1,065	5,912	1,085	1,197	1,200	1,210	1,220	0
운수종사자 교육		계	6,977	1,065	5,912	1,085	1,197	1,200	1,210	1,220	0
		시 도 비	6,977	1,065	5,912	1,085	1,197	1,200	1,210	1,220	0
첨단 교통정보 서비스 제공			12,430	0	12,430	1,762	2,667	2,667	2,667	2,667	0
첨단 교통정보시스템 관리			12,430	0	12,430	1,762	2,667	2,667	2,667	2,667	0

분야·부문·정책·단위·세부사업				재원	총사업비	기투자	연도별투자계획					향후	
							소계	2011	2012	2013	2014		2015
지능형 교통정보시스템 운영 관리				계	12,430	0	12,430	1,762	2,667	2,667	2,667	2,667	0
				시도비	12,430	0	12,430	1,762	2,667	2,667	2,667	2,667	2,667
국토및지역개발					3,811,718	1,194,563	2,269,799	373,059	437,480	470,080	482,828	506,352	347,356
수자원					927,890	199,592	669,527	44,558	57,088	105,731	183,964	278,186	58,771
친환경적 하천정비					844,556	189,076	596,709	36,537	50,061	97,231	168,564	244,316	58,771
자연형 하천정비					754,355	128,354	567,230	31,969	45,477	91,866	161,443	236,475	58,771
좌광천 정비				계	27,902	10,631	17,271	1,100	500	5,289	5,288	5,094	0
				국고보조금	12,880	500	12,380	1,100	500	3,593	3,593	3,594	0
				광특보조금	4,500	4,500	0	0	0	0	0	0	0
				시도비	10,522	5,631	4,891	0	0	1,696	1,695	1,500	0
일광천 정비				계	44,373	9,110	35,263	976	1,000	2,500	15,394	15,393	0
				국고보조금	22,628	500	22,128	976	500	1,500	9,576	9,576	0
				광특보조금	3,986	3,986	0	0	0	0	0	0	0
				시도비	17,759	4,624	13,135	0	500	1,000	5,818	5,817	0

분야·부문·정책·단위·세부사업				재원	총사업비	기투자	연도별투자계획					향후	
							소계	2011	2012	2013	2014		2015
동천환경개선				계	32,105	14,829	17,276	4,110	1,605	2,000	9,561	0	0
				국고보조금	16,048	6,707	9,341	402	800	1,000	7,139	0	0
				시도비	16,057	8,122	7,935	3,708	805	1,000	2,422	0	0
				(채무부담)	500	500	0	0	0	0	0	0	0
온천천 종합정비				계	39,987	33,787	6,200	3,000	1,000	1,187	1,013	0	0
				국고보조금	22,351	17,831	4,520	3,000	1,000	520	0	0	0
				시도비	17,636	15,956	1,680	0	0	667	1,013	0	0
				(채무부담)	3,128	2,461	667	0	667	0	0	0	0
온천천 상류 생태하천 복원				계	8,866	8,866	0	0	0	0	0	0	
				국고보조금	4,248	4,248	0	0	0	0	0	0	0
				시도비	4,618	4,618	0	0	0	0	0	0	0
학장천 생태하천복원				계	12,000	4,900	7,100	2,000	5,100	0	0	0	0
				국고보조금	6,800	3,250	3,550	0	3,550	0	0	0	0
				시도비	5,200	1,650	3,550	2,000	1,550	0	0	0	0
				(채무부담)	2,000	2,000	0	0	0	0	0	0	0

분야·부문·정책·단위·세부사업				재원	총사업비	기투자	연도별투자계획					향후	
							소계	2011	2012	2013	2014		2015
수영강 하류 생태하천 조성				계	12,047	5,813	6,234	0	1,987	2,047	2,200	0	0
				국고보조금	7,008	4,680	2,328	0	800	1,028	500	0	0
				시도비	5,039	1,133	3,906	0	1,187	1,019	1,700	0	0
하천정비 계획 수립				계	8,819	5,589	3,230	720	710	600	600	600	0
				시도비	8,819	5,589	3,230	720	710	600	600	600	0
동백천 정비				계	27,533	2,167	19,856	833	2,000	2,000	7,510	7,513	5,510
				국고보조금	15,320	300	11,514	500	1,000	1,000	4,506	4,508	3,506
				광특보조금	1,000	1,000	0	0	0	0	0	0	0
				시도비	11,213	867	8,342	333	1,000	1,000	3,004	3,005	2,004
온천천 하류 생태하천복원				계	5,800	0	5,800	1,086	1,086	3,628	0	0	0
				국고보조금	2,900	0	2,900	1,086	0	1,814	0	0	0
				시도비	2,900	0	2,900	0	1,086	1,814	0	0	0
철마천 정비				계	79,040	2,167	54,962	940	500	3,500	25,011	25,011	21,911
				국고보조금	46,760	300	33,453	940	500	2,000	15,007	15,006	13,007
				광특보조금	1,000	1,000	0	0	0	0	0	0	0
				시도비	31,280	867	21,509	0	0	1,500	10,004	10,005	8,904

분야·부문·정책·단위·세부사업				재원	총사업비	기투자	연도별투자계획					향후	
							소계	2011	2012	2013	2014		2015
석대천 하류 정비				계	14,733	6,233	8,500	1,020	500	1,166	1,988	3,826	0
				국고보조금	6,420	1,200	5,220	1,020	500	500	1,233	1,967	0
				광특보조금	2,700	2,700	0	0	0	0	0	0	0
				시도비	5,613	2,333	3,280	0	0	666	755	1,859	0
				(채무부담)	800	467	333	0	333	0	0	0	0
장안천 정비				계	55,350	500	40,400	1,000	1,000	3,500	17,450	17,450	14,450
				국고보조금	33,210	300	24,440	1,000	500	2,000	10,470	10,470	8,470
				시도비	22,140	200	15,960	0	500	1,500	6,980	6,980	5,980
죽성천 정비				계	18,000	0	18,000	0	0	500	8,333	9,167	0
				국고보조금	10,800	0	10,800	0	0	0	5,000	5,800	0
				시도비	7,200	0	7,200	0	0	500	3,333	3,367	0
우동천 생태하천 조성				계	9,100	2,666	6,434	1,000	2,167	3,267	0	0	0
				국고보조금	5,460	2,000	3,460	1,000	500	1,960	0	0	0
				시도비	3,640	666	2,974	0	1,667	1,307	0	0	0

분야 · 부문 · 정책 · 단위 · 세부사업				재원	총사업비	기투자	연 도 별 투 자 계 획					향 후	
							소 계	2011	2012	2013	2014		2015
덕천천 정비				계	30,000	3,500	26,500	2,000	6,166	4,667	4,500	9,167	0
				국 고 보 조 금	18,000	3,500	14,500	2,000	2,500	2,500	2,500	5,000	0
				시 도 비	12,000	0	12,000	0	3,666	2,167	2,000	4,167	0
				( 채 무 부 담 )	1,667	0	1,667	0	1,667	0	0	0	0
괴정천 정비				계	30,000	2,000	28,000	1,900	5,100	4,667	4,500	11,833	0
				국 고 보 조 금	18,000	2,000	16,000	1,900	2,500	2,500	2,500	6,600	0
				시 도 비	12,000	0	12,000	0	2,600	2,167	2,000	5,233	0
				( 채 무 부 담 )	1,667	0	1,667	0	1,667	0	0	0	0
석대천상류 정비				계	26,900	5,953	20,947	3,730	1,600	5,205	5,205	5,207	0
				국 고 보 조 금	15,340	4,320	11,020	850	800	3,123	3,123	3,124	0
				광 특 보 조 금	980	980	0	0	0	0	0	0	0
				시 도 비	10,580	653	9,927	2,880	800	2,082	2,082	2,083	0
학장천 고향의 강 조성				계	48,000	1,000	47,000	2,774	5,516	7,000	8,500	23,210	0
				국 고 보 조 금	30,058	1,000	29,058	2,774	3,000	4,000	5,000	14,284	0
				시 도 비	17,942	0	17,942	0	2,516	3,000	3,500	8,926	0
				( 채 무 부 담 )	2,000	0	2,000	0	2,000	0	0	0	0

분야·부문·정책·단위·세부사업				재원	총사업비	기투자	연도별투자계획					향후	
							소계	2011	2012	2013	2014		2015
송정천 정비				계	34,733	8,643	26,090	1,300	1,000	4,307	7,640	11,843	0
				국고보조금	21,239	6,179	15,060	1,300	1,000	2,253	4,253	6,254	0
				시도비	13,494	2,464	11,030	0	0	2,054	3,387	5,589	0
				(채무부담)	667	0	667	0	667	0	0	0	0
대리천 정비				계	30,000	0	16,700	0	500	5,400	5,400	5,400	13,300
				국고보조금	18,000	0	10,020	0	300	3,240	3,240	3,240	7,980
				시도비	12,000	0	6,680	0	200	2,160	2,160	2,160	5,320
부전천 정비				계	18,100	0	18,100	500	1,500	2,000	1,500	12,600	0
				국고보조금	10,500	0	10,500	300	1,500	1,000	1,000	6,700	0
				시도비	7,600	0	7,600	200	0	1,000	500	5,900	0
				(채무부담)	1,000	0	1,000	0	1,000	0	0	0	0
전포천 정비				계	10,800	0	10,800	300	500	1,166	1,500	7,334	0
				국고보조금	6,500	0	6,500	180	500	500	1,000	4,320	0
				시도비	4,300	0	4,300	120	0	666	500	3,014	0
				(채무부담)	333	0	333	0	333	0	0	0	0

분야·부문·정책·단위·세부사업				재원	총사업비	기투자	연도별투자계획					향후	
							소계	2011	2012	2013	2014		2015
조랑천 생태하천 복원				계	30,000	0	30,000	1,000	1,420	7,920	6,000	13,660	0
				국고보조금	15,000	0	15,000	500	710	3,960	3,000	6,830	0
				시도비	13,000	0	13,000	500	710	1,960	3,000	6,830	0
				지방채	2,000	0	2,000	0	0	2,000	0	0	0
만화천 정비				계	15,000	0	15,000	0	0	1,650	1,650	11,700	0
				국고보조금	9,000	0	9,000	0	0	990	990	7,020	0
				시도비	6,000	0	6,000	0	0	660	660	4,680	0
용소천 정비				계	27,000	0	27,000	0	0	4,650	4,650	17,700	0
				국고보조금	15,450	0	15,450	0	0	2,790	2,790	9,870	0
				시도비	11,550	0	11,550	0	0	1,860	1,860	7,830	0
임기천 정비				계	27,000	0	27,000	0	0	4,650	4,650	17,700	0
				국고보조금	15,450	0	15,450	0	0	2,790	2,790	9,870	0
				시도비	11,550	0	11,550	0	0	1,860	1,860	7,830	0
대연천 생태하천 복원				계	16,000	0	12,400	0	400	4,000	4,000	4,000	3,600
				국고보조금	8,000	0	6,200	0	200	2,000	2,000	2,000	1,800
				시도비	8,000	0	6,200	0	200	2,000	2,000	2,000	1,800

분야·부문·정책·단위·세부사업				재원	총사업비	기투자	연도별투자계획					향후	
							소계	2011	2012	2013	2014		2015
지사천 고향의강 조성				계	4,167	0	4,167	300	0	1,400	1,400	1,067	0
				국고보조금	2,500	0	2,500	180	0	840	840	640	0
				시도비	1,667	0	1,667	120	0	560	560	427	0
강전유수지 환경개선				계	6,000	0	6,000	250	750	1,000	4,000	0	0
				시도비	6,000	0	6,000	250	750	1,000	4,000	0	0
				(채무부담)	4,000	0	4,000	0	0	4,000	0	0	0
동천 종합환경정비				계	5,000	0	5,000	130	1,870	1,000	2,000	0	0
				시도비	5,000	0	5,000	130	1,870	1,000	2,000	0	0
				(채무부담)	3,000	0	3,000	0	1,000	2,000	0	0	0
효율적인 하천 관리					90,201	60,722	29,479	4,568	4,584	5,365	7,121	7,841	0
하천유지관리비 지원				계	13,188	0	13,188	1,848	2,384	2,320	3,226	3,410	0
				시도비	13,188	0	13,188	1,848	2,384	2,320	3,226	3,410	0
배수펌프장 노후 펌프시설 교체				계	9,290	0	9,290	2,720	1,200	1,200	2,085	2,085	0
				시도비	9,290	0	9,290	2,720	1,200	1,200	2,085	2,085	0

분야·부문·정책·단위·세부사업				재원	총사업비	기투자	연도별투자계획					향후		
							소계	2011	2012	2013	2014		2015	
유수지 정비 및 하천 준설				계	67,723	60,722	7,001	0	1,000	1,845	1,810	2,346	0	
				광특보조금	16,099	16,099	0	0	0	0	0	0	0	0
				시도비	51,624	44,623	7,001	0	1,000	1,845	1,810	2,346	0	
				(채무부담)	300	300	0	0	0	0	0	0	0	
낙동강 살리기					10,516	10,516	0	0	0	0	0	0	0	
낙동강 고수부지 정비 사업					10,516	10,516	0	0	0	0	0	0	0	
낙동강 고수부지 정비				계	10,516	10,516	0	0	0	0	0	0	0	
				시도비	10,516	10,516	0	0	0	0	0	0	0	
				(채무부담)	1,116	1,116	0	0	0	0	0	0	0	
친환경적 하천관리					72,818	0	72,818	8,021	7,027	8,500	15,400	33,870	0	
낙동강 생태공원 유지관리					21,572	0	21,572	2,245	3,627	4,900	5,400	5,400	0	
이용시설 유지관리				계	8,916	0	8,916	2,245	1,171	1,500	2,000	2,000	0	
				시도비	8,916	0	8,916	2,245	1,171	1,500	2,000	2,000	0	
녹지시설물 유지관리				계	12,657	0	12,657	0	2,457	3,400	3,400	3,400	0	
				시도비	12,657	0	12,657	0	2,457	3,400	3,400	3,400	0	

분야·부문·정책·단위·세부사업				재원	총사업비	기투자	연도별투자계획					향후	
							소계	2011	2012	2013	2014		2015
낙동강 생태공원 조성					51,246	0	51,246	5,776	3,400	3,600	10,000	28,470	0
생태공원 편의시설 확충				계	29,483	0	29,483	5,101	2,300	1,600	5,000	15,482	0
				국고보조금	20,482	0	20,482	0	0	0	5,000	15,482	0
				시도비	9,001	0	9,001	5,101	2,300	1,600	0	0	0
				(채무부담)	1,600	0	1,600	0	1,600	0	0	0	0
생태경관 조성사업				계	21,763	0	21,763	675	1,100	2,000	5,000	12,988	0
				광특보조금	19,988	0	19,988	0	0	2,000	5,000	12,988	0
				시도비	1,775	0	1,775	675	1,100	0	0	0	0
지역및도시					2,792,243	960,252	1,543,406	320,293	363,842	340,723	294,750	223,798	288,585
동부산관광단지 및 해운대관광리조트 개발					189,730	67,482	65,248	7,000	9,700	8,000	25,548	15,000	57,000
동부산관광단지 인프라 구축					189,730	67,482	65,248	7,000	9,700	8,000	25,548	15,000	57,000
공공기반시설공사 추진				계	189,730	67,482	65,248	7,000	9,700	8,000	25,548	15,000	57,000
				국고보조금	16,630	16,630	0	0	0	0	0	0	0
				광특보조금	35,070	150	28,920	5,000	3,500	5,000	10,420	5,000	6,000
				시도비	126,830	40,702	35,128	2,000	5,000	3,000	15,128	10,000	51,000
				지방채	11,200	10,000	1,200	0	1,200	0	0	0	0
				(채무부담)	3,000	0	3,000	0	3,000	0	0	0	0

분야·부문·정책·단위·세부사업		재원	총사업비	기투자	연 도 별 투 자 계 획					향 후	
					소 계	2011	2012	2013	2014		2015
	도시계획 비전 정립		34,038	9,215	24,823	5,959	4,841	4,941	4,541	4,541	0
	미래지향적인 도시개발		34,038	9,215	24,823	5,959	4,841	4,941	4,541	4,541	0
	도시계획정보체계구축	계	4,988	2,400	2,588	724	841	941	41	41	0
		국 고 보 조 금	1,500	900	600	0	200	400	0	0	0
		시 도 비	3,488	1,500	1,988	724	641	541	41	41	0
	개발제한구역 관리지원 사업 (지원)	계	29,050	6,815	22,235	5,235	4,000	4,000	4,500	4,500	0
		광 특 보 조 금	29,045	6,814	22,231	5,235	3,999	3,999	4,499	4,499	0
		시 도 비	5	1	4	0	1	1	1	1	0
	환경친화적인 도시관리계획 수립 기반 조성		132,494	62,672	69,822	6,406	11,708	11,708	20,000	20,000	0
	도시계획시설 매수청구부지 보상		132,494	62,672	69,822	6,406	11,708	11,708	20,000	20,000	0
	도시계획시설 매수청구부지 보상	계	132,494	62,672	69,822	6,406	11,708	11,708	20,000	20,000	0
		시 도 비	132,494	62,672	69,822	6,406	11,708	11,708	20,000	20,000	0
	토지정보 인프라 확충		5,025	1,173	3,852	606	846	800	800	800	0
	시민중심의 정보제공시스템 구축		5,025	1,173	3,852	606	846	800	800	800	0
	항공사진촬영 및 영상DB구축	계	5,025	1,173	3,852	606	846	800	800	800	0
		시 도 비	5,025	1,173	3,852	606	846	800	800	800	0

분야·부문·정책·단위·세부사업		재원	총사업비	기투자	연도별투자계획					향후	
					소계	2011	2012	2013	2014		2015
건설행정 지원 확대			157,920	2,000	155,920	32,262	28,481	25,592	29,569	40,016	0
지역건설산업 지원체계향상			8,000	2,000	6,000	1,600	4,400	0	0	0	0
건설기능인력 양성기관 건립		계	8,000	2,000	6,000	1,600	4,400	0	0	0	0
		국고보조금	8,000	2,000	6,000	1,600	4,400	0	0	0	0
세외수입 증대(도로·하천)			27,453	0	27,453	5,612	5,341	5,500	5,500	5,500	0
도로·하천 사용료 등 징수 관리		계	27,453	0	27,453	5,612	5,341	5,500	5,500	5,500	0
		시도비	27,453	0	27,453	5,612	5,341	5,500	5,500	5,500	0
가로환경 관리지원			11,441	0	11,441	1,388	1,353	1,700	3,500	3,500	0
지하도상가 관리		계	11,441	0	11,441	1,388	1,353	1,700	3,500	3,500	0
		시도비	11,441	0	11,441	1,388	1,353	1,700	3,500	3,500	0
유료도로 관리			94,982	0	94,982	18,138	15,920	15,420	17,584	27,920	0
민간투자사업 유료도로 재정 지원		계	94,982	0	94,982	18,138	15,920	15,420	17,584	27,920	0
		시도비	94,982	0	94,982	18,138	15,920	15,420	17,584	27,920	0
수용보상업무 운영			10,011	0	10,011	1,005	1,106	2,600	2,600	2,700	0
확정판결 도로용지 보상		계	10,011	0	10,011	1,005	1,106	2,600	2,600	2,700	0
		시도비	10,011	0	10,011	1,005	1,106	2,600	2,600	2,700	0

분야·부문·정책·단위·세부사업			재원	총사업비	기투자	연 도 별 투 자 계 획					향 후	
						소 계	2011	2012	2013	2014		2015
		시 직영 유료도로의 효율적 관리		6,033	0	6,033	4,519	361	372	385	396	0
		유료도로 운영관리	계	6,033	0	6,033	4,519	361	372	385	396	0
			시 도 비	6,033	0	6,033	4,519	361	372	385	396	0
		창조도시 정책		77,174	0	41,174	164	16,010	5,000	10,000	10,000	36,000
		강동권 창조도시 조성		77,174	0	41,174	164	16,010	5,000	10,000	10,000	36,000
		강동권 창조도시 개발	계	77,174	0	41,174	164	16,010	5,000	10,000	10,000	36,000
			시 도 비	77,174	0	41,174	164	16,010	5,000	10,000	10,000	36,000
		산복도로 르네상스 프로젝트 추진		52,553	0	52,553	11,900	13,653	10,000	9,000	8,000	0
		산복도로 르네상스 프로젝트 지원		5,663	0	5,663	106	557	1,000	2,000	2,000	0
		산복도로 르네상스 조성 지원	계	5,663	0	5,663	106	557	1,000	2,000	2,000	0
			시 도 비	5,663	0	5,663	106	557	1,000	2,000	2,000	0
		산복도로 르네상스 프로젝트 실행		46,890	0	46,890	11,794	13,096	9,000	7,000	6,000	0
		산복도로 르네상스 1차년도 사업	계	14,850	0	14,850	11,794	1,056	1,000	1,000	0	0
			시 도 비	14,850	0	14,850	11,794	1,056	1,000	1,000	0	0
		산복도로 르네상스 2차년도 사업	계	32,040	0	32,040	0	12,040	8,000	6,000	6,000	0
			시 도 비	32,040	0	32,040	0	12,040	8,000	6,000	6,000	0

분야·부문·정책·단위·세부사업		재원	총사업비	기투자	연도별투자계획					향후	
					소계	2011	2012	2013	2014		2015
	도시균형발전		31,252	0	31,252	6,390	4,344	9,586	9,646	1,286	0
	도시균형발전 추진		31,252	0	31,252	6,390	4,344	9,586	9,646	1,286	0
	행복마을 만들기	계	31,252	0	31,252	6,390	4,344	9,586	9,646	1,286	0
		기금보조금	4,339	0	4,339	0	4,339	0	0	0	0
		시도비	26,913	0	26,913	6,390	5	9,586	9,646	1,286	0
	방가방가(放家芳家) 프로젝트		400,208	31,842	337,776	20,312	89,390	85,780	73,107	69,187	30,590
	재정비축진사업 기반시설 설치		356,666	31,842	304,234	15,640	78,100	80,200	67,107	63,187	20,590
	총무재정비축진지구 기반시설 설치사업	계	85,623	5,940	59,093	2,267	14,719	18,000	7,107	17,000	20,590
		국고보조금	65,623	5,940	48,293	2,267	10,919	15,000	5,107	15,000	11,390
		시도비	20,000	0	10,800	0	3,800	3,000	2,000	2,000	9,200
		(민자등)	334,283	0	96,071	0	3,189	31,684	15,186	46,012	238,212
	영도제1재정비축진지구 기반 시설 설치사업	계	100,000	14,458	85,542	5,311	20,081	15,000	15,000	30,150	0
		국고보조금	100,000	14,458	85,542	5,311	20,081	15,000	15,000	30,150	0
		(민자등)	456,500	0	0	0	0	0	0	0	456,500
	서·금사재정비축진지구 기반 시설 설치사업	계	100,113	8,404	91,709	5,379	20,000	25,000	35,000	6,330	0
		국고보조금	98,113	6,404	91,709	5,379	20,000	25,000	35,000	6,330	0
		시도비	2,000	2,000	0	0	0	0	0	0	0
		(민자등)	361,481	0	105,563	0	0	22,663	39,100	43,800	255,918

분야·부문·정책·단위·세부사업				재원	총사업비	기투자	연 도 별 투 자 계 획					향 후	
							소 계	2011	2012	2013	2014		2015
시민공원주변재정비촉진지구 기반시설 설치사업				계	70,930	3,040	67,890	2,683	23,300	22,200	10,000	9,707	0
				국 고 보 조 금	70,930	3,040	67,890	2,683	23,300	22,200	10,000	9,707	0
				( 민 자 등 )	158,600	0	158,600	0	28,000	42,000	45,000	43,600	0
창조적 도시재생 공간 조성(지역재 생)					24,882	0	14,882	2,012	7,290	1,580	2,000	2,000	10,000
도시활력증진지역 개발사업				계	6,782	0	6,782	2,012	3,190	1,580	0	0	0
				광 특 보 조 금	6,282	0	6,282	2,012	2,690	1,580	0	0	0
				시 도 비	500	0	500	0	500	0	0	0	0
철로변 쇠퇴주거지 재생사업				계	14,000	0	4,000	0	0	0	2,000	2,000	10,000
				시 도 비	14,000	0	4,000	0	0	0	2,000	2,000	10,000
과정재정비촉진 해제지역 주 거지재생 지원사업				계	4,100	0	4,100	0	4,100	0	0	0	0
				시 도 비	4,100	0	4,100	0	4,100	0	0	0	0
시민생활 편의 공간 조성(공간재생)					18,660	0	18,660	2,660	4,000	4,000	4,000	4,000	0
희망마을 만들기 사업				계	9,330	0	9,330	1,330	2,000	2,000	2,000	2,000	0
				시 도 비	9,330	0	9,330	1,330	2,000	2,000	2,000	2,000	0
희망마을 만들기 명품사업				계	9,330	0	9,330	1,330	2,000	2,000	2,000	2,000	0
				시 도 비	9,330	0	9,330	1,330	2,000	2,000	2,000	2,000	0

분야·부문·정책·단위·세부사업		재원	총사업비	기투자	연도별투자계획					향후	
					소계	2011	2012	2013	2014		2015
	맵시있는 도시디자인		38,847	4,920	33,927	6,902	7,322	9,411	6,637	3,655	0
	특색있는 도시경관 개선		22,309	3,597	18,712	5,869	4,323	6,110	1,205	1,205	0
	경관조명 설치 및 유지관리	계	13,508	222	13,286	4,243	3,723	2,910	1,205	1,205	0
		국고보조금	1,420	0	1,420	1,420	0	0	0	0	0
		시도비	12,088	222	11,866	2,823	3,723	2,910	1,205	1,205	0
	서면특화거리 공공디자인 조성	계	4,801	3,375	1,426	1,426	0	0	0	0	0
		국고보조금	2,075	1,175	900	900	0	0	0	0	0
		시도비	2,726	2,200	526	526	0	0	0	0	0
	부산진 역사문화가도 조성	계	4,000	0	4,000	200	600	3,200	0	0	0
		광특보조금	2,000	0	2,000	100	300	1,600	0	0	0
		시도비	2,000	0	2,000	100	300	1,600	0	0	0
	공공디자인 역량 강화		11,538	1,323	10,215	1,033	1,999	2,301	2,432	2,450	0
	공공디자인 개선	계	11,538	1,323	10,215	1,033	1,999	2,301	2,432	2,450	0
		국고보조금	695	0	695	95	150	150	150	150	0
		시도비	10,843	1,323	9,520	938	1,849	2,151	2,282	2,300	0
		(민자등)	60	60	0	0	0	0	0	0	0

분야·부문·정책·단위·세부사업			재원	총사업비	기투자	연도별투자계획					향후	
						소계	2011	2012	2013	2014		2015
		아름다운 옥외광고 문화정착		5,000	0	5,000	0	1,000	1,000	3,000	0	0
		노후간판 교체	계	5,000	0	5,000	0	1,000	1,000	3,000	0	0
			시 도 비	5,000	0	5,000	0	1,000	1,000	3,000	0	0
		명품 시민공원 조성		698,681	218,258	480,423	172,324	127,501	125,938	54,660	0	0
		하야리아부지 취득		487,500	190,053	297,447	104,800	107,500	85,147	0	0	0
		하야리아부지 매입	계	487,500	190,053	297,447	104,800	107,500	85,147	0	0	0
			국 고 보 조 금	325,100	126,500	198,600	70,000	75,400	53,200	0	0	0
			시 도 비	66,000	353	65,647	1,600	32,100	31,947	0	0	0
			지 방 채	96,400	63,200	33,200	33,200	0	0	0	0	0
		시민과 함께 하는 공원조성		121,600	5,205	116,395	29,344	11,000	30,991	45,060	0	0
		시민공원조성	계	121,600	5,205	116,395	29,344	11,000	30,991	45,060	0	0
			시 도 비	92,600	5,205	87,395	344	11,000	30,991	45,060	0	0
			지 방 채	29,000	0	29,000	29,000	0	0	0	0	0
			(채무부담)	41,000	0	41,000	11,000	10,000	20,000	0	0	0
		주변지역 기반시설 확충		61,401	23,000	38,401	10,000	9,001	9,800	9,600	0	0

분야·부문·정책·단위·세부사업				재원	총사업비	기투자	연도별투자계획					향후	
							소계	2011	2012	2013	2014		2015
주변지역 도로개설				계	61,401	23,000	38,401	10,000	9,001	9,800	9,600	0	0
				국고보조금	18,100	11,500	6,600	5,000	1,600	0	0	0	0
				시도비	35,401	3,600	31,801	5,000	7,401	9,800	9,600	0	0
				지방채	7,900	7,900	0	0	0	0	0	0	0
친환경적인 부지개발					28,180	0	28,180	28,180	0	0	0	0	0
하야리아부지 환경오염정화				계	14,700	0	14,700	14,700	0	0	0	0	0
				국고보조금	14,700	0	14,700	14,700	0	0	0	0	0
하야리아부지 지장물철거				계	13,480	0	13,480	13,480	0	0	0	0	0
				국고보조금	13,480	0	13,480	13,480	0	0	0	0	0
선진 건축환경·문화 조성 및 주거생활안정					26,693	0	26,693	5,148	5,327	5,406	5,406	5,406	0
도시건축환경개선					26,693	0	26,693	5,148	5,327	5,406	5,406	5,406	0
도시건축 관리업무 지원				계	10,393	0	10,393	848	2,327	2,406	2,406	2,406	0
				시도비	10,393	0	10,393	848	2,327	2,406	2,406	2,406	2,406
노후 공공임대주택 시설개선				계	16,300	0	16,300	4,300	3,000	3,000	3,000	3,000	0
				국고보조금	11,410	0	11,410	3,010	2,100	2,100	2,100	2,100	2,100
				시도비	4,890	0	4,890	1,290	900	900	900	900	900

분야·부문·정책·단위·세부사업		재원	총사업비	기투자	연도별투자계획					향후	
					소계	2011	2012	2013	2014		2015
	도시 및 주거환경 정비		288,282	262,283	25,999	6,783	5,598	8,668	2,950	2,000	0
	정비사업 활성화		274,382	262,283	12,099	3,783	2,598	5,718	0	0	0
	도시 저소득주민 주거환경개선사업 지원	계	274,382	262,283	12,099	3,783	2,598	5,718	0	0	0
		광 특 보 조 금	202,886	194,244	8,642	2,702	1,856	4,084	0	0	0
		시 도 비	71,496	68,039	3,457	1,081	742	1,634	0	0	0
	주거환경개선		13,900	0	13,900	3,000	3,000	2,950	2,950	2,000	0
	서민주거환경개선	계	13,900	0	13,900	3,000	3,000	2,950	2,950	2,000	0
		시 도 비	13,900	0	13,900	3,000	3,000	2,950	2,950	2,000	0
	공공기관 이전 및 혁신도시 건설		67,480	58,660	8,820	95	8,725	0	0	0	0
	부산혁신도시 건설		67,480	58,660	8,820	95	8,725	0	0	0	0
	동삼혁신지구 친수호안 조성	계	21,000	21,000	0	0	0	0	0	0	0
		국 고 보 조 금	14,000	14,000	0	0	0	0	0	0	0
		지 방 채	7,000	7,000	0	0	0	0	0	0	0
	동삼혁신지구 건설	계	31,432	31,337	95	95	0	0	0	0	0
		국 고 보 조 금	31,432	31,337	95	95	0	0	0	0	0

분야·부문·정책·단위·세부사업				재원	총사업비	기투자	연도별투자계획					향후	
							소계	2011	2012	2013	2014		2015
동삼삼거리~혁신도시간 연결도로 건설공사				계	15,048	6,323	8,725	0	8,725	0	0	0	
				국고보조금	9,224	6,323	2,901	0	2,901	0	0	0	
				시도비	5,824		5,824	0	5,824	0	0	0	
친환경 녹색도시 조성					575,918	231,747	179,176	32,092	30,398	29,893	42,886	43,907	164,995
녹지 조성 및 관리					406,864	169,625	94,539	15,945	14,452	13,884	25,374	24,884	142,700
녹지정책				계	34,168	3,830	13,738	4,455	863	1,970	3,070	3,380	16,600
				국고보조금	1,180	100	1,080	200	100	280	300	200	0
				시도비	32,988	3,730	12,658	4,255	763	1,690	2,770	3,180	16,600
도시녹화				계	356,110	165,648	74,962	11,343	12,441	10,666	20,756	19,756	115,500
				시도비	356,110	165,648	74,962	11,343	12,441	10,666	20,756	19,756	115,500
녹지특화조성				계	16,586	147	5,839	147	1,148	1,248	1,548	1,748	10,600
				시도비	16,586	147	5,839	147	1,148	1,248	1,548	1,748	10,600
공원·유원지 조성 및 관리					169,054	62,122	84,637	16,147	15,946	16,009	17,512	19,023	22,295
공원·유원지 조성				계	110,874	48,991	61,688	11,644	11,033	12,000	13,000	14,011	195
				시도비	110,874	48,991	61,688	11,644	11,033	12,000	13,000	14,011	195
				(민자등)	39,040	1,000	15,300	0	0	5,300	4,000	6,000	22,740

분야·부문·정책·단위·세부사업				재원	총사업비	기투자	연도별투자계획					향후		
							소계	2011	2012	2013	2014		2015	
공원·유원지 관리				계	58,180	13,131	22,949	4,503	4,913	4,009	4,512	5,012	22,100	
				시도비	58,180	13,131	22,949	4,503	4,913	4,009	4,512	5,012	22,100	
주거단지 개발					15,950	10,000	5,950	5,950	0	0	0	0	0	
해운대신시가지 조성					15,950	10,000	5,950	5,950	0	0	0	0	0	
폭포사교차로 정비				계	15,950	10,000	5,950	5,950	0	0	0	0	0	
				시도비	5,950	0	5,950	5,950	0	0	0	0	0	0
				지방채	10,000	10,000	0	0	0	0	0	0	0	0
산업단지					91,584	34,719	56,865	8,208	16,549	23,626	4,114	4,368	0	
산업단지 조성 인프라 구축					44,794	26,119	18,675	2,526	3,706	3,961	4,114	4,368	0	
산업단지 기반시설 확충					27,345	26,119	1,226	1,226	0	0	0	0	0	
녹산국가산업단지 해안방재사업				계	27,345	26,119	1,226	1,226	0	0	0	0	0	
				시도비	27,345	26,119	1,226	1,226	0	0	0	0	0	0
				(채무부담)	1,400	1,400	0	0	0	0	0	0	0	0
산업단지 운영					7,149	0	7,149	0	1,706	1,761	1,814	1,868	0	
산업단지 홍보관 조성				계	7,149	0	7,149	0	1,706	1,761	1,814	1,868	0	
				시도비	7,149	0	7,149	0	1,706	1,761	1,814	1,868	0	

분야·부문·정책·단위·세부사업				재원	총사업비	기투자	연 도 별 투 자 계 획					향 후	
							소 계	2011	2012	2013	2014		2015
			공업지역 등 재정비		10,300	0	10,300	1,300	2,000	2,200	2,300	2,500	0
			공업지역 등 기업환경개선사업	계	10,300	0	10,300	1,300	2,000	2,200	2,300	2,500	0
				시 도 비	10,300	0	10,300	1,300	2,000	2,200	2,300	2,500	0
			산업단지 용수공급		46,790	8,600	38,190	5,682	12,843	19,665	0	0	0
			산업단지 상수도시설 설치		46,790	8,600	38,190	5,682	12,843	19,665	0	0	0
			미음지구 용수인입 시설공사	계	16,500	8,600	7,900	4,500	1,000	2,400	0	0	0
				광 특 보 조 금	15,500	7,600	7,900	4,500	1,000	2,400	0	0	0
				시 도 비	1,000	1,000	0	0	0	0	0	0	0
			명례, 기장대우산업단지 용수공급	계	22,600	0	22,600	1,182	8,993	12,425	0	0	0
				광 특 보 조 금	22,600	0	22,600	1,182	8,993	12,425	0	0	0
			강서 국제산업물류도시(1단계) 용수공급	계	7,690	0	7,690	0	2,850	4,840	0	0	0
				광 특 보 조 금	7,690	0	7,690	0	2,850	4,840	0	0	0

